

# IVAR

## **Pflege:**

Damit die Oberfläche strapazierfähiger und pflegeleichter wird, sollte man sie lackieren, lasieren oder mit Öl oder Wachs behandeln.

Holz lebt, d.h. es reagiert auf Unterschiede in Temperatur und Luftfeuchtigkeit in einem Zimmer. Um sicherzustellen, dass Holzmöbel stabil und sicher bleiben, sollten hin und wieder die Schrauben nachgezogen werden.

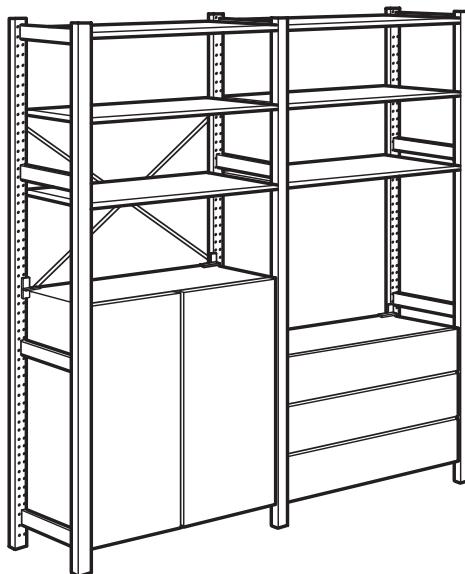
## **Sicherheit:**

Aus Stabilitätsgründen solltest du jede 2. Sektion mit einem Stützkreuz versehen.

Regale, die höher als 75 cm sind, sollten an der Wand befestigt werden. Ein Kippschutz liegt bei. Nur für die Decken-/Wandbeschaffenheit geeignete Schrauben und Beschläge verwenden (nicht beige packt).

## **Umweltinformation:**

Erneuerbares Rohmaterial (Holz). Massivholz, das nicht aus intakten Naturwäldern stammt. Material ist zum Recyceln oder zur Energiegewinnung trennbar.



## **Du brauchst mehr Platz?**

Indem du Teile aus dem IVAR System miteinander kombinierst, nutzt du den vorhandenen Platz am effektivsten. Du kannst nach oben oder zur Seite hin ausbauen und die Kombinationen mit Schränken ergänzen. Verbinde zwei Seitenteile durch einen langen Einlegeboden und du kannst dein Bett unter diese Konstruktion stellen. Füge Bohrungen in die massiven Seitenteile hinzu, um Haken anzubringen. Lasiere oder wachse das gesamte Regal in einer Farbe deiner Wahl. Selbst wenn der Platz begrenzt ist – die Möglichkeiten sind es nicht.

## **Nützlicher Helfer.**

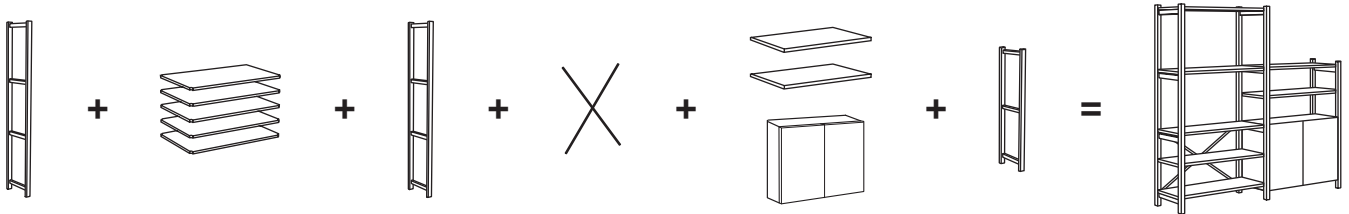
Du hast Kästen und verstreute Dinge in deinem Büro satt? Mit dem IVAR Aufbewahrungssystem verbannst du schnell alle Büromaterialien in den Lagerraum und Aktenordner ins Archiv. Denke zuerst über deinen Bedarf und den verfügbaren Platz nach. Kombiniere dann verschiedene Höhen und Tiefen und vervollständige das Ganze durch Schränke. Du wirst überrascht sein, wie schnell bei dir Ordnung einkehrt. Viel Spaß dabei!

Möglicherweise sind nicht alle hier gezeigten Produkte in jedem Einrichtungshaus verfügbar. Bitte wende dich bei Fragen hierzu an einen Mitarbeiter in deinem IKEA Einrichtungshaus oder schau im Internet unter [www.IKEA.de/warenverfuegbarkeit](http://www.IKEA.de/warenverfuegbarkeit) nach.

IKEA Deutschland GmbH & Co. KG · Am Wandersmann 2-4 · 65719 Hofheim-Wallau



# So wird IVAR montiert




Zuerst solltest du darüber nachdenken, was und wie viel du unterbringen möchtest. Kombiniere die Seitenteile mit Einlegeböden. Für die erste Sektion brauchst du zwei Seitenteile, einen Satz Einlegeböden und ein Stützkreuz.

Anschließend zur Seite ausbauen, entweder in derselben Höhe oder in einer anderen. Für jede zusätzliche Sektion brauchst du nur ein Seitenteil, das an die bereits vorhandene Aufbewahrungslösung mit Einlegeböden, Schränken montiert wird.

Aus Stabilitätsgründen ist jede 2. Sektion mit einem Stützkreuz zu versehen.

## Kombinationen



**Ein toller Anfang!** Ein einfaches Regal, das sich bei Bedarf problemlos erweitern lässt. Gesamtgröße: 89×179 cm

**Diese Kombination:**

30 cm Tiefe (498.243.26) **49.-**


50 cm Tiefe **72.-**

### Kombination 30 cm Tiefe:

Seitenteil 30×179 cm	837.566.09	2 St.
Regalboden 83×30 cm	101.665.75	5 St.
Stützkreuz 100 cm	877.496.00	1 St.

### Kombination 50 cm Tiefe:

Seitenteil 50×179 cm	637.567.09	2 St.
Regalboden 83×50 cm	901.665.76	5 St.
Stützkreuz 100 cm	877.496.00	1 St.



**Wenn Platz knapp ist, muss man jeden Zentimeter nutzen.** Zeige her was du möchtest – verstecke den Rest hinter Türen. Gesamtgröße: 174×179 cm

**Diese Kombination:**

30 cm Tiefe (098.963.77) **182.-**

50 cm Tiefe (998.963.73) **252.-**

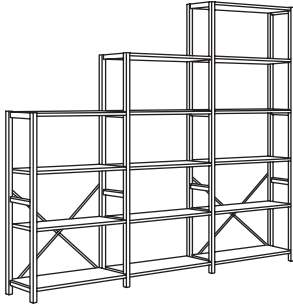
### Kombination 30 cm Tiefe:

Seitenteil 30×179 cm	837.566.09	3 St.
Regalboden 83×30 cm	101.665.75	6 St.
Schrank 80×30×83 cm	400.337.63	2 St.
Stützkreuz 100 cm	877.496.00	1 St.

### Kombination 50 cm Tiefe:

Seitenteil 50×179 cm	637.567.09	3 St.
Regalboden 83×50 cm	901.665.76	6 St.
Schrank 80×50×83 cm	700.337.66	2 St.
Stützkreuz 100 cm	877.496.00	1 St.

# Kombinationen



## IVAR-Raumwunder.

Durch den Aufbau in verschiedenen Höhen nutzt du den Raum unter Treppen und Dachschrägen aus.

Gesamtgröße: 255×124-226 cm

### Diese Kombination:

30 cm Tiefe (998.935.72) **131.-**

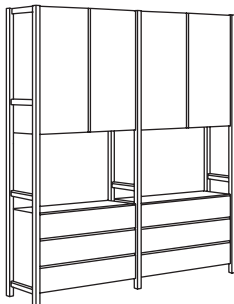
50 cm Tiefe (398.963.90) **194.-**

### Kombination 30 cm Tiefe:

Seitenteil 30×124 cm	737.557.09	1 St.
Seitenteil 30×179 cm	837.566.09	1 St.
Seitenteil 30×226 cm	574.895.09	2 St.
Regalboden 83×30 cm	101.665.75	15 St.
Stützkreuz 100 cm	877.496.00	2 St.

### Kombination 50 cm Tiefe:

Seitenteil 50×124 cm	537.558.09	1 St.
Seitenteil 50×179 cm	637.567.09	1 St.
Seitenteil 50×226 cm	874.894.09	2 St.
Regalboden 83×50 cm	901.665.76	15 St.
Stützkreuz 100 cm	877.496.00	2 St.

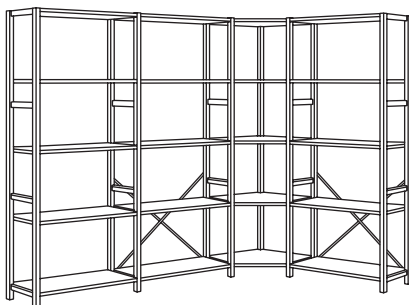


In offener Aufbewahrung kannst du deine Lieblingsstücke zur Schau stellen – den Rest versteckst du hinter geschlossenen Türen oder Schubladen.

Gesamtgröße: 171×50 cm, 179 cm hoch

**Diese Kombination (198.963.91) 356.-**

Seitenteil 50×179 cm	637.567.09	3 St.
Schrank 80×50×83 cm	700.337.66	2 St.
Kommode 80×50×57 cm	901.452.68	2 St.
Stützkreuz 100 cm	877.496.00	1 St.



Mit Eckregalen kannst du auch den Platz in den Ecken nutzen.

### Diese Kombination:

30 cm Tiefe (398.935.27) **206.-**

50 cm Tiefe (598.963.94) **311.-**

### Kombination 229/144×30×179 cm:

Seitenteil 30×179 cm	837.566.09	5 St.
Eckpfosten 179 cm	137.635.09	1 St.
Regalboden 83×30 cm	101.665.75	15 St.
Eckregalböden 56×56×30 cm	937.636.09	5 St.
Stützkreuz 100 cm	877.496.00	2 St.

### Kombination 249/164×50×179 cm:

Seitenteil 50×179 cm	637.567.09	5 St.
Eckpfosten 179 cm	137.635.09	1 St.
Regalboden 83×50 cm	901.665.76	15 St.
Eckregalböden 76×76×50 cm	737.637.09	5 St.
Stützkreuz 100 cm	877.496.00	2 St.

# Alle Teile und Preise



## Seitenteil, Tiefe 30 cm.

Massive unbehandelte Kiefer.

124 cm	737.557.09	<b>6.-</b>
179 cm	837.566.09	<b>9.-</b>
226 cm	574.895.09	<b>12.-</b>

## Seitenteil, Tiefe 50 cm.

Massive unbehandelte Kiefer.

124 cm	537.558.09	<b>10.-</b>
179 cm	637.567.09	<b>13.-</b>
226 cm	874.894.09	<b>17.-</b>



## Eckpfosten. Massive unbehandelte Kiefer.

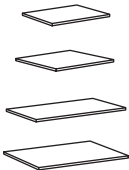
179 cm	137.635.09	<b>9.-</b>
226 cm	374.896.09	<b>11.-</b>



## OBSERVATÖR Stützkreuz.

100 cm für 80 cm breites Element

Verzinkt	877.496.00	<b>1.-</b>
----------	------------	------------



## Regalboden, massive unbehandelte Kiefer.

Zusätzliche Einlegeböden können ganz nach Bedarf ergänzt werden. So entsteht mehr Platz in deinem Bücherregal. Inklusive Regalbodenträger.

Max. Belastung 18 kg.

42×30 cm	601.665.73	<b>4.-</b>
----------	------------	------------

Max. Belastung 30 kg.

42×50 cm	401.665.74	<b>6.-</b>
----------	------------	------------

Max. Belastung 35 kg.

83×30 cm	101.665.75	<b>6.-</b>
----------	------------	------------

Max. Belastung 45 kg.

83×50 cm	901.665.76	<b>9.-</b>
----------	------------	------------



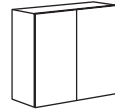
## Eckregalboden, massive unbehandelte Kiefer. Regalbodenträger sind inklusive. Max. belastbar bis 30 kg.

56×56×30 cm	937.636.09	<b>12.-</b>
-------------	------------	-------------



## Eckregalboden, massive unbehandelte Kiefer. Regalbodenträger sind inklusive. Max. belastbar bis 50 kg.

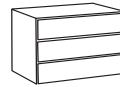
76×76×50 cm	737.637.09	<b>20.-</b>
-------------	------------	-------------



## Schrank mit 2 Einlegeböden, 80×83 cm. Massive unbehandelte Kiefer. Durch die Aussparung an den Tür- und Schubladenkanten lassen sich Schränke und Schubladen leicht öffnen und schließen und du brauchst keine zusätzlichen Griffe und Knöpfe.

Tiefe 30 cm	400.337.63	<b>59.-</b>
-------------	------------	-------------

Tiefe 50 cm	700.337.66	<b>79.-</b>
-------------	------------	-------------



## Kommode mit 3 Schubladen 80×57 cm. Kiefer. Durch die Aussparung an den Schubladenkanten lassen sich Schubladen leicht öffnen und schließen und du brauchst keine zusätzlichen Griffe und Knöpfe.

Tiefe 50 cm	901.452.68	<b>79.-</b>
-------------	------------	-------------



## IVAR Stuhl. 41×50 cm, 95 cm hoch. Massive, unbehandelte Kiefer. Sitzhöhe 45 cm.

	902.639.02	<b>19.99</b>
--	------------	--------------



## OBSERVATÖR Hängerkorb. Lackiertes Metall. 30×31 cm, 18 cm hoch.

silberfarben	801.981.01	<b>2.99</b>
--------------	------------	-------------



## OBSERVATÖR Flaschenbord. Platz für 8 Flaschen, lackiertes Metall. 75×28 cm, 3 cm hoch.

silberfarben	001.981.00	<b>3.-</b>
--------------	------------	------------

# Zubehör



## SAMLA Box 28×19×14 cm/5 l.

Transparent	701.029.72	<b>0.79</b>
-------------	------------	-------------



## SAMLA Box 39×28×14 cm/11 l.

Transparent	401.029.78	<b>1.99</b>
Schwarz	102.063.12	<b>1.99</b>



## SAMLA Box 39×28×28 cm/22 l.

Transparent	801.029.76	<b>2.99</b>
Schwarz	002.063.17	<b>2.99</b>



## SAMLA Deckel, für die 5 l Box.

Transparent	101.103.00	<b>0.50</b>
-------------	------------	-------------

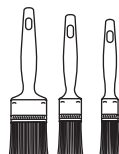
## Für die 11 l und 22 l Box.

Transparent	501.102.99	<b>1.-</b>
Schwarz	502.063.29	<b>1.-</b>



## BEHANDLA Lasur, 375 ml.

Antik	100.574.68	<b>4.99/St.</b>
Schwarz	900.574.69	<b>4.99/St.</b>
Blau	700.574.70	<b>4.99/St.</b>
Farblos	500.574.71	<b>4.99/St.</b>
Grün	300.574.72	<b>4.99/St.</b>
Gelbgrün	102.925.69	<b>4.99/St.</b>
Orange	302.925.68	<b>4.99/St.</b>
Rot	100.574.73	<b>4.99/St.</b>
Weiß	900.574.74	<b>4.99/St.</b>



## FIXA Pinsel-Set, 3 St.

	702.900.82	<b>1.99/St.</b>
--	------------	-----------------

Möglicherweise sind nicht alle hier gezeigten Produkte in jedem Einrichtungshaus verfügbar.

Bitte wende dich bei Fragen hierzu an einen Mitarbeiter in deinem IKEA Einrichtungshaus oder schau im Internet unter [www.IKEA.de/warenverfuegbarkeit](http://www.IKEA.de/warenverfuegbarkeit) nach.