



NETPOSI

Netgíró POS lausn

Efni

YFIRLIT.....	2
Hvað er Netposi?	2
VEFUR.....	3
Innskráning.....	3
Greiðslur.....	5
SPJALDTÖLVUR/FARSÍMAR	7
TENGILIÐ.....	8

YFIRLIT

Hvað er Netposi?

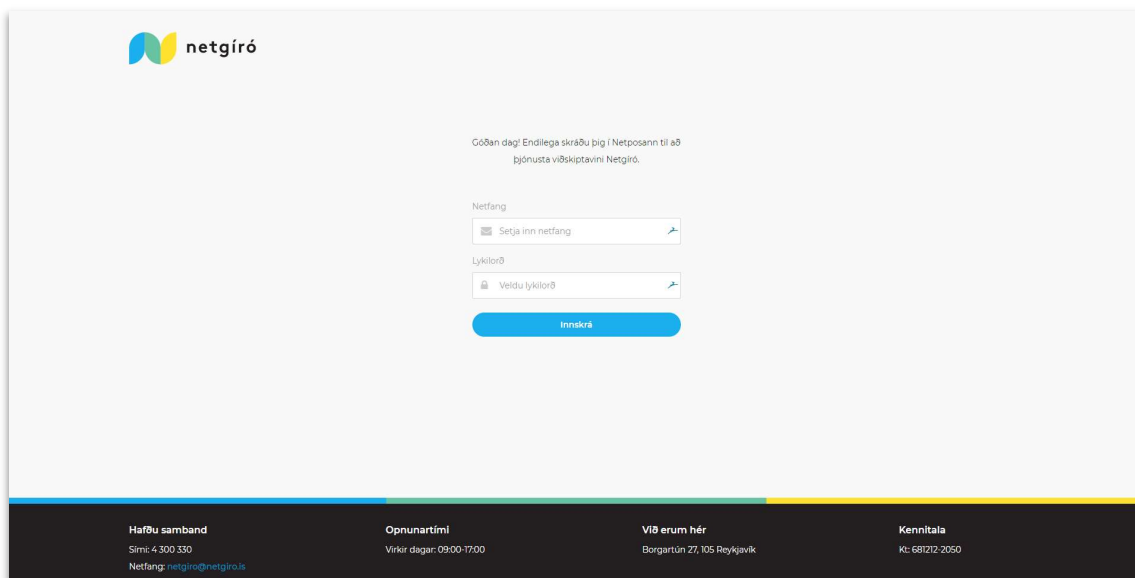
Netposi er einfaldur posi til að taka á móti greiðslum með Netgíró. Eina sem þarf er vafri og Internet tenging. Lausnin hentar þeim verslunum sem ekki eru með kassakerfi sem Netgíró er þegar til fyrir. Allar sölur og yfirlit eru svo aðgengilegar á söluaðilasíðunum.

VEFUR

Áður en notendur geta skráð sig inn í Netposann verður að útbúa þá á söluaðilasíðunum, í flípanum Starfsmenn. Þú skráir þig inn á söluaðilasíðurnar á partner.netgiro.is. Fyrir hvern notanda er útbúið lykilorð og PIN númer.

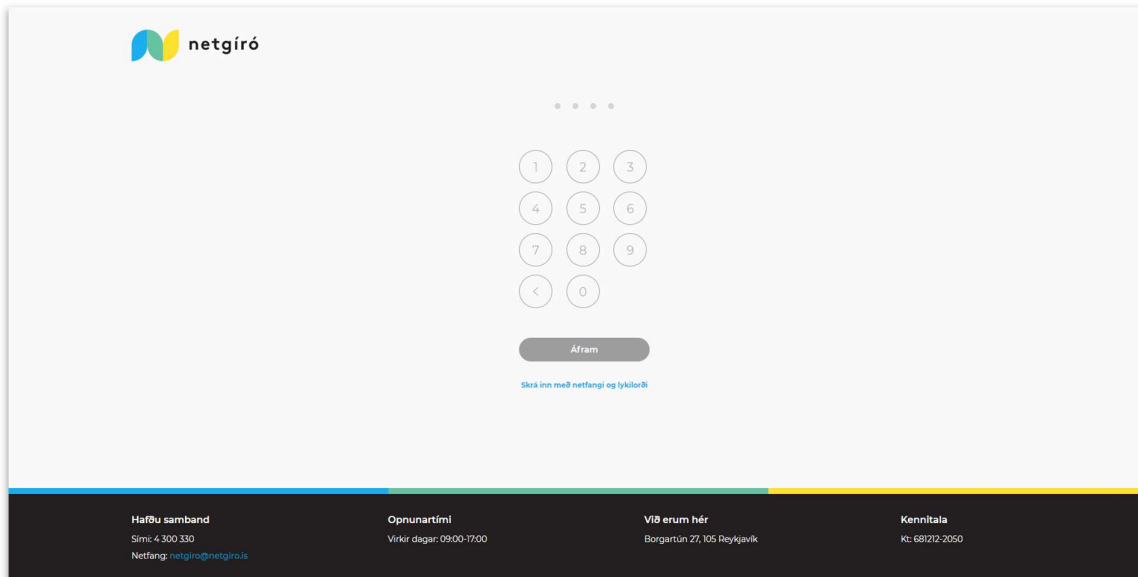
Innskráning

Skjámyndin sem tekur á móti þér þegar þú opnar posann netposi.netgiro.is í fyrsta sinn er innskráningarsíðan:



The screenshot shows the registration page of the Netgíró system. At the top left is the Netgíró logo. The main heading reads: "Góðan dag! Endilega skráðu þig í Netposann til að þjónusta viðskiptavinum Netgíró." Below this are two input fields: "Netfang" with a placeholder "Setja inn netfang" and "Lykilorð" with a placeholder "Veldu lykilorð". Both fields have a small eye icon to toggle visibility. A blue "Innskrá" button is positioned below the fields. The footer is a dark bar with four columns of contact information: "Hafðu samband" (Sími: 4 300 330, Netfang: netgiro@netgiro.is), "Opnunartími" (Virkir dagar: 09:00-17:00), "Við erum hér" (Borgartún 27, 105 Reykjavík), and "Kennitala" (Kt: 680212-2050).

...ef þú hefur skráð þig inn áður þá getur þú notað PIN númer til að vera fljótari að opna posann.



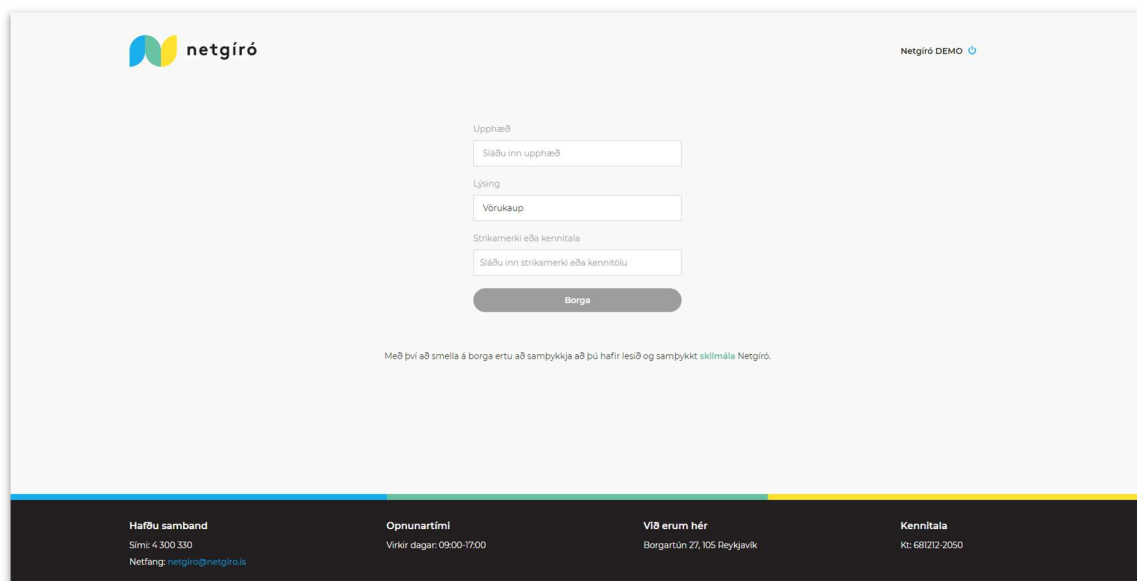
The screenshot shows the netgíró PIN entry interface. At the top left is the netgíró logo. In the center, there are four dots indicating the PIN length. Below the dots is a numeric keypad with buttons for digits 1 through 9, 0, and a back arrow. Below the keypad is a button labeled 'Áfram'. At the bottom of the keypad area, there is a link that says 'Skrá inn með netfangi og lykilorði'. The bottom of the screen features a dark footer with four columns of contact information.

Hafðu samband	Opnunartími	Við erum hér	Kennitala
Sími: 4 300 330	Virkir dagar: 09:00-17:00	Borgartún 27, 105 Reykjavík	Kt: 681212-2050
Netfang: netgиро@netgиро.is			

Greiðslur

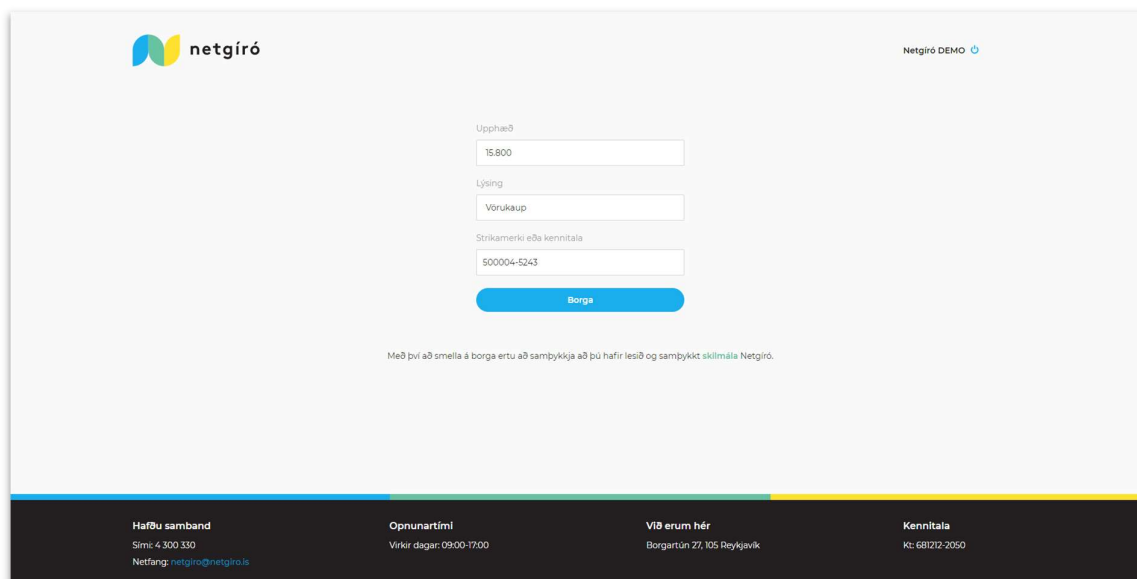
Til að framkvæma greiðslu þarf að fylla út í 3 svæði:

1. Upphæð
2. Vörulýsing – (má sleppa)
3. Strikamerki eða kennitala – Hér þarf að slá inn annaðhvort strikamerki úr farsímaappi Netgíró viðskiptavinarins. Ef hann er ekki með appið á símanum getur hann gefið upp kennitöluna sína í staðinn. Ef kennitala er notuð fær viðskiptavinurinn 4 stafa kóða í SMS sem hann gefur þér upp og þú slærð inn í Netposann til auðkenningar. Ef appið er notað þarf ekki að gera slíkt.



The screenshot shows the Netgíró payment form. At the top left is the Netgíró logo, and at the top right is a link to "Netgíró DEMO". The form has three input fields: "Upphæð" (Amount) with a placeholder "Sláðu inn upphæð", "Lýsing" (Description) with a placeholder "Vörukaup", and "Strikamerki eða kennitala" (Card number or ID number) with a placeholder "Sláðu inn strikamerki eða kennitölu". Below these fields is a grey button labeled "Borga". At the bottom of the form, there is a small text: "Með því að smella á borga ertu að samþykkja að þú hafir lesið og samþykkt skilmála Netgíró." The footer contains four columns of contact information: "Hafðu samband" (Contact), "Opnunartími" (Opening hours), "Við erum hér" (We are here), and "Kennitala" (ID number).

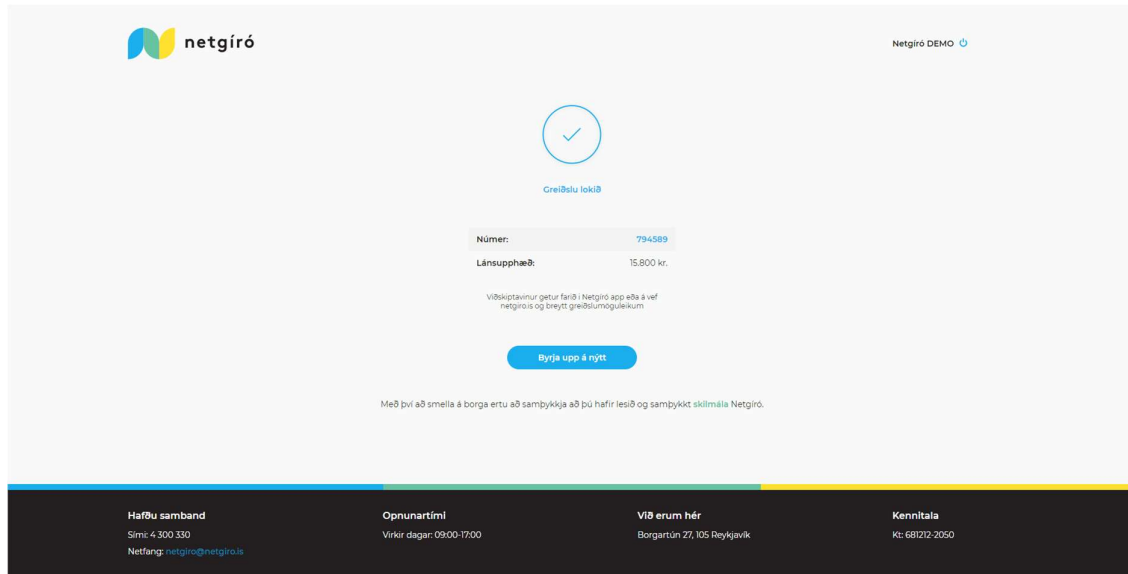
Eftir að búið er að slá inn upplýsingarnar smellir þú á „Borga” hnappinn.



The screenshot shows the Netgíró payment form with the same layout as the previous one, but with the input fields filled in. The "Upphæð" field contains "15.800", the "Lýsing" field contains "Vörukaup", and the "Strikamerki eða kennitala" field contains "500004-5243". The "Borga" button is now blue. The footer remains the same as in the previous screenshot.

Eftir það getur þú framkvæmt sama ferli fyrir næstu afgreiðslu.

Svona einfalt var það! Fyrsta greiðslan afgreidd 😊 Þá sérðu svona skjá:



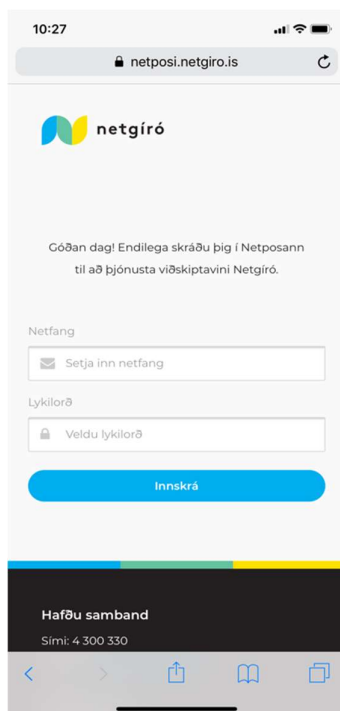
Viðskiptavinurinn sér svo þessa mynd í Netgíró appinu. Ef greiðslan er hærri en 9.990 kr. getur hann dreift henni strax eins og hann kýs.

Ef kúnninn var ekki með Netgíró appið þá fær hann tölvupóst með upplýsingum um greiðsluna



SPJALDTÖLVUR/FARSÍMAR

Netposinn virkar eins á spjaldtölvum og farsímum eins og hann gerir á hefðbundnum tölvum. Það er frábær leið þegar borðpláss er skorum skammti á verslunarborðum.



TENGILIÐ

Ef þú ert með einhverjar athugasemdir eða spurningar getur þú alltaf hringt í okkur í síma 4 300 330 milli Klukkan 09:00-16:00 á virkum dögum eða sent okkur tölvupóst á netgiro@netgiro.is.