

Nome : LUCINEIDE MARQUES DA SILVA
RG : 1780319 DF
DN : 05/04/1981
Médico : SEBASTIAO IRAIDES BARBOSA
Convênio: BSB-UNIMED SEGUROS
Unidade : 516 NORTE

Código da OS : 025-67334-16468
CPF : 697.085.171-00
Atendimento : 09/05/2025 - 12:09:13
Qnt de exames: 33
Página: 1/26

Responsável Técnico: Wilton Ferreira Silva Santos CRM-5858
Endereço da Unidade: Quadra SEPN 516 Bloco E. Lojas 74, 81, 94 100 e 115.
Laboratório registrado no CRM-DF sob o n.º N° 4326

HEMOGRAMA COMPLETO

Método : Análise realizada por Citometria de fluxo fluorescente e impedância "XN10-Sysmex"

Material: SANGUE

Eritrograma		Valores de Referência				
	Resultados		Homens	Mulheres	Crianças	Acima de 70 anos
HEMÁCIAS	4,69 milhões/mm3		4,50 a 6,10	4,00 a 5,40	4,07 a 5,37	3,90 a 5,36
HEMOGLOBINA	13,6 g/dL		13,0 a 16,5	12,0 a 15,8	10,5 a 14,0	11,5 a 15,1
HEMATÓCRITO	38,6 %		36,0 a 54,0	33,0 a 47,8	30,0 a 44,5	33,0 a 46,0
VCM	82,3 fl		80,0 a 98,0	80,0 a 98,0	70,0 a 86,0	80,0 a 98,0
HCM	29,0 pg		26,8 a 32,9	26,2 a 32,6	23,2 a 31,7	27,0 a 31,0
CHCM	35,2 g/dl		30,0 a 36,5	30,0 a 36,5	30,0 a 36,5	30,0 a 36,5
RDW	13,2 %		11,0 a 16,0	11,0 a 16,0	11,0 a 16,0	11,0 a 16,0

Leucograma		Valores de Referência				
	Resultado		Adultos		Crianças (Menores de 8 anos)	
	% /mm3		% /mm3		% /mm3	
LEUCÓCITOS	7.000		100 3.600 a 11.000		100 4.000 a 14.000	
BASTONETES	0 0		0-5 0 a 550		0-6 0 a 450	
SEGMENTADOS	54 3.780		40-70 1.480 a 7.700		30-64 1.200 a 9.600	
EOSINÓFILOS	7 490		0-7 0 a 550		0-5 0 a 550	
BASÓFILOS	1 70		0-2 0 a 220		0-2 0 a 300	
LINFÓCITOS	31 2.170		20-50 740 a 5.500		38-70 1.520 a 10.500	
MONÓCITOS	7 490		3-14 37 a 1.500		3-14 40 a 1.700	

Série Plaquetária		Valores de Referência		
	Resultados		Adultos	Crianças
PLAQUETAS	282 x 10 ³ /mm3		130 a 450 x 10 ³ /mm3	140 a 500 x 10 ³ /mm3
VMP	10,6 fl		6,8 a 12,6	6,8 a 12,6

Coleta: 10/05/2025 - 11:46:00

Liberação: 10/05/2025 - 16:58:16

LIBERADO ELETRONICAMENTE POR DRA. LIDIA FREIRE ABDALLA CRF-DF 1453

ESTE EXAME FOI REALIZADO EM NÚCLEO TÉCNICO ACREDITADO PELO COLÉGIO AMERICANO DE PATOLOGIA (CAP).

CNES do responsável pela fase analítica: 3027694

ASSINATURA DIGITAL

2B30CD83E3C19381DB19654C544632FCAE6016E80901A2408A0F8CF113FCEC29A7F690F4E03E61A7

ATENÇÃO:

Para a interpretação de laudos laboratoriais é necessário correlacionar com informações clínicas conhecidas apenas por seu médico assistente.

COMPROMISSO



CERTIFICAÇÕES E ACREDITAÇÕES

ANÁLISES CLÍNICAS



DIAGNÓSTICO POR IMAGEM



Nome : LUCINEIDE MARQUES DA SILVA
RG : 1780319 DF
DN : 05/04/1981
Médico : SEBASTIAO IRAIDES BARBOSA
Convênio: BSB-UNIMED SEGUROS
Unidade : 516 NORTE

Código da OS : 025-67334-16468
CPF : 697.085.171-00
Atendimento : 09/05/2025 - 12:09:13
Qnt de exames: 33
Página: 2/26

Responsável Técnico: Wilton Ferreira Silva Santos CRM-5858
Endereço da Unidade: Quadra SEPN 516 Bloco E. Lojas 74, 81, 94 100 e 115.
Laboratório registrado no CRM-DF sob o n.º N° 4326

FERRO SÉRICO

Método : Colorimétrico
Material: SANGUE

RESULTADO: 88 µg/dL

Valor de referência:
Adultos: 33 a 193 µg/dL

Atenção para o novo valor de referência a partir de 09/12/2024.

Coleta: 10/05/2025 - 11:46:00

Liberação: 10/05/2025 - 22:56:20

LIBERADO ELETRONICAMENTE POR DRA. LIDIA FREIRE ABDALLA CRF-DF 1453


FERRITINA

Método : Eletroquimioluminescência
Material: SANGUE

RESULTADO: 207 ng/mL

Valor de referência:
Mulheres : 13 a 150 ng/mL Homens : 30 a 400 ng/mL

Atenção para a nova metodologia e novos valores de referência a partir de 29/11/2024.



Coleta: 10/05/2025 - 11:46:00

Liberação: 10/05/2025 - 22:22:20

LIBERADO ELETRONICAMENTE POR DRA. LIDIA FREIRE ABDALLA CRF-DF 1453

ESTE EXAME FOI REALIZADO EM NÚCLEO TÉCNICO ACREDITADO PELO COLÉGIO AMERICANO DE PATOLOGIA (CAP).
CNES do responsável pela fase analítica: 3027694

ASSINATURA DIGITAL

2B30CD83E3C19381DB19654C544632FCAE6016E80901A2408A0F8CF113FCEC29A7F690F4E03E61A7

ATENÇÃO:

Para a interpretação de laudos laboratoriais é necessário correlacionar com informações clínicas conhecidas apenas por seu médico assistente.

COMPROMISSO



CERTIFICAÇÕES E ACREDITAÇÕES

ANÁLISES CLÍNICAS



DIAGNÓSTICO POR IMAGEM



Nome : LUCINEIDE MARQUES DA SILVA
RG : 1780319 DF
DN : 05/04/1981
Médico : SEBASTIAO IRAIDES BARBOSA
Convênio: BSB-UNIMED SEGUROS
Unidade : 516 NORTE

Código da OS : 025-67334-16468
CPF : 697.085.171-00
Atendimento : 09/05/2025 - 12:09:13
Qnt de exames: 33
Página: 3/26

Responsável Técnico: Wilton Ferreira Silva Santos CRM-5858
Endereço da Unidade: Quadra SEPN 516 Bloco E. Lojas 74, 81, 94 100 e 115.
Laboratório registrado no CRM-DF sob o n.º N° 4326

COAGULOGRAMA COMPLETO

Método: Coagulométrico

Material: SANGUE

PLAQUETAS 282 x 10³/mm³

Valor de referência:

Adultos Crianças
130 a 450 x 10³/mm³ 140 a 500 x 10³/mm³

TEMPO DE ATIVIDADE DE PROTROMBINA

PROTROMBINA (PADRÃO) : 11,5 segundos

PROTROMBINA (PACIENTE) . . : 11,20 segundos

ATIVIDADE DE PROTROMBINA: 107,0 %

Valores de referência: 81 a 131 %

PROTROMBINA (RELAÇÃO PACIENTE/PADRÃO) : 0,97

Valores de referência: 0,85 a 1,20

RELAÇÃO PADRÃO INTERNACIONAL (INR) . . . : 0,97

Valor de referência: 0,85 a 1,20

SENSIBILIDADE INTERNACIONAL (ISI) : 1,02

TEMPO DE TROMBOPLASTINA PARCIAL ATIVADA

PLASMA CONTROLE : 31,7 segundos

PLASMA PACIENTE : 26,9 segundos

RELAÇÃO PACIENTE/CONTROLE: 0,85

Valores de referência:

0,82 a 1,18

* Atenção aos novos valores de referência do INR a partir de 03/11/2020.

Coleta: 10/05/2025 - 11:46:00

Liberação: 10/05/2025 - 18:34:47

LIBERADO ELETRONICAMENTE POR DRA. LIDIA FREIRE ABDALLA CRF-DF 1453

ESTE EXAME FOI REALIZADO EM NÚCLEO TÉCNICO ACREDITADO PELO COLÉGIO AMERICANO DE PATOLOGIA (CAP).

CNES do responsável pela fase analítica: 3027694

ASSINATURA DIGITAL

2B30CD83E3C19381DB19654C544632FCAE6016E80901A2408A0F8CF113FCEC29A7F690F4E03E61A7

ATENÇÃO:

Para a interpretação de laudos laboratoriais é necessário correlacionar com informações clínicas conhecidas apenas por seu médico assistente.

COMPROMISSO



CERTIFICAÇÕES E ACREDITAÇÕES

ANÁLISES CLÍNICAS



DIAGNÓSTICO POR IMAGEM





Distrito Federal
(61) 3329.8000

in t f i sabin.com.br

Nome : LUCINEIDE MARQUES DA SILVA
RG : 1780319 DF
DN : 05/04/1981
Médico : SEBASTIAO IRAIDES BARBOSA
Convênio: BSB-UNIMED SEGUROS
Unidade : 516 NORTE

Código da OS : 025-67334-16468
CPF : 697.085.171-00
Atendimento : 09/05/2025 - 12:09:13
Qnt de exames: 33
Página: 4/26

Responsável Técnico: Wilton Ferreira Silva Santos CRM-5858
Endereço da Unidade: Quadra SEPN 516 Bloco E. Lojas 74, 81, 94 100 e 115.
Laboratório registrado no CRM-DF sob o n.º N° 4326

INSULINA BASAL

Método : Eletroquimioluminescência
Material: SANGUE

RESULTADO: 26,8 μ UI/mL

Valor de referência:
2,6 a 24,9 μ UI/mL

HOMA IR 11,8

Valor de referência:
Ate 2,7

HOMA BETA 83,5

Atenção para a nova metodologia e novo valor de referência a partir de 10/12/2024.

Coleta: 10/05/2025 - 11:46:00

Liberação: 10/05/2025 - 23:24:52

LIBERADO ELETRONICAMENTE POR DRA. LIDIA FREIRE ABDALLA CRF-DF 1453

ESTE EXAME FOI REALIZADO EM NÚCLEO TÉCNICO ACREDITADO PELO COLÉGIO AMERICANO DE PATOLOGIA (CAP).
CNES do responsável pela fase analítica: 3027694

ASSINATURA DIGITAL

2B30CD83E3C19381DB19654C544632FCAE6016E80901A2408A0F8CF113FCEC29A7F690F4E03E61A7

ATENÇÃO:

Para a interpretação de laudos laboratoriais é necessário correlacionar com informações clínicas conhecidas apenas por seu médico assistente.

COMPROMISSO



CERTIFICAÇÕES E ACREDITAÇÕES

ANÁLISES CLÍNICAS



DIAGNÓSTICO POR IMAGEM



Nome : LUCINEIDE MARQUES DA SILVA
RG : 1780319 DF
DN : 05/04/1981
Médico : SEBASTIAO IRAIDES BARBOSA
Convênio: BSB-UNIMED SEGUROS
Unidade : 516 NORTE

Código da OS : 025-67334-16468
CPF : 697.085.171-00
Atendimento : 09/05/2025 - 12:09:13
Qnt de exames: 33
Página: 5/26

Responsável Técnico: Wilton Ferreira Silva Santos CRM-5858
Endereço da Unidade: Quadra SEPN 516 Bloco E. Lojas 74, 81, 94 100 e 115.
Laboratório registrado no CRM-DF sob o n.º N° 4326


LIPIDOGRAMA

Material: SANGUE

Horas de Jejum: 10h

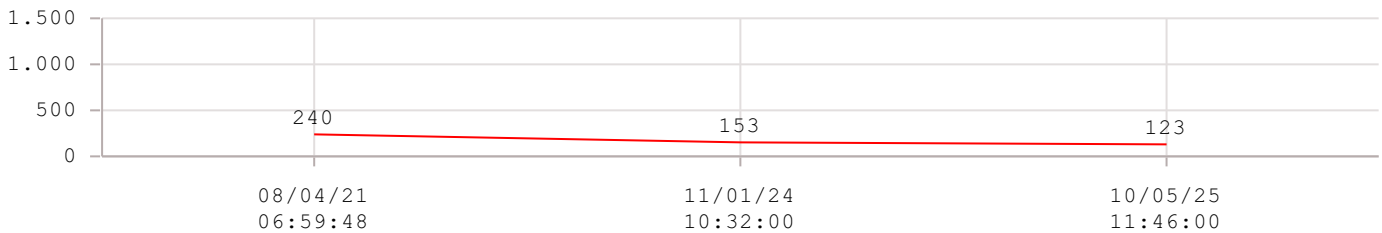
COLESTEROL TOTAL: 235 mg/dL

Método: Enzimático Colorimétrico



TRIGLICERÍDEOS: 123 mg/dL

Método: Enzimático Colorimétrico



COLESTEROL HDL: 53 mg/dL

Método: Enzimático Colorimétrico

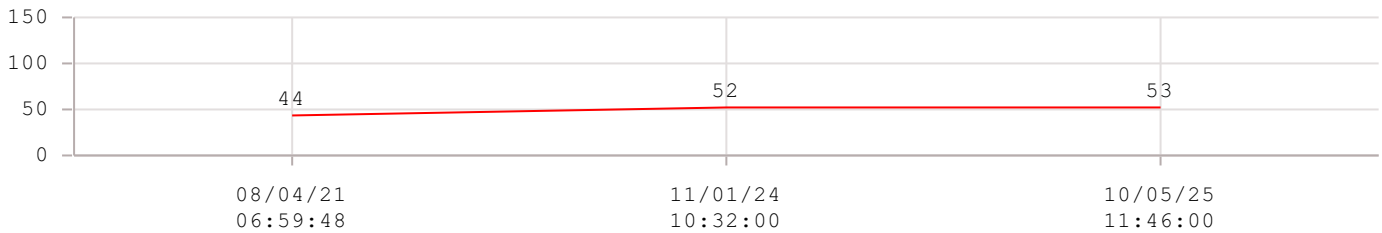


Tabela I. Valores referenciais e de alvo terapêutico (conforme avaliação de risco cardiovascular estimado pelo médico solicitante do perfil lipídico para adultos > 20 anos.

Lípides	Com Jejum (mg/dL)	Sem Jejum (mg/dL)	Categoria referencial
Colesterol total*	< 190	< 190	Desejável
HDL-C	> 40	> 40	Desejável
Triglicerídes**	< 150	< 175	Desejável

ESTE EXAME FOI REALIZADO EM NÚCLEO TÉCNICO ACREDITADO PELO COLÉGIO AMERICANO DE PATOLOGIA (CAP).
CNES do responsável pela fase analítica: 3027694

ASSINATURA DIGITAL

2B30CD83E3C19381DB19654C544632FCAE6016E80901A2408A0F8CF113FCEC29A7F690F4E03E61A7

ATENÇÃO:

Para a interpretação de laudos laboratoriais é necessário correlacionar com informações clínicas conhecidas apenas por seu médico assistente.

COMPROMISSO



CERTIFICAÇÕES E ACREDITAÇÕES

ANÁLISES CLÍNICAS



DIAGNÓSTICO POR IMAGEM



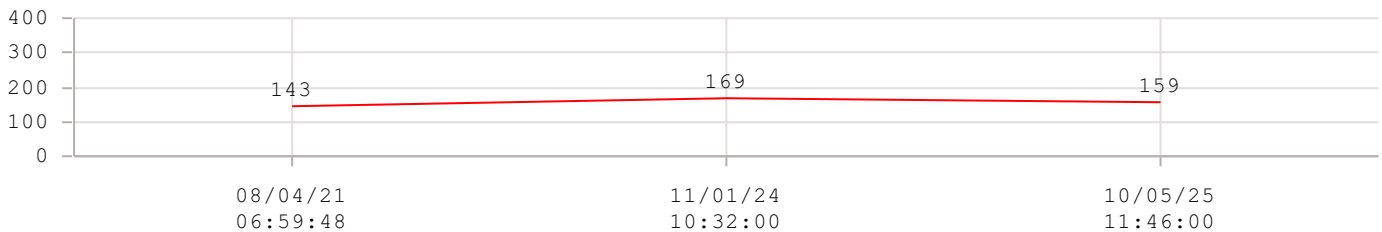
Nome : LUCINEIDE MARQUES DA SILVA
RG : 1780319 DF
DN : 05/04/1981
Médico : SEBASTIAO IRAIDES BARBOSA
Convênio: BSB-UNIMED SEGUROS
Unidade : 516 NORTE

Código da OS : 025-67334-16468
CPF : 697.085.171-00
Atendimento : 09/05/2025 - 12:09:13
Qnt de exames: 33
Página: 6/26

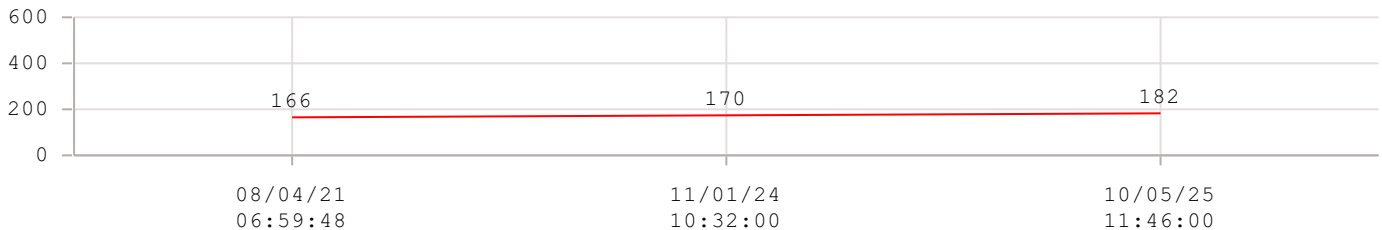
Responsável Técnico: Wilton Ferreira Silva Santos CRM-5858
Endereço da Unidade: Quadra SEPN 516 Bloco E. Lojas 74, 81, 94 100 e 115.
Laboratório registrado no CRM-DF sob o n.º N° 4326

COLESTEROL LDL: 159 mg/dL

Método: Enzimático Colorimétrico

**COLESTEROL NÃO HDL:** 182 mg/dL

Método: Calculado



Categoria de Risco (Estimado pelo médico solicitante)	Alvo terapêutico (mg/dL) com ou sem jejum	
	LDL-C	Não HDL-C
Baixo	<130	<160
Intermediário	<100	<130
Alto	<70	<100
Muito Alto	<50	<80

Tabela II. Valores referenciais do perfil lipídico para crianças e adolescentes (mg/dL)

Lípides	Com Jejum (mg/dL)	Sem Jejum (mg/dL)
Colesterol total*	<170	<170
HDL-C	>45	>45
Triglicérides (0-9 anos)**	<75	<85
Triglicérides (10-19 anos)**	<90	<100
LDL-C	<110	<110

** Quando os níveis de triglicérides estiverem acima de 440 mg/dL (sem Jejum), fica a critério médico repetir o teste com Jejum de 12h.

Fonte: Consenso Brasileiro para Normatização da Determinação Laboratorial do Perfil Lipídico. (ABRAMED, SBAC, SBC, SBD, SBEM, SBPC/ML).

Coleta: 10/05/2025 - 11:46:00

Liberação: 10/05/2025 - 23:24:49

LIBERADO ELETRONICAMENTE POR DRA. LIDIA FREIRE ABDALLA CRF-DF 1453

ESTE EXAME FOI REALIZADO EM NÚCLEO TÉCNICO ACREDITADO PELO COLÉGIO AMERICANO DE PATOLOGIA (CAP).
CNES do responsável pela fase analítica: 3027694

ASSINATURA DIGITAL

2B30CD83E3C19381DB19654C544632FCAE6016E80901A2408A0F8CF113FCEC29A7F690F4E03E61A7

ATENÇÃO:

Para a interpretação de laudos laboratoriais é necessário correlacionar com informações clínicas conhecidas apenas por seu médico assistente.

COMPROMISSO**CERTIFICAÇÕES E ACREDITAÇÕES**

ANÁLISES CLÍNICAS



DIAGNÓSTICO POR IMAGEM



Nome : LUCINEIDE MARQUES DA SILVA
RG : 1780319 DF
DN : 05/04/1981
Médico : SEBASTIAO IRAIDES BARBOSA
Convênio: BSB-UNIMED SEGUROS
Unidade : 516 NORTE

Código da OS : 025-67334-16468
CPF : 697.085.171-00
Atendimento : 09/05/2025 - 12:09:13
Qnt de exames: 33
Página: 7/26

Responsável Técnico: Wilton Ferreira Silva Santos CRM-5858
Endereço da Unidade: Quadra SEPN 516 Bloco E. Lojas 74, 81, 94 100 e 115.
Laboratório registrado no CRM-DF sob o n.º N° 4326

PROTEÍNA C REATIVA ULTRASSENSÍVEL

Método : Imunoturbidimetria

Material: SANGUE

RESULTADO: 10,92 mg/L (1,092 mg/dL) *

Valor de referência:

Adultos: < 5 mg/L (< 0,5 mg/dL) para avaliação de infecções e situações inflamatórias.

Recém-nascidos: 0 a 3 semanas: 0,1 a 4,1 mg/L (0,01 a 0,41 mg/dL)

Crianças: 2 meses a < 15 anos: 0,1 a 2,8 mg/L (0,01 a 0,28 mg/dL)

Nota:

Segundo a Atualização da Diretriz Brasileira de Dislipidemia e Prevenção da Aterosclerose da Sociedade Brasileira de Cardiologia-2017, quando excluídas causas inflamatórias, infecciosas ou imunes de elevação de Proteína C Reativa Ultrassensível, considerar para risco cardiovascular:

Baixo Risco: < 1 mg/L (0,1 mg/dL) Médio Risco : 1 a 2 mg/L (0,1 a 0,2 mg/dL)

Alto Risco : > 2 mg/L (> 0,2 mg/dL) Muito Alto Risco: >= a 10 mg/L (>= 1,0 mg/dL)

*Ressaltamos que o resultado está reportado em mg/L, e convertido para mg/dL, visando facilitar a correlação com resultados anteriores.

Atenção para os novos valores de referência a partir de 12/12/2024.



Coleta: 10/05/2025 - 11:46:00

Liberação: 10/05/2025 - 23:24:51

LIBERADO ELETRONICAMENTE POR DRA. LIDIA FREIRE ABDALLA CRF-DF 1453

ESTE EXAME FOI REALIZADO EM NÚCLEO TÉCNICO ACREDITADO PELO COLÉGIO AMERICANO DE PATOLOGIA (CAP).

CNES do responsável pela fase analítica: 3027694

ASSINATURA DIGITAL

2B30CD83E3C19381DB19654C544632FCAE6016E80901A2408A0F8CF113FCEC29A7F690F4E03E61A7

ATENÇÃO:

Para a interpretação de laudos laboratoriais é necessário correlacionar com informações clínicas conhecidas apenas por seu médico assistente.

COMPROMISSO



CERTIFICAÇÕES E ACREDITAÇÕES

ANÁLISES CLÍNICAS



DIAGNÓSTICO POR IMAGEM





Distrito Federal
(61) 3329.8000

sabin.com.br

Nome : LUCINEIDE MARQUES DA SILVA
RG : 1780319 DF
DN : 05/04/1981
Médico : SEBASTIAO IRAIDES BARBOSA
Convênio: BSB-UNIMED SEGUROS
Unidade : 516 NORTE

Código da OS : 025-67334-16468
CPF : 697.085.171-00
Atendimento : 09/05/2025 - 12:09:13
Qnt de exames: 33
Página: 8/26

Responsável Técnico: Wilton Ferreira Silva Santos CRM-5858
Endereço da Unidade: Quadra SEPN 516 Bloco E. Lojas 74, 81, 94 100 e 115.
Laboratório registrado no CRM-DF sob o n.º N° 4326

UREIA


Método : Cinético

Material: SANGUE

RESULTADO: 23 mg/dL

Valor de referência:

16,6 a 48,5 mg/dL



Atenção para a nova metodologia e novo valor de referência a partir de 06/12/2024.

Coleta: 10/05/2025 - 11:46:00

Liberação: 10/05/2025 - 22:56:17

LIBERADO ELETRONICAMENTE POR DRA. LIDIA FREIRE ABDALLA CRF-DF 1453

ESTE EXAME FOI REALIZADO EM NÚCLEO TÉCNICO ACREDITADO PELO COLÉGIO AMERICANO DE PATOLOGIA (CAP).
CNES do responsável pela fase analítica: 3027694

ASSINATURA DIGITAL

2B30CD83E3C19381DB19654C544632FCAE6016E80901A2408A0F8CF113FCEC29A7F690F4E03E61A7

ATENÇÃO:

Para a interpretação de laudos laboratoriais é necessário correlacionar com informações clínicas conhecidas apenas por seu médico assistente.

COMPROMISSO



CERTIFICAÇÕES E ACREDITAÇÕES

ANÁLISES CLÍNICAS



DIAGNÓSTICO POR IMAGEM



Nome : LUCINEIDE MARQUES DA SILVA
RG : 1780319 DF
DN : 05/04/1981
Médico : SEBASTIAO IRAIDES BARBOSA
Convênio: BSB-UNIMED SEGUROS
Unidade : 516 NORTE

Código da OS : 025-67334-16468
CPF : 697.085.171-00
Atendimento : 09/05/2025 - 12:09:13
Qnt de exames: 33
Página: 9/26

Responsável Técnico: Wilton Ferreira Silva Santos CRM-5858
Endereço da Unidade: Quadra SEPN 516 Bloco E. Lojas 74, 81, 94 100 e 115.
Laboratório registrado no CRM-DF sob o n.º N° 4326


CREATININA

Método : Colorimétrico cinético - Jaffé
Material: SANGUE

RESULTADO: 0,65 mg/dL

Valor de Referência:

Adultos (mulheres)...	0,50 a 0,90 mg/dL	Recem nascido prematuro....	0,29 a 1,04 mg/dL
Adultos (homens).....	0,70 a 1,20 mg/dL	Recem nascido a termo.....	0,24 a 0,85 mg/dL
		2 a 12 meses.....	0,17 a 0,42 mg/dL
		1 a < 3 anos.....	0,24 a 0,41 mg/dL
		3 a < 5 anos.....	0,31 a 0,47 mg/dL
		5 a < 7 anos.....	0,32 a 0,59 mg/dL
		7 a < 9 anos.....	0,40 a 0,60 mg/dL
		9 a < 11 anos.....	0,39 a 0,73 mg/dL
		11 a < 13 anos.....	0,53 a 0,79 mg/dL
		13 a < 15 anos.....	0,57 a 0,87 mg/dL



ESTIMATIVA DA TAXA DE FILTRAÇÃO GLOMERULAR

RESULTADO: > 90 mL/min/1.73m2

Valor de Referência:

Normal.....	maior que 90 mL/min/1,73m2
Redução Discreta.....	89 a 60 mL/min/1,73m2
Redução Discreta - Moderada:	59 a 45 mL/min/1,73m2
Redução Moderada - Severa..:	44 a 30 mL/min/1,73m2
Redução Severa.....	29 a 15 mL/min/1,73m2
Falência Renal.....	menor que 15 mL/min/1,73m2

*A eTFG NÃO SERÁ CALCULADA PARA PACIENTES MENORES QUE 18 ANOS.

Nota 1: O reporte da eTGF (estimativa da Taxa de Filtração Glomerular) é recomendado pelo Ministério da Saúde, Sociedade Brasileira de Patologia Clínica e Medicina Laboratorial e pela Sociedade Brasileira de Nefrologia. A eTFG é obtida pela fórmula CKD-EPI 2021 (Chronic Kidney Disease Epidemiology Collaboration). Resultados de eTGF acima de 90mL/min/1,73m2 são liberados como maior ou igual a 90mL/min/1,73m2.

Nota 2: O resultado da eTFG não é aplicado a pacientes com extremo de tamanho corporal, desnutrição grave, doença do aparelho músculo esquelético, extremos de massa muscular (amputados; malnutridos; paraplegia; fisiculturistas), indivíduos com dieta vegetariana ou em dieta com suplementos de creatina, pacientes hospitalizados, insuficiência renal aguda e gravidez.

Atenção para a nova metodologia e novos valores de referência a partir de 12/12/2024.

Coleta: 10/05/2025 - 11:46:00

Liberação: 10/05/2025 - 22:56:18

LIBERADO ELETRONICAMENTE POR DRA. LIDIA FREIRE ABDALLA CRF-DF 1453

ESTE EXAME FOI REALIZADO EM NÚCLEO TÉCNICO ACREDITADO PELO COLÉGIO AMERICANO DE PATOLOGIA (CAP).

CNES do responsável pela fase analítica: 3027694

ASSINATURA DIGITAL

2B30CD83E3C19381DB19654C544632FCAE6016E80901A2408A0F8CF113FCEC29A7F690F4E03E61A7

ATENÇÃO:

Para a interpretação de laudos laboratoriais é necessário correlacionar com informações clínicas conhecidas apenas por seu médico assistente.

COMPROMISSO



CERTIFICAÇÕES E ACREDITAÇÕES

ANÁLISES CLÍNICAS



DIAGNÓSTICO POR IMAGEM





Distrito Federal
(61) 3329.8000

sabin.com.br

Nome : LUCINEIDE MARQUES DA SILVA
RG : 1780319 DF
DN : 05/04/1981
Médico : SEBASTIAO IRAIDES BARBOSA
Convênio: BSB-UNIMED SEGUROS
Unidade : 516 NORTE

Código da OS : 025-67334-16468
CPF : 697.085.171-00
Atendimento : 09/05/2025 - 12:09:13
Qnt de exames: 33
Página: 10/26

Responsável Técnico: Wilton Ferreira Silva Santos CRM-5858
Endereço da Unidade: Quadra SEPN 516 Bloco E. Lojas 74, 81, 94 100 e 115.
Laboratório registrado no CRM-DF sob o n.º N° 4326

ÁCIDO ÚRICO

Método : Enzimático Colorimétrico

Material: SANGUE

RESULTADO: 4,8 mg/dL

Valor de referência:

Criança: 2,0 a 5,0 mg/dL Mulher: 2,4 a 5,7 mg/dL Homem: 3,4 a 7,0 mg/dL



Atenção para a nova metodologia e novo valor de referência a partir de 04/12/2024.

Coleta: 10/05/2025 - 11:46:00

Liberação: 10/05/2025 - 22:58:25

LIBERADO ELETRONICAMENTE POR DRA. LIDIA FREIRE ABDALLA CRF-DF 1453

ESTE EXAME FOI REALIZADO EM NÚCLEO TÉCNICO ACREDITADO PELO COLÉGIO AMERICANO DE PATOLOGIA (CAP).
CNES do responsável pela fase analítica: 3027694

ASSINATURA DIGITAL

2B30CD83E3C19381DB19654C544632FCAE6016E80901A2408A0F8CF113FCEC29A7F690F4E03E61A7

ATENÇÃO:

Para a interpretação de laudos laboratoriais é necessário correlacionar com informações clínicas conhecidas apenas por seu médico assistente.

COMPROMISSO



CERTIFICAÇÕES E ACREDITAÇÕES

ANÁLISES CLÍNICAS



DIAGNÓSTICO POR IMAGEM



Nome : LUCINEIDE MARQUES DA SILVA
RG : 1780319 DF
DN : 05/04/1981
Médico : SEBASTIAO IRAIDES BARBOSA
Convênio: BSB-UNIMED SEGUROS
Unidade : 516 NORTE

Código da OS : 025-67334-16468
CPF : 697.085.171-00
Atendimento : 09/05/2025 - 12:09:13
Qnt de exames: 33
Página: 11/26

Responsável Técnico: Wilton Ferreira Silva Santos CRM-5858
Endereço da Unidade: Quadra SEPN 516 Bloco E. Lojas 74, 81, 94 100 e 115.
Laboratório registrado no CRM-DF sob o n.º N° 4326

TRANSAMINASE OXALACÉTICA TGO (AST)

Método : Cinético UV-IFCC


Material: SANGUE

RESULTADO: 44 U/L

Valor de referência:

Mulheres: até 32 U/L

Homens: até 40 U/L



Atenção para a nova metodologia e novos valores de referência a partir de 05/12/2024.

Coleta: 10/05/2025 - 11:46:00

Liberação: 10/05/2025 - 22:56:18

LIBERADO ELETRONICAMENTE POR DRA. LIDIA FREIRE ABDALLA CRF-DF 1453

ESTE EXAME FOI REALIZADO EM NÚCLEO TÉCNICO ACREDITADO PELO COLÉGIO AMERICANO DE PATOLOGIA (CAP).
CNES do responsável pela fase analítica: 3027694

ASSINATURA DIGITAL

2B30CD83E3C19381DB19654C544632FCAE6016E80901A2408A0F8CF113FCEC29A7F690F4E03E61A7

ATENÇÃO:

Para a interpretação de laudos laboratoriais é necessário correlacionar com informações clínicas conhecidas apenas por seu médico assistente.

COMPROMISSO



CERTIFICAÇÕES E ACREDITAÇÕES

ANÁLISES CLÍNICAS



DIAGNÓSTICO POR IMAGEM



Nome : LUCINEIDE MARQUES DA SILVA
RG : 1780319 DF
DN : 05/04/1981
Médico : SEBASTIAO IRAIDES BARBOSA
Convênio: BSB-UNIMED SEGUROS
Unidade : 516 NORTE

Código da OS : 025-67334-16468
CPF : 697.085.171-00
Atendimento : 09/05/2025 - 12:09:13
Qnt de exames: 33
Página: 12/26

Responsável Técnico: Wilton Ferreira Silva Santos CRM-5858
Endereço da Unidade: Quadra SEPN 516 Bloco E. Lojas 74, 81, 94 100 e 115.
Laboratório registrado no CRM-DF sob o n.º N° 4326

TRANSAMINASE PIRÚVICA TGP (ALT)

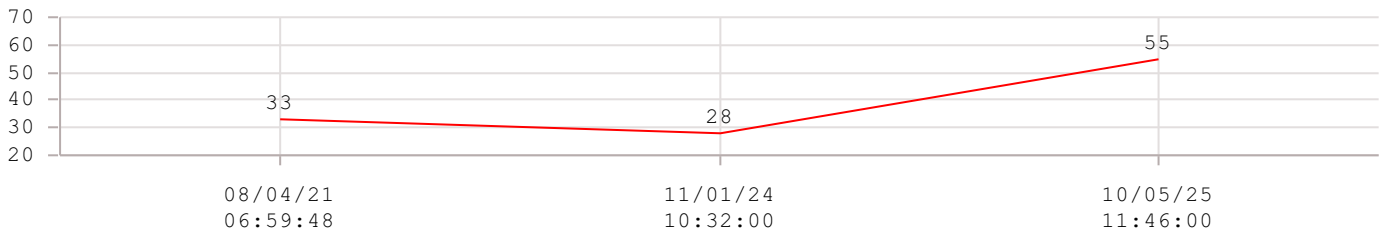
Método : Cinético UV-IFCC

Material: SANGUE

RESULTADO: 55 U/L

Valor de referência:

Mulheres: até 33 U/L Homens: até 41 U/L



Atenção para a nova metodologia e novos valores de referência a partir de 05/12/2024.

Coleta: 10/05/2025 - 11:46:00

Liberação: 10/05/2025 - 22:56:19

LIBERADO ELETRONICAMENTE POR DRA. LIDIA FREIRE ABDALLA CRF-DF 1453

ESTE EXAME FOI REALIZADO EM NÚCLEO TÉCNICO ACREDITADO PELO COLÉGIO AMERICANO DE PATOLOGIA (CAP).
CNES do responsável pela fase analítica: 3027694

ASSINATURA DIGITAL

2B30CD83E3C19381DB19654C544632FCAE6016E80901A2408A0F8CF113FCEC29A7F690F4E03E61A7

ATENÇÃO:

Para a interpretação de laudos laboratoriais é necessário correlacionar com informações clínicas conhecidas apenas por seu médico assistente.

COMPROMISSO



CERTIFICAÇÕES E ACREDITAÇÕES

ANÁLISES CLÍNICAS



DIAGNÓSTICO POR IMAGEM



Nome : LUCINEIDE MARQUES DA SILVA
RG : 1780319 DF
DN : 05/04/1981
Médico : SEBASTIAO IRAIDES BARBOSA
Convênio: BSB-UNIMED SEGUROS
Unidade : 516 NORTE

Código da OS : 025-67334-16468
CPF : 697.085.171-00
Atendimento : 09/05/2025 - 12:09:13
Qnt de exames: 33
Página: 13/26

Responsável Técnico: Wilton Ferreira Silva Santos CRM-5858
Endereço da Unidade: Quadra SEPN 516 Bloco E. Lojas 74, 81, 94 100 e 115.
Laboratório registrado no CRM-DF sob o n.º N° 4326

BILIRRUBINA TOTAL E FRAÇÕES

Método : Colorimétrico Diazo

Material: SANGUE

BILIRRUBINA TOTAL...: 0,52 mg/dL

Valor de referência:

Recém-nascidos (a termo ou próximo do termo):

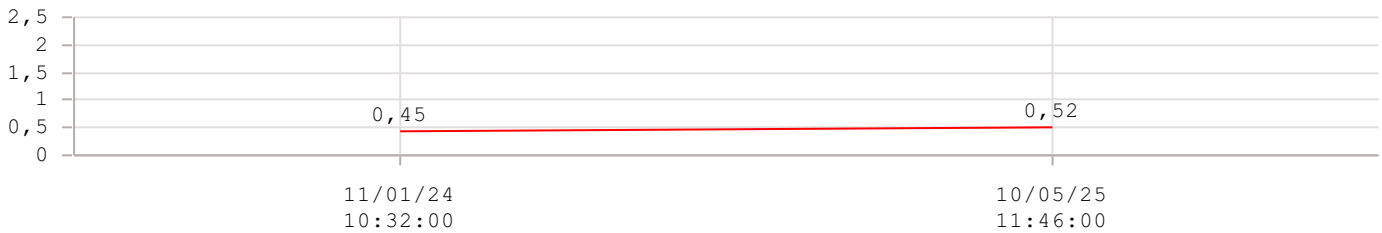
24 horas: < 8,00 mg/dL

48 horas: < 13,00 mg/dL

84 horas: < 17,00 mg/dL

Crianças ≥ 1 mês: até 1,00 mg/dL

Adultos: até 1,20 mg/dL



BILIRRUBINA DIRETA...: 0,20 mg/dL

Valor de referência:

Até 0,30 mg/dL



BILIRRUBINA INDIRETA: 0,32 mg/dL

Valor de referência:

Até 0,90 mg/dL

Atenção para a nova metodologia e para os novos valores de referência a partir de 09/12/2024.

Coleta: 10/05/2025 - 11:46:00

Liberação: 10/05/2025 - 22:56:20

LIBERADO ELETRONICAMENTE POR DRA. LIDIA FREIRE ABDALLA CRF-DF 1453

ESTE EXAME FOI REALIZADO EM NÚCLEO TÉCNICO ACREDITADO PELO COLÉGIO AMERICANO DE PATOLOGIA (CAP).

CNES do responsável pela fase analítica: 3027694

ASSINATURA DIGITAL

2B30CD83E3C19381DB19654C544632FCAE6016E80901A2408A0F8CF113FCEC29A7F690F4E03E61A7

ATENÇÃO:

Para a interpretação de laudos laboratoriais é necessário correlacionar com informações clínicas conhecidas apenas por seu médico assistente.

COMPROMISSO**CERTIFICAÇÕES E ACREDITAÇÕES****ANÁLISES CLÍNICAS****DIAGNÓSTICO POR IMAGEM**



Distrito Federal
(61) 3329.8000

sabin.com.br

Nome : LUCINEIDE MARQUES DA SILVA
RG : 1780319 DF
DN : 05/04/1981
Médico : SEBASTIAO IRAIDES BARBOSA
Convênio: BSB-UNIMED SEGUROS
Unidade : 516 NORTE

Código da OS : 025-67334-16468
CPF : 697.085.171-00
Atendimento : 09/05/2025 - 12:09:13
Qnt de exames: 33
Página: 14/26

Responsável Técnico: Wilton Ferreira Silva Santos CRM-5858
Endereço da Unidade: Quadra SEPN 516 Bloco E. Lojas 74, 81, 94 100 e 115.
Laboratório registrado no CRM-DF sob o n.º N° 4326

ANTICORPOS TOTAIS ANTI-HAV - IgG E IgM

Método : Eletroquimioluminescência
Material: SANGUE

RESULTADO: 0,01

Valor de referência:
Não Reagente: maior que 1,00
Reagente : menor ou igual a 1,00

Nota: Esse é um imunoenensaio competitivo para detecção de anticorpos totais, portanto, são considerados reagentes os resultados iguais ou inferiores ao ponto de corte.

Atenção para os novos valores de referência e metodologia à partir de 12/07/2024.

Coleta: 10/05/2025 - 11:46:00

Liberação: 10/05/2025 - 22:29:17

LIBERADO ELETRONICAMENTE POR DRA. LIDIA FREIRE ABDALLA CRF-DF 1453

ANTICORPOS ANTI-HAV IgM

Método : Eletroquimioluminescência
Material: SANGUE

RESULTADO: 0,37

Valor de referência:
Não reagente : menor que 1,00
Reagente : maior ou igual a 1,00

Atenção para os novos valores de referência e metodologia à partir de 10/07/2024.

Coleta: 10/05/2025 - 11:46:00

Liberação: 10/05/2025 - 22:29:47

LIBERADO ELETRONICAMENTE POR DRA. LIDIA FREIRE ABDALLA CRF-DF 1453

ESTE EXAME FOI REALIZADO EM NÚCLEO TÉCNICO ACREDITADO PELO COLÉGIO AMERICANO DE PATOLOGIA (CAP).
CNES do responsável pela fase analítica: 3027694

ASSINATURA DIGITAL

2B30CD83E3C19381DB19654C544632FCAE6016E80901A2408A0F8CF113FCEC29A7F690F4E03E61A7

ATENÇÃO:

Para a interpretação de laudos laboratoriais é necessário correlacionar com informações clínicas conhecidas apenas por seu médico assistente.

COMPROMISSO



CERTIFICAÇÕES E ACREDTAÇÕES

ANÁLISES CLÍNICAS



DIAGNÓSTICO POR IMAGEM



Nome : LUCINEIDE MARQUES DA SILVA
RG : 1780319 DF
DN : 05/04/1981
Médico : SEBASTIAO IRAIDES BARBOSA
Convênio: BSB-UNIMED SEGUROS
Unidade : 516 NORTE

Código da OS : 025-67334-16468
CPF : 697.085.171-00
Atendimento : 09/05/2025 - 12:09:13
Qnt de exames: 33
Página: 15/26

Responsável Técnico: Wilton Ferreira Silva Santos CRM-5858
Endereço da Unidade: Quadra SEPN 516 Bloco E. Lojas 74, 81, 94 100 e 115.
Laboratório registrado no CRM-DF sob o n.º N° 4326

ANTICORPOS TOTAIS ANTI-HBV CORE (HBC)

Método : Eletroquimioluminescência
Material: SANGUE

RESULTADO: 2,16

Valor de referência:
Não reagente: maior que 1,00
Reagente : menor ou igual a 1,00

Nota 1: Esse é um imunoenensaio competitivo para detecção de anticorpos, portanto, são considerados reagentes os resultados iguais ou inferiores ao ponto de corte.

Nota 2: Resultados próximos ao ponto de corte podem ser falso-positivos ou falso-negativos, devido a possíveis interferentes na amostra ou a variações analíticas próprias do ensaio.

Resultados anteriores: 11/01/2024 - 1,95

Coleta: 10/05/2025 - 11:46:00

Liberação: 10/05/2025 - 22:37:42

LIBERADO ELETRONICAMENTE POR DRA. LIDIA FREIRE ABDALLA CRF-DF 1453

ANTICORPOS ANTI - HBV CORE IgM (HBC-IgM)

Método : Eletroquimioluminescência
Material: SANGUE

RESULTADO: 0,08

Valor de referência:
Não reagente : menor que 0,90
Indeterminado: 0,90 a 1,10
Reagente : maior ou igual a 1,11

Nota: Resultados próximos ao ponto de corte podem ser falso-positivos ou falso-negativos, devido a possíveis interferentes na amostra ou a variações analíticas próprias do ensaio.

Resultados anteriores: 11/01/2024 - 0,08

Coleta: 10/05/2025 - 11:46:00

Liberação: 10/05/2025 - 22:28:47

LIBERADO ELETRONICAMENTE POR DRA. LIDIA FREIRE ABDALLA CRF-DF 1453

ESTE EXAME FOI REALIZADO EM NÚCLEO TÉCNICO ACREDITADO PELO COLÉGIO AMERICANO DE PATOLOGIA (CAP).
CNES do responsável pela fase analítica: 3027694

ASSINATURA DIGITAL

2B30CD83E3C19381DB19654C544632FCAE6016E80901A2408A0F8CF113FCEC29A7F690F4E03E61A7

ATENÇÃO:

Para a interpretação de laudos laboratoriais é necessário correlacionar com informações clínicas conhecidas apenas por seu médico assistente.

COMPROMISSO



CERTIFICAÇÕES E ACREDITAÇÕES

ANÁLISES CLÍNICAS



DIAGNÓSTICO POR IMAGEM



Nome : LUCINEIDE MARQUES DA SILVA
RG : 1780319 DF
DN : 05/04/1981
Médico : SEBASTIAO IRAIDES BARBOSA
Convênio: BSB-UNIMED SEGUROS
Unidade : 516 NORTE

Código da OS : 025-67334-16468
CPF : 697.085.171-00
Atendimento : 09/05/2025 - 12:09:13
Qnt de exames: 33
Página: 16/26

Responsável Técnico: Wilton Ferreira Silva Santos CRM-5858
Endereço da Unidade: Quadra SEPN 516 Bloco E. Lojas 74, 81, 94 100 e 115.
Laboratório registrado no CRM-DF sob o n.º N° 4326

ANTÍGENO DE SUPERFÍCIE DO HBV (HBsAg)

Método : Eletroquimioluminescência
Material: SANGUE

RESULTADO: 0,31

Valor de referência:

Não reagente : menor que 0,90
Indeterminado: 0,90 a menor que 1,00
Reagente : maior ou igual a 1,00

Nota: Na suspeita de infecção pelo HBV e um resultado não reagente, uma nova amostra deverá ser analisada num intervalo superior a trinta dias. Um resultado reagente deverá ser confirmado por metodologia de Biologia Molecular (Manual Técnico para o Diagnóstico das Hepatites Virais, Ministério da Saúde, 2018).

Resultados anteriores: 11/01/2024 - 0,39

Coleta: 10/05/2025 - 11:46:00

Liberação: 10/05/2025 - 22:28:47

LIBERADO ELETRONICAMENTE POR DRA. LIDIA FREIRE ABDALLA CRF-DF 1453

ANTICORPOS ANTI-HCV

Método : Eletroquimioluminescência
Material: SANGUE

RESULTADO: 0,03

Valor de referência:

Não reagente : menor que 0,90
Indeterminado: 0,90 a menor que 1,00
Reagente : maior ou igual a 1,00

Nota: Resultados próximos ao ponto de corte podem ser falsamente reativos ou não reativos, devido a possíveis interferentes na amostra ou a variações analíticas próprias do ensaio. Um resultado reagente deverá ser confirmado por metodologia de Biologia Molecular (Manual Técnico para o Diagnóstico das Hepatites Virais, Ministério da Saúde, 2018).

Resultados anteriores: 11/01/2024 - 0,04

Coleta: 10/05/2025 - 11:46:00

Liberação: 10/05/2025 - 22:34:09

LIBERADO ELETRONICAMENTE POR DRA. LIDIA FREIRE ABDALLA CRF-DF 1453

ESTE EXAME FOI REALIZADO EM NÚCLEO TÉCNICO ACREDITADO PELO COLÉGIO AMERICANO DE PATOLOGIA (CAP).
CNES do responsável pela fase analítica: 3027694

ASSINATURA DIGITAL

2B30CD83E3C19381DB19654C544632FCAE6016E80901A2408A0F8CF113FCEC29A7F690F4E03E61A7

ATENÇÃO:

Para a interpretação de laudos laboratoriais é necessário correlacionar com informações clínicas conhecidas apenas por seu médico assistente.

COMPROMISSO



CERTIFICAÇÕES E ACREDITAÇÕES

ANÁLISES CLÍNICAS



DIAGNÓSTICO POR IMAGEM





Distrito Federal
(61) 3329.8000

sabin.com.br

Nome : LUCINEIDE MARQUES DA SILVA
RG : 1780319 DF
DN : 05/04/1981
Médico : SEBASTIAO IRAIDES BARBOSA
Convênio: BSB-UNIMED SEGUROS
Unidade : 516 NORTE

Código da OS : 025-67334-16468
CPF : 697.085.171-00
Atendimento : 09/05/2025 - 12:09:13
Qnt de exames: 33
Página: 17/26

Responsável Técnico: Wilton Ferreira Silva Santos CRM-5858
Endereço da Unidade: Quadra SEPN 516 Bloco E. Lojas 74, 81, 94 100 e 115.
Laboratório registrado no CRM-DF sob o n.º N° 4326

ANTICORPOS ANTI HIV 1 e 2

Método : Eletroquimioluminescência - COBAS 8000 - ROCHE - 4a. GERAÇÃO
Material: SANGUE

RESULTADO: NÃO REAGENTE

Valor de referência:

Não reagente
Pesquisa do Antígeno viral HIV I: P24
Captura de Anticorpos Anti HIV I e II

Análise realizada conforme Manual Técnico para o Diagnóstico da Infecção pelo HIV, publicado pela Secretaria em Vigilância em Saúde do Ministério da Saúde, da portaria nº 29 de 17 de dezembro de 2013.

NOTA:

Em caso de resultado não reagente e que permaneça a suspeita de infecção pelo HIV, uma nova amostra deverá ser coletada 30 dias após a data da coleta desta amostra.

Resultados anteriores: 11/01/2024 - NÃO REAGENTE

Coleta: 10/05/2025 - 11:46:00

Liberação: 10/05/2025 - 22:34:09

LIBERADO ELETRONICAMENTE POR DRA. LIDIA FREIRE ABDALLA CRF-DF 1453

ANTICORPOS TOTAIS ANTI-TREPONEMA PALLIDUM - IgG e IgM

Método : Eletroquimioluminescência
Material: SANGUE

RESULTADO: 0,08 NÃO REAGENTE

Valor de referência:

Não Reagente: menor que 1,00
Reagente : maior ou igual a 1,00

Resultados anteriores: 11/01/2024 - NÃO REAGENTE

Coleta : 10/05/2025 - 11:46:00

Liberação: 10/05/2025 - 22:34:09

LIBERADO ELETRONICAMENTE POR DRA. LIDIA FREIRE ABDALLA CRF-DF 1453

ESTE EXAME FOI REALIZADO EM NÚCLEO TÉCNICO ACREDITADO PELO COLÉGIO AMERICANO DE PATOLOGIA (CAP).
CNES do responsável pela fase analítica: 3027694

ASSINATURA DIGITAL

2B30CD83E3C19381DB19654C544632FCAE6016E80901A2408A0F8CF113FCEC29A7F690F4E03E61A7

ATENÇÃO:

Para a interpretação de laudos laboratoriais é necessário correlacionar com informações clínicas conhecidas apenas por seu médico assistente.

COMPROMISSO



CERTIFICAÇÕES E ACREDITAÇÕES

ANÁLISES CLÍNICAS



DIAGNÓSTICO POR IMAGEM



Nome : LUCINEIDE MARQUES DA SILVA
RG : 1780319 DF
DN : 05/04/1981
Médico : SEBASTIAO IRAIDES BARBOSA
Convênio: BSB-UNIMED SEGUROS
Unidade : 516 NORTE

Código da OS : 025-67334-16468
CPF : 697.085.171-00
Atendimento : 09/05/2025 - 12:09:13
Qnt de exames: 33
Página: 18/26

Responsável Técnico: Wilton Ferreira Silva Santos CRM-5858
Endereço da Unidade: Quadra SEPN 516 Bloco E. Lojas 74, 81, 94 100 e 115.
Laboratório registrado no CRM-DF sob o n.º N° 4326

TSH - TIREOESTIMULANTE

Método : Eletroquimioluminescência

Material: SANGUE

RESULTADO: 4,11 $\mu\text{UI/mL}$

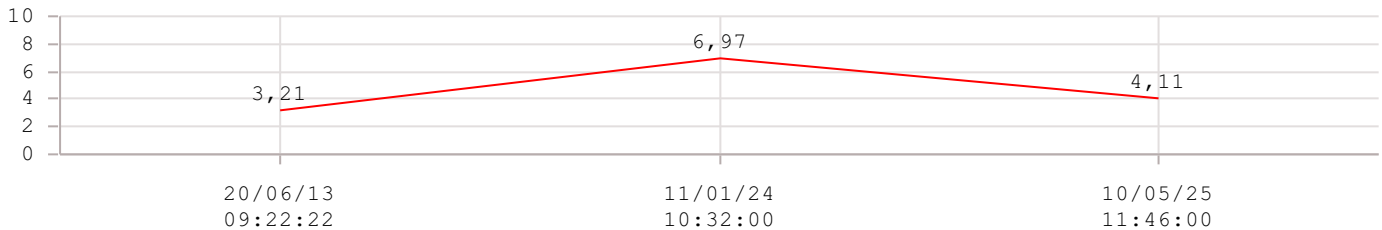
Valor de referência:

Até 6 dias.....: 0,70 a 20,00 $\mu\text{UI/mL}$	7 dias a 3 meses: 0,72 a 12,70 $\mu\text{UI/mL}$
4 a 12 meses.....: 0,73 a 8,92 $\mu\text{UI/mL}$	>1 a 6 anos.....: 0,69 a 5,89 $\mu\text{UI/mL}$
7 a 11 anos.....: 0,60 a 4,66 $\mu\text{UI/mL}$	12 a 20 anos.....: 0,51 a 4,17 $\mu\text{UI/mL}$
Acima de 20 anos: 0,27 a 4,20 $\mu\text{UI/mL}$	

Gestantes

1º trimestre: 0,33 a 4,59 $\mu\text{UI/mL}$ 2º trimestre: 0,35 a 4,10 $\mu\text{UI/mL}$ 3º trimestre: 0,21 a 3,15 $\mu\text{UI/mL}$

Atenção para a nova metodologia e novos valores de referência a partir de 29/11/2024.



Coleta: 10/05/2025 - 11:46:00

Liberação: 10/05/2025 - 22:41:19

LIBERADO ELETRONICAMENTE POR DRA. LIDIA FREIRE ABDALLA CRF-DF 1453

ESTE EXAME FOI REALIZADO EM NÚCLEO TÉCNICO ACREDITADO PELO COLÉGIO AMERICANO DE PATOLOGIA (CAP).
CNES do responsável pela fase analítica: 3027694

ASSINATURA DIGITAL

2B30CD83E3C19381DB19654C544632FCAE6016E80901A2408A0F8CF113FCEC29A7F690F4E03E61A7

ATENÇÃO:

Para a interpretação de laudos laboratoriais é necessário correlacionar com informações clínicas conhecidas apenas por seu médico assistente.

COMPROMISSO



CERTIFICAÇÕES E ACREDITAÇÕES

ANÁLISES CLÍNICAS



DIAGNÓSTICO POR IMAGEM



Nome : LUCINEIDE MARQUES DA SILVA
RG : 1780319 DF
DN : 05/04/1981
Médico : SEBASTIAO IRAIDES BARBOSA
Convênio: BSB-UNIMED SEGUROS
Unidade : 516 NORTE

Código da OS : 025-67334-16468
CPF : 697.085.171-00
Atendimento : 09/05/2025 - 12:09:13
Qnt de exames: 33
Página: 19/26

Responsável Técnico: Wilton Ferreira Silva Santos CRM-5858
Endereço da Unidade: Quadra SEPN 516 Bloco E. Lojas 74, 81, 94 100 e 115.
Laboratório registrado no CRM-DF sob o n.º N° 4326

T4 LIVRE

Método : Eletroquimioluminescência
Material: SANGUE

RESULTADO: 1,21 ng/dL


Valor de referência:

Até 6 dias.....: 0,86 a 2,50 ng/dL	7 dias a 3 meses: 0,89 a 2,20 ng/dL
4 a 12 meses.....: 0,92 a 1,99 ng/dL	>1 a 6 anos.....: 0,96 a 1,77 ng/dL
7 a 11 anos.....: 0,97 a 1,67 ng/dL	12 a 20 anos.....: 0,98 a 1,63 ng/dL
Acima de 20 anos: 0,92 a 1,68 ng/dL	

Gestantes

1º trimestre: 0,94 a 1,52 ng/dL 2º trimestre: 0,75 a 1,32 ng/dL 3º trimestre: 0,65 a 1,24 ng/dL

Atenção para a nova metodologia e novos valores de referência a partir de 29/11/2024.



Coleta: 10/05/2025 - 11:46:00

Liberação: 10/05/2025 - 22:41:19

LIBERADO ELETRONICAMENTE POR DRA. LIDIA FREIRE ABDALLA CRF-DF 1453

ESTE EXAME FOI REALIZADO EM NÚCLEO TÉCNICO ACREDITADO PELO COLÉGIO AMERICANO DE PATOLOGIA (CAP).
CNES do responsável pela fase analítica: 3027694

ASSINATURA DIGITAL

2B30CD83E3C19381DB19654C544632FCAE6016E80901A2408A0F8CF113FCEC29A7F690F4E03E61A7

ATENÇÃO:

Para a interpretação de laudos laboratoriais é necessário correlacionar com informações clínicas conhecidas apenas por seu médico assistente.

COMPROMISSO



CERTIFICAÇÕES E ACREDITAÇÕES

ANÁLISES CLÍNICAS



DIAGNÓSTICO POR IMAGEM



Nome : LUCINEIDE MARQUES DA SILVA
RG : 1780319 DF
DN : 05/04/1981
Médico : SEBASTIAO IRAIDES BARBOSA
Convênio: BSB-UNIMED SEGUROS
Unidade : 516 NORTE

Código da OS : 025-67334-16468
CPF : 697.085.171-00
Atendimento : 09/05/2025 - 12:09:13
Qnt de exames: 33
Página: 20/26

Responsável Técnico: Wilton Ferreira Silva Santos CRM-5858
Endereço da Unidade: Quadra SEPN 516 Bloco E. Lojas 74, 81, 94 100 e 115.
Laboratório registrado no CRM-DF sob o n.º N° 4326

T3 HORMÔNIO TRIIODOTIRONINA

Método : Eletroquimioluminescência
Material: SANGUE

RESULTADO: 164 ng/dL

Valor de referência:

Até 6 dias: 73 a 312 ng/dL	7 dias a 3 meses: 80 a 289 ng/dL	4 a 12 meses: 86 a 272 ng/dL
2 a 6 anos: 92 a 248 ng/dL	7 a 11 anos.....: 93 a 229 ng/dL	12 a 20 anos: 91 a 216 ng/dL
Acima de 20 anos: 80 a 200 ng/dL		

Gestantes:

1º trimestre: 105 a 230 ng/dL	2º trimestre: 129 a 262 ng/dL	3º trimestre: 135 a 262 ng/dL
-------------------------------	-------------------------------	-------------------------------

Atenção para a nova metodologia e novos valores de referência a partir de 11/11/2024.

Coleta: 10/05/2025 - 11:46:00

Liberação: 10/05/2025 - 22:49:20

LIBERADO ELETRONICAMENTE POR DRA. LIDIA FREIRE ABDALLA CRF-DF 1453

ANTICORPOS ANTITIREOGLOBULINA (ANTI-TG)

Método : Eletroquimioluminescência - COBAS 8000 - ROCHE
Material: SANGUE

RESULTADO: 81 UI/mL

Valor de referência: Inferior a 115 UI/mL

Atenção para a nova metodologia e novo valor de referência a partir de 12/11/2024.

Método de alta sensibilidade e especificidade, de acordo com o Consenso 2023 (Consensus Working Group. Thyroglobulin and thyroglobulin antibody: an updated clinical and laboratory expert consensus. Eur J Endocrinol. 2023).

Nota: Existe variabilidade entre diferentes métodos de dosagens de anticorpos antitireoglobulina, portanto, variações entre valores devem ser interpretadas com cautela. Em caso de resultado conflitante com suspeita clínica, favor entrar em contato com a assessoria médica de endocrinologia do grupo Sabin.

Coleta: 10/05/2025 - 11:46:00

Liberação: 10/05/2025 - 22:41:20

LIBERADO ELETRONICAMENTE POR DRA. LIDIA FREIRE ABDALLA CRF-DF 1453

ESTE EXAME FOI REALIZADO EM NÚCLEO TÉCNICO ACREDITADO PELO COLÉGIO AMERICANO DE PATOLOGIA (CAP).
CNES do responsável pela fase analítica: 3027694

ASSINATURA DIGITAL

2B30CD83E3C19381DB19654C544632FCAE6016E80901A2408A0F8CF113FCEC29A7F690F4E03E61A7

ATENÇÃO:

Para a interpretação de laudos laboratoriais é necessário correlacionar com informações clínicas conhecidas apenas por seu médico assistente.

COMPROMISSO



CERTIFICAÇÕES E ACREDITAÇÕES

ANÁLISES CLÍNICAS



DIAGNÓSTICO POR IMAGEM



Nome : LUCINEIDE MARQUES DA SILVA
RG : 1780319 DF
DN : 05/04/1981
Médico : SEBASTIAO IRAIDES BARBOSA
Convênio: BSB-UNIMED SEGUROS
Unidade : 516 NORTE

Código da OS : 025-67334-16468
CPF : 697.085.171-00
Atendimento : 09/05/2025 - 12:09:13
Qnt de exames: 33
Página: 21/26

Responsável Técnico: Wilton Ferreira Silva Santos CRM-5858
Endereço da Unidade: Quadra SEPN 516 Bloco E. Lojas 74, 81, 94 100 e 115.
Laboratório registrado no CRM-DF sob o n.º N° 4326

LH - HORMONIO LUTEINIZANTE

Método : Eletroquimioluminescência
Material: SANGUE

RESULTADO: 9,2 mIU/mL

Valor de referência:

Mulheres: Fase Folicular: 2,4 a 12,6 mIU/mL Fase Ovulatória: 14,0 a 95,6 mIU/mL
Fase Lútea....: 1,0 a 11,4 mIU/mL Pós-menopausa...: 7,7 a 58,5 mIU/mL

Homens: 1,7 a 8,6 mIU/mL

Atenção para a nova metodologia e para os novos valores de referência a partir de 15/11/2024.

Coleta: 10/05/2025 - 11:46:00

Liberação: 10/05/2025 - 22:49:31

LIBERADO ELETRONICAMENTE POR DRA. LIDIA FREIRE ABDALLA CRF-DF 1453

FSH - HORMÔNIO FOLÍCULO ESTIMULANTE

Método : Eletroquimioluminescência
Material: SANGUE

RESULTADO: 14,7 mIU/mL

Valor de referência:

Mulheres: Fase Folicular: 3,5 a 12,5 mIU/mL Fase Ovulatória: 4,7 a 21,5 mIU/mL
Fase Lútea....: 1,7 a 7,7 mIU/mL Pós-menopausa...: 25,8 a 134,8 mIU/mL

Homens: 1,5 a 12,4 mIU/mL

Atenção para a nova metodologia e para os novos valores de referência a partir de 15/11/2024.

Coleta: 10/05/2025 - 11:46:00

Liberação: 10/05/2025 - 22:41:29

LIBERADO ELETRONICAMENTE POR DRA. LIDIA FREIRE ABDALLA CRF-DF 1453

ESTE EXAME FOI REALIZADO EM NÚCLEO TÉCNICO ACREDITADO PELO COLÉGIO AMERICANO DE PATOLOGIA (CAP).
CNES do responsável pela fase analítica: 3027694

ASSINATURA DIGITAL

2B30CD83E3C19381DB19654C544632FCAE6016E80901A2408A0F8CF113FCEC29A7F690F4E03E61A7

ATENÇÃO:

Para a interpretação de laudos laboratoriais é necessário correlacionar com informações clínicas conhecidas apenas por seu médico assistente.

COMPROMISSO



CERTIFICAÇÕES E ACREDITAÇÕES

ANÁLISES CLÍNICAS



DIAGNÓSTICO POR IMAGEM



Nome : LUCINEIDE MARQUES DA SILVA
RG : 1780319 DF
DN : 05/04/1981
Médico : SEBASTIAO IRAIDES BARBOSA
Convênio: BSB-UNIMED SEGUROS
Unidade : 516 NORTE

Código da OS : 025-67334-16468
CPF : 697.085.171-00
Atendimento : 09/05/2025 - 12:09:13
Qnt de exames: 33
Página: 22/26

Responsável Técnico: Wilton Ferreira Silva Santos CRM-5858
Endereço da Unidade: Quadra SEPN 516 Bloco E. Lojas 74, 81, 94 100 e 115.
Laboratório registrado no CRM-DF sob o n.º N° 4326

ESTRADIOL

Método : Eletroquimioluminescência
Material: SANGUE

RESULTADO: 23,8 pg/mL

Valor de referência:

Mulheres: Fase Folicular: 30,9 a 90,4 pg/mL Fase Ovulatória: 60,4 a 533,0 pg/mL
Fase Lútea....: 60,4 a 232,0 pg/mL Pós-menopausa...: até 138,0 pg/mL

Gestantes:

1º trimestre: 154 a 3243 pg/mL 2º trimestre: 1561 a 21280 pg/mL 3º trimestre: 8525 a >30000 pg/mL

Homens: 11,3 a 43,2 pg/mL

Atenção para a nova metodologia e para os novos valores de referência a partir de 18/11/2024.

Nota: Em caso de valores elevados ou discrepância com o quadro clínico, sugere-se, a critério médico, repetição do exame por outros métodos em nova amostra. O serviço de assessoria médica de endocrinologia do grupo do Sabin Diagnóstico e Saúde está à disposição para discussão e avaliação complementar dos casos.

Coleta: 10/05/2025 - 11:46:00

Liberação: 10/05/2025 - 22:49:20

LIBERADO ELETRONICAMENTE POR DRA. LIDIA FREIRE ABDALLA CRF-DF 1453

PROGESTERONA

Método : Eletroquimioluminescência
Material: SANGUE

RESULTADO: < 0,05 ng/mL

Valor de referência:

Mulheres: Fase Folicular: até 0,19 ng/mL Fase Ovulatória: 0,05 a 4,14 ng/mL
Fase Lútea....: 4,11 a 14,50 ng/mL Pós-menopausa...: até 0,12 ng/mL

Grávidas:

1º Trimestre: 11,00 a 44,30 ng/mL 2º Trimestre: 25,40 a 83,40 ng/mL 3º Trimestre: 58,70 a 214,00 ng/mL

Homens: até 0,15 ng/mL

Atenção para a nova metodologia e para os novos valores de referência a partir de 18/11/2024.

Coleta: 10/05/2025 - 11:46:00

Liberação: 10/05/2025 - 22:49:19

LIBERADO ELETRONICAMENTE POR DRA. LIDIA FREIRE ABDALLA CRF-DF 1453

ESTE EXAME FOI REALIZADO EM NÚCLEO TÉCNICO ACREDITADO PELO COLÉGIO AMERICANO DE PATOLOGIA (CAP).
CNES do responsável pela fase analítica: 3027694

ASSINATURA DIGITAL

2B30CD83E3C19381DB19654C544632FCAE6016E80901A2408A0F8CF113FCEC29A7F690F4E03E61A7

ATENÇÃO:

Para a interpretação de laudos laboratoriais é necessário correlacionar com informações clínicas conhecidas apenas por seu médico assistente.

COMPROMISSO



CERTIFICAÇÕES E ACREDITAÇÕES

ANÁLISES CLÍNICAS



DIAGNÓSTICO POR IMAGEM



Nome : LUCINEIDE MARQUES DA SILVA
RG : 1780319 DF
DN : 05/04/1981
Médico : SEBASTIAO IRAIDES BARBOSA
Convênio: BSB-UNIMED SEGUROS
Unidade : 516 NORTE

Código da OS : 025-67334-16468
CPF : 697.085.171-00
Atendimento : 09/05/2025 - 12:09:13
Qnt de exames: 33
Página: 23/26

Responsável Técnico: Wilton Ferreira Silva Santos CRM-5858
Endereço da Unidade: Quadra SEPN 516 Bloco E. Lojas 74, 81, 94 100 e 115.
Laboratório registrado no CRM-DF sob o n.º N° 4326

TESTOSTERONA TOTAL

Método : Eletroquimioluminescência
Material: SANGUE

RESULTADO: 14,6 ng/dL

Valor de referência: Mulheres
20 a 49 anos: 8,4 a 48,1 ng/dL
>=50 anos : 2,9 a 40,8 ng/dL
Homens
20 a 49 anos: 249,0 a 836,0 ng/dL
>=50 anos : 193,0 a 740,0 ng/dL

Atenção para a nova metodologia e novos valores de referência a partir de 25/11/2024.

Coleta: 10/05/2025 - 11:46:00

Liberação: 10/05/2025 - 22:25:58

LIBERADO ELETRONICAMENTE POR DRA. LIDIA FREIRE ABDALLA CRF-DF 1453

TESTOSTERONA LIVRE

Método : Cálculo baseado nos níveis de Testosterona Total e SHBG
Material: SANGUE

RESULTADO: 0,0091 nmol/L

RESULTADO: 2,62 pg/mL

Valor de referência:
Mulheres:
20 a 49 anos: 0,003 a 0,033 nmol/L (0,86 a 9,52 pg/mL)
≥ 50 anos : 0,001 a 0,020 nmol/L (0,29 a 5,77 pg/mL)

Homens:
20 a 49 anos: 0,198 a 0,619 nmol/L (57,11 a 178,53 pg/mL)
≥ 50 anos : 0,163 a 0,473 nmol/L (47,01 a 136,42 pg/mL)

Atenção para a nova metodologia e novos valores de referência a partir de 25/11/2024.

Coleta: 10/05/2025 - 11:46:00

Liberação: 10/05/2025 - 22:25:58

LIBERADO ELETRONICAMENTE POR DRA. LIDIA FREIRE ABDALLA CRF-DF 1453

ESTE EXAME FOI REALIZADO EM NÚCLEO TÉCNICO ACREDITADO PELO COLÉGIO AMERICANO DE PATOLOGIA (CAP).
CNES do responsável pela fase analítica: 3027694

ASSINATURA DIGITAL

2B30CD83E3C19381DB19654C544632FCAE6016E80901A2408A0F8CF113FCEC29A7F690F4E03E61A7

ATENÇÃO:

Para a interpretação de laudos laboratoriais é necessário correlacionar com informações clínicas conhecidas apenas por seu médico assistente.

COMPROMISSO



CERTIFICAÇÕES E ACREDITAÇÕES

ANÁLISES CLÍNICAS



DIAGNÓSTICO POR IMAGEM





Distrito Federal
(61) 3329.8000

sabin.com.br

Nome : LUCINEIDE MARQUES DA SILVA
RG : 1780319 DF
DN : 05/04/1981
Médico : SEBASTIAO IRAIDES BARBOSA
Convênio: BSB-UNIMED SEGUROS
Unidade : 516 NORTE

Código da OS : 025-67334-16468
CPF : 697.085.171-00
Atendimento : 09/05/2025 - 12:09:13
Qnt de exames: 33
Página: 24/26

Responsável Técnico: Wilton Ferreira Silva Santos CRM-5858
Endereço da Unidade: Quadra SEPN 516 Bloco E. Lojas 74, 81, 94 100 e 115.
Laboratório registrado no CRM-DF sob o n.º N° 4326

VITAMINA D3 25-HIDROXI

Método : Eletroquimioluminescência
Material: SANGUE

RESULTADO: 30 ng/mL

Valor de referência:

Desejável: Acima de 20 ng/mL Grupos de risco*: 30 a 60 ng/mL

Notas:

- *Grupos de risco: idosos, gestantes, lactantes, pacientes com raquitismo/osteomalácia, osteoporose, pacientes com história de quedas e fraturas, causas secundárias de osteoporose (doenças e medicações), hiperparatireoidismo, doenças inflamatórias, doenças autoimunes, doença renal crônica e síndromes de má-absorção.
- Valores acima de 100 ng/mL estão associados a risco de hipercalcemia e intoxicação.

Atenção para a nova metodologia a partir de 10/12/2024.

Coleta: 10/05/2025 - 11:46:00

Liberação: 10/05/2025 - 22:31:40

LIBERADO ELETRONICAMENTE POR DRA. LIDIA FREIRE ABDALLA CRF-DF 1453

ESTE EXAME FOI REALIZADO EM NÚCLEO TÉCNICO ACREDITADO PELO COLÉGIO AMERICANO DE PATOLOGIA (CAP).
CNES do responsável pela fase analítica: 3027694

ASSINATURA DIGITAL

2B30CD83E3C19381DB19654C544632FCAE6016E80901A2408A0F8CF113FCEC29A7F690F4E03E61A7

ATENÇÃO:

Para a interpretação de laudos laboratoriais é necessário correlacionar com informações clínicas conhecidas apenas por seu médico assistente.

COMPROMISSO



CERTIFICAÇÕES E ACREDITAÇÕES

ANÁLISES CLÍNICAS



DIAGNÓSTICO POR IMAGEM



Nome : LUCINEIDE MARQUES DA SILVA
RG : 1780319 DF
DN : 05/04/1981
Médico : SEBASTIAO IRAIDES BARBOSA
Convênio: BSB-UNIMED SEGUROS
Unidade : 516 NORTE

Código da OS : 025-67334-16468
CPF : 697.085.171-00
Atendimento : 09/05/2025 - 12:09:13
Qnt de exames: 33
Página: 25/26

Responsável Técnico: Wilton Ferreira Silva Santos CRM-5858
Endereço da Unidade: Quadra SEPN 516 Bloco E. Lojas 74, 81, 94 100 e 115.
Laboratório registrado no CRM-DF sob o n.º N° 4326

EAS - URINA

BIOQUÍMICA URINÁRIA

Método: Fotometria de reflectância e refratometria para densidade

			VALORES DE REFERÊNCIA
DENSIDADE	1.013		1.006 a 1.027
PH	5,0		5.0 a 7.0
PROTEÍNAS	Negativo		Negativo
GLICOSE	100	mg/dL	Normal
CORPOS CETÔNICOS	Negativo	mg/dL	Negativo
BILIRRUBINAS	Negativo	mg/dL	Negativo
HEMOGLOBINA	NEGATIVO		Negativo
NITRITOS	Negativo		Negativo
UROBILINOGÊNIO	Normal	mg/dL	Normal

SEDIMENTOSCOPIA

Método: Microscopia automática

			VALORES DE REFERÊNCIA
LEUCÓCITOS	< 0,23	leuc/HPF	Até 5 leuc/HPF
HEMÁCIAS	< 0,23	hem /HPF	Até 2 hem /HPF
CILINDROS	< 1	cil /HPF	< 1 cil /HPF
BACTÉRIAS	< 30	bact/HPF	< 30 bact/HPF
CÉLULAS EPITELIAIS	< 3	cel /HPF	Até 3 cel /HPF
OBSERVAÇÕES	Revisto e confirmado		

Nota: A metodologia utilizada na sedimentosopia é a microscopia automática com resultados expressos em HPF (Hight Power Field).
Essa unidade representa a média de células analisadas por campo de grande aumento.
Sinonímia: Sumário de Urina

Atenção aos novos valores de referência de Densidade, Ph e Hemácias a partir de 21/11/2023, baseados em estudo de amostra populacional realizado no Sabin Diagnóstico e Saúde.

- Coleta de amostra biológica não realizada pela equipe técnica do Laboratório.

Coleta: 10/05/2025 - 11:42:33

Liberação: 10/05/2025 - 14:32:13

LIBERADO ELETRONICAMENTE POR DRA. LIDIA FREIRE ABDALLA CRF-DF 1453

ESTE EXAME FOI REALIZADO EM NÚCLEO TÉCNICO ACREDITADO PELO COLÉGIO AMERICANO DE PATOLOGIA (CAP).
CNES do responsável pela fase analítica: 3027694

ASSINATURA DIGITAL

2B30CD83E3C19381DB19654C544632FCAE6016E80901A2408A0F8CF113FCEC29A7F690F4E03E61A7

ATENÇÃO:

Para a interpretação de laudos laboratoriais é necessário correlacionar com informações clínicas conhecidas apenas por seu médico assistente.

COMPROMISSO



CERTIFICAÇÕES E ACREDITAÇÕES

ANÁLISES CLÍNICAS



DIAGNÓSTICO POR IMAGEM



Nome : LUCINEIDE MARQUES DA SILVA
RG : 1780319 DF
DN : 05/04/1981
Médico : SEBASTIAO IRAIDES BARBOSA
Convênio: BSB-UNIMED SEGUROS
Unidade : 516 NORTE

Código da OS : 025-67334-16468
CPF : 697.085.171-00
Atendimento : 09/05/2025 - 12:09:13
Qnt de exames: 33
Página: 26/26

Responsável Técnico: Wilton Ferreira Silva Santos CRM-5858
Endereço da Unidade:Quadra SEPN 516 Bloco E. Lojas 74, 81,94 100 e 115.
Laboratório registrado no CRM-DF sob o n.º N° 4326

LAUDO COMPARATIVO

	Resultado atual	Resultados anteriores		
EXAME	025-67334-16468 10/05/2025	024-66849-12803 11/01/2024	150-65842-1055 08/04/2021	150-16608-3506 20/06/2013
HEMOGLOBINA	13,6	13,2	13,8	13,7
HEMATOCRITO	38,6	38,8	40,5	40,4
LEUCOCITOS	7.000	7.800	5.500	--
BASTONETES	0	0	0	0
SEGMENTADOS	54	57	50	63
PLAQUETAS	282	312	294	298
TAP - TP	11,20	--	--	--
TAP - INR	0,97	--	--	--
TTP - TP	26,9	--	--	--
GLICOSE	179	--	--	--
UREIA	23	21	21	20
CREATININA	0,65	0,58	0,55	--
TGO	44	25	24	--
TGP	55	28	33	--
PCR ULTRASENSÍVEL	10,92	--	10,10	--
TSH	4,11	6,97	--	3,21
T4 LIVRE	1,21	1,04	--	1,10
VITAMINA D	30	--	--	--

ESTE EXAME FOI REALIZADO EM NÚCLEO TÉCNICO ACREDITADO PELO COLÉGIO AMERICANO DE PATOLOGIA (CAP).
CNES do responsável pela fase analítica: 3027694

ASSINATURA DIGITAL

2B30CD83E3C19381DB19654C544632FCAE6016E80901A2408A0F8CF113FCEC29A7F690F4E03E61A7

ATENÇÃO:
Para a interpretação de laudos laboratoriais é necessário correlacionar com informações clínicas conhecidas apenas por seu médico assistente.

COMPROMISSO



CERTIFICAÇÕES E ACREDITAÇÕES

ANÁLISES CLÍNICAS



DIAGNÓSTICO POR IMAGEM

