



Nome : NESTOR GONCALVES DE RESENDE JUNIOR
RG : 3562462 DGPC/GO
DN : 18/03/1979
Médico : CARLOS ALBERTO MARTINS DE SOUSA JUNIOR
Convênio: BSB-UNIMED SEGUROS
Unidade : PARANOÁ

Código da OS : 150-67397-1169
CPF : 860.324.531-20
Atendimento : 11/07/2025
Qnt de exames: 24
Página: 1/26

Responsável Técnico: Saulo Luis Neiva Costa Valente - CRBM GO 3933
Endereço da Unidade: Avenida Paranoá, Quadra 23 conjunto 17 ,lote 22.
Laboratório registrado no CRF/DF sob o número 03/000054 e no CRM-DF número 3724

HEMOGRAMA COMPLETO

Método :Análise realizada por Citometria de fluxo fluorescente e impedância "XN10-Sysmex"
Material: SANGUE

Eritrograma		Valores de Referência				
	Resultados		Homens	Mulheres	Crianças	Acima de 70 anos
HEMÁCIAS	6,04 milhões/mm3		4,50 a 6,10	4,00 a 5,40	4,07 a 5,37	3,90 a 5,36
HEMOGLOBINA	15,9 g/dL		13,0 a 16,5	12,0 a 15,8	10,5 a 14,0	11,5 a 15,1
HEMATÓCRITO	48,7 %		36,0 a 54,0	33,0 a 47,8	30,0 a 44,5	33,0 a 46,0
VCM	80,6 fl		80,0 a 98,0	80,0 a 98,0	70,0 a 86,0	80,0 a 98,0
HCM	26,3 pg		26,8 a 32,9	26,2 a 32,6	23,2 a 31,7	27,0 a 31,0
CHCM	32,6 g/dl		30,0 a 36,5	30,0 a 36,5	30,0 a 36,5	30,0 a 36,5
RDW	14,0 %		11,0 a 16,0	11,0 a 16,0	11,0 a 16,0	11,0 a 16,0

Leucograma		Valores de Referência				
	Resultado		Adultos		Crianças (Menores de 8 anos)	
	% /mm3	% /mm3		% /mm3	% /mm3	
LEUCÓCITOS	8.870	100	3.600 a 11.000	100	4.000 a 14.000	
BASTONETES	0	0-5	0 a 550	0-6	0 a 450	
SEGMENTADOS	56	40-70	1.480 a 7.700	30-64	1.200 a 9.600	
EOSINÓFILOS	2	0-7	0 a 550	0-5	0 a 550	
BASÓFILOS	1	0-2	0 a 220	0-2	0 a 300	
LINFÓCITOS	33	20-50	740 a 5.500	38-70	1.520 a 10.500	
MONÓCITOS	8	3-14	37 a 1.500	3-14	40 a 1.700	

Série Plaquetária		Valores de Referência		
	Resultados		Adultos	Crianças
PLAQUETAS	335 x 10 ³ /mm3		130 a 450 x 10 ³ /mm3	140 a 500 x 10 ³ /mm3
VMP	10,4 fl		6,8 a 12,6	6,8 a 12,6

Coleta: 11/07/2025 - 07:14:00

Liberação: 11/07/2025 - 13:03:02

LIBERADO ELETRONICAMENTE POR DRA. LIDIA FREIRE ABDALLA CRF-DF 1453

ESTE EXAME FOI REALIZADO EM NÚCLEO TÉCNICO ACREDITADO PELO COLÉGIO AMERICANO DE PATOLOGIA (CAP).
CNES do responsável pela fase analítica: 3027694

ASSINATURA DIGITAL

3A681D1E5B839B9042DFA86813F10DE1A6EB21C3F85D78B86819AD675620D0BCA10A61C032B3CC6D

ATENÇÃO:

Para a interpretação de laudos laboratoriais é necessário correlacionar com informações clínicas conhecidas apenas por seu médico assistente.

COMPROMISSO



CERTIFICAÇÕES E ACREDITAÇÕES

ANÁLISES CLÍNICAS



DIAGNÓSTICO POR IMAGEM





Distrito Federal
(61) 3329.8000

sabin.com.br

Nome : NESTOR GONCALVES DE RESENDE JUNIOR
RG : 3562462 DGPC/GO
DN : 18/03/1979
Médico : CARLOS ALBERTO MARTINS DE SOUSA JUNIOR
Convênio: BSB-UNIMED SEGUROS
Unidade : PARANOÁ

Código da OS : 150-67397-1169
CPF : 860.324.531-20
Atendimento : 11/07/2025
Qnt de exames: 24
Página: 2/26

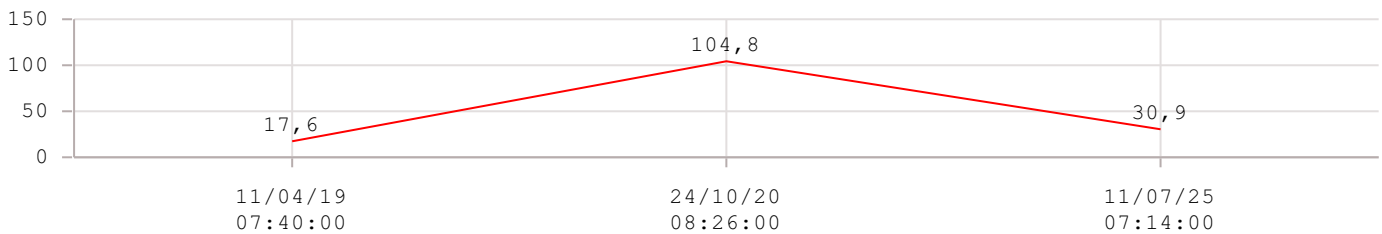
Responsável Técnico: Saulo Luis Neiva Costa Valente - CRBM GO 3933
Endereço da Unidade: Avenida Paranoá, Quadra 23 conjunto 17 ,lote 22.
Laboratório registrado no CRF/DF sob o número 03/000054 e no CRM-DF número 3724

INSULINA BASAL

Método : Eletroquimioluminescência
Material: SANGUE

RESULTADO: 30,9 $\mu\text{UI/mL}$

Valor de referência:
2,6 a 24,9 $\mu\text{UI/mL}$



HOMA IR 7,5

Valor de referência:
Ate 2,7

HOMA BETA 318,7

Atenção para a nova metodologia e novo valor de referência a partir de 10/12/2024.

Coleta: 11/07/2025 - 07:14:00

Liberação: 11/07/2025 - 12:59:39

LIBERADO ELETRONICAMENTE POR DRA. LIDIA FREIRE ABDALLA CRF-DF 1453

ESTE EXAME FOI REALIZADO EM NÚCLEO TÉCNICO ACREDITADO PELO COLÉGIO AMERICANO DE PATOLOGIA (CAP).
CNES do responsável pela fase analítica: 3027694

ASSINATURA DIGITAL

3A681D1E5B839B9042DFA86813F10DE1A6EB21C3F85D78B86819AD675620D0BCA10A61C032B3CC6D

ATENÇÃO:

Para a interpretação de laudos laboratoriais é necessário correlacionar com informações clínicas conhecidas apenas por seu médico assistente.

COMPROMISSO



CERTIFICAÇÕES E ACREDITAÇÕES

ANÁLISES CLÍNICAS



DIAGNÓSTICO POR IMAGEM



Nome : NESTOR GONCALVES DE RESENDE JUNIOR
RG : 3562462 DGPC/GO
DN : 18/03/1979
Médico : CARLOS ALBERTO MARTINS DE SOUSA JUNIOR
Convênio: BSB-UNIMED SEGUROS
Unidade : PARANOÁ

Código da OS : 150-67397-1169
CPF : 860.324.531-20
Atendimento : 11/07/2025
Qnt de exames: 24
Página: 3/26


Responsável Técnico: Saulo Luis Neiva Costa Valente - CRBM GO 3933
Endereço da Unidade: Avenida Paranoá, Quadra 23 conjunto 17 ,lote 22.
Laboratório registrado no CRF/DF sob o número 03/000054 e no CRM-DF número 3724

HEMOGLOBINA GLICADA - HbA1c

Método : Imunoensaio de inibição turbidimétrica
Material: SANGUE

RESULTADO: 5,6 %

Risco de desenvolvimento de Diabetes mellitus	Valores Alvo (%)
baixo risco de diabetes	< 5,7
risco aumentado para diabetes (Pré-Diabetes)	5,7 a 6,4
consistente com diabetes	> 6,4



GLICEMIA MÉDIA ESTIMADA: 113,0 mg/dL

Método: Cálculo Matemático

Nota 1: A glicemia média não será estimada para resultados de hemoglobina glicada fora do intervalo reportável (<4,2% e >20%).

Nota 2: Valores de HbA1c <4,2% podem ocorrer em condições que reduzem a sobrevivência das hemácias, como anemias hemolíticas e hemólises induzidas por medicamentos ou em casos de hemoglobinas variantes. Nessas situações, sugerimos, a critério médico, o acompanhamento por meio da dosagem de frutossamina.

Nota 3: O método utilizado nesta dosagem de hemoglobina glicada é certificado pelo National Glycohemoglobin Standardization Program (NGSP).

Coleta: 11/07/2025 - 07:14:00

Liberação: 11/07/2025 - 13:57:45

LIBERADO ELETRONICAMENTE POR DRA. LIDIA FREIRE ABDALLA CRF-DF 1453

ESTE EXAME FOI REALIZADO EM NÚCLEO TÉCNICO ACREDITADO PELO COLÉGIO AMERICANO DE PATOLOGIA (CAP).
CNES do responsável pela fase analítica: 3027694

ASSINATURA DIGITAL

3A681D1E5B839B9042DFA86813F10DE1A6EB21C3F85D78B86819AD675620D0BCA10A61C032B3CC6D

ATENÇÃO:

Para a interpretação de laudos laboratoriais é necessário correlacionar com informações clínicas conhecidas apenas por seu médico assistente.

COMPROMISSO



CERTIFICAÇÕES E ACREDITAÇÕES

ANÁLISES CLÍNICAS



DIAGNÓSTICO POR IMAGEM



in sabin.com.br

Nome : NESTOR GONCALVES DE RESENDE JUNIOR
RG : 3562462 DGPC/GO
DN : 18/03/1979
Médico : CARLOS ALBERTO MARTINS DE SOUSA JUNIOR
Convênio : BSB-UNIMED SEGUROS
Unidade : PARANOA

Código da OS : 150-67397-1169
CPF : 860.324.531-20
Atendimento : 11/07/2025
Qnt de exames: 24
Página: 4/26

Responsável Técnico: Saulo Luis Neiva Costa Valente - CRBM GO 3933
Endereço da Unidade: Avenida Paranoá, Quadra 23 conjunto 17 ,lote 22.
Laboratório registrado no CRF/DF sob o número 03/000054 e no CRM-DF número 3724

TESTE DE TOLERÂNCIA À GLICOSE ORAL - 1h

Método : Hexoquinase

Material: SANGUE

Estímulo: Glutol 75g

Tempos	Glicose (mg/dL)
Basal	92
60 minutos	126

Valor de referência:

Glicose basal:

Normal: 70 a 99 mg/dL

Intolerância a glicose: 100 a 125 mg/dL

Diabetes mellitus: maior ou igual a 126 mg/dL

Glicose 60 minutos:

Normal: menor que 155 mg/dL

Hiperglicemia intermediária: 155 a 208 mg/dL

Diabetes Mellitus: maior ou igual a 209 mg/dL

Nota: Segundo posicionamento oficial da Federação Internacional de Diabetes, publicado em 2024, o valor da glicose igual ou superior a 155 mg/dL no tempo 60 minutos, sugere a presença de Hiper-glicemia intermediária, com risco de complicações micro e macrovasculares, esteatose hepática e possibilidade de progressão para Diabetes Tipo 2.

Coleta: 11/07/2025 - 08:14:00

Liberacão: 11/07/2025 - 17:38:54

LIBERADO ELETRONICAMENTE POR DRA. ALINE DA SILVA GOMES CABRAL CRF-DF 2193

ESTE EXAME FOI REALIZADO EM NÚCLEO TÉCNICO ACREDITADO PELO COLÉGIO AMERICANO DE PATOLOGIA (CAP).
CNES do responsável pela fase analítica: 3027694

ASSINATURA DIGITAL

3A681D1E5B839B9042DFA86813F10DE1A6EB21C3F85D78B86819AD675620D0BCA10A61C032B3CC6D

ATENÇÃO:

Para a interpretação de laudos laboratoriais é necessário correlacionar com informações clínicas conhecidas apenas por seu médico assistente.

COMPROMISSE



CERTIFICAÇÕES E ACREDITAÇÕES

ANÁLISES CLÍNICAS



DIAGNÓSTICO POR IMAGEM



Nome : NESTOR GONCALVES DE RESENDE JUNIOR
RG : 3562462 DGPC/GO
DN : 18/03/1979
Médico : CARLOS ALBERTO MARTINS DE SOUSA JUNIOR
Convênio: BSB-UNIMED SEGUROS
Unidade : PARANOÁ

Código da OS : 150-67397-1169
CPF : 860.324.531-20
Atendimento : 11/07/2025
Qnt de exames: 24
Página: 5/26

Responsável Técnico: Saulo Luis Neiva Costa Valente - CRBM GO 3933
Endereço da Unidade: Avenida Paranoá, Quadra 23 conjunto 17 ,lote 22.
Laboratório registrado no CRF/DF sob o número 03/000054 e no CRM-DF número 3724

LIPIDOGRAMA


Material: SANGUE

Horas de Jejum: 12h

COLESTEROL TOTAL:

171 mg/dL


Método: Enzimático Colorimétrico



TRIGLICERÍDEOS:

171 mg/dL

Método: Enzimático Colorimétrico



COLESTEROL HDL:

39 mg/dL

Método: Enzimático Colorimétrico

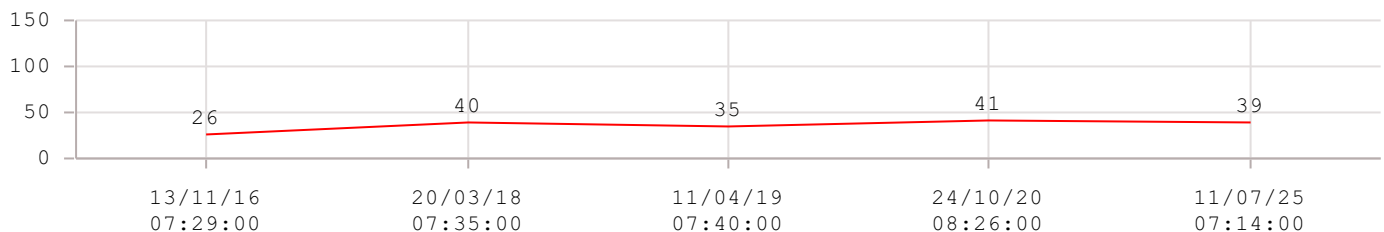


Tabela I. Valores referenciais e de alvo terapêutico (conforme avaliação de risco cardiovascular estimado pelo médico solicitante do perfil lipídico para adultos > 20 anos.

Lípides	Com Jejum (mg/dL)	Sem Jejum (mg/dL)	Categoria referencial
Colesterol total*	< 190	< 190	Desejável
HDL-C	> 40	> 40	Desejável
Triglicerídes**	< 150	< 175	Desejável

ESTE EXAME FOI REALIZADO EM NÚCLEO TÉCNICO ACREDITADO PELO COLÉGIO AMERICANO DE PATOLOGIA (CAP).
CNES do responsável pela fase analítica: 3027694

ASSINATURA DIGITAL

3A681D1E5B839B9042DFA86813F10DE1A6EB21C3F85D78B86819AD675620D0BCA10A61C032B3CC6D

ATENÇÃO:

Para a interpretação de laudos laboratoriais é necessário correlacionar com informações clínicas conhecidas apenas por seu médico assistente.

COMPROMISSO



CERTIFICAÇÕES E ACREDITAÇÕES

ANÁLISES CLÍNICAS



DIAGNÓSTICO POR IMAGEM



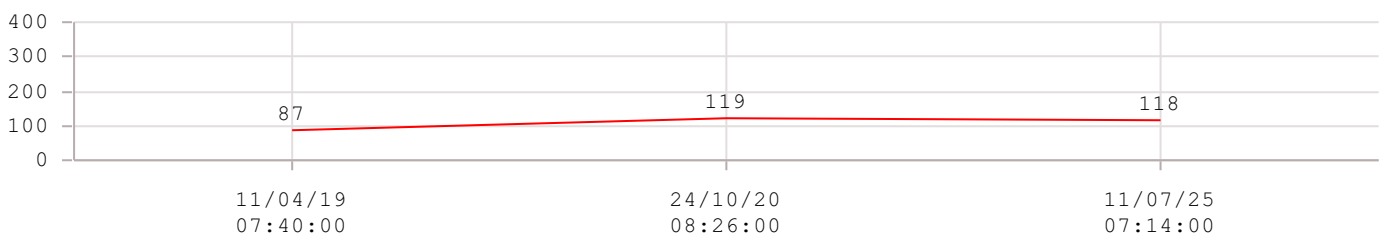
Nome : NESTOR GONCALVES DE RESENDE JUNIOR
RG : 3562462 DGPC/GO
DN : 18/03/1979
Médico : CARLOS ALBERTO MARTINS DE SOUSA JUNIOR
Convênio: BSB-UNIMED SEGUROS
Unidade : PARANOÁ

Código da OS : 150-67397-1169
CPF : 860.324.531-20
Atendimento : 11/07/2025
Qnt de exames: 24
Página: 6/26

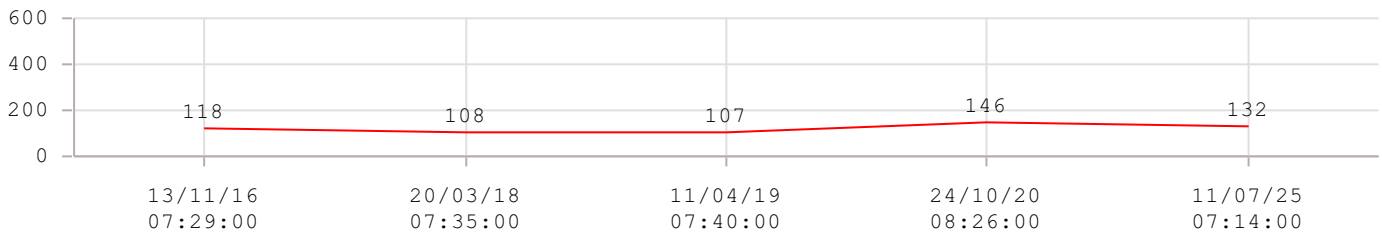
Responsável Técnico: Saulo Luis Neiva Costa Valente - CRBM GO 3933
Endereço da Unidade: Avenida Paranoá, Quadra 23 conjunto 17 ,lote 22.
Laboratório registrado no CRF/DF sob o número 03/000054 e no CRM-DF número 3724

COLESTEROL LDL:**118 mg/dL**

Método: Enzimático Colorimétrico

**COLESTEROL NÃO HDL:****132 mg/dL**

Método: Calculado



Categoria de Risco (Estimado pelo médico solicitante)	Alvo terapêutico (mg/dL) com ou sem jejum	
	LDL-C	Não HDL-C
Baixo	<130	<160
Intermediário	<100	<130
Alto	<70	<100
Muito Alto	<50	<80

Tabela II. Valores referenciais do perfil lipídico para crianças e adolescentes (mg/dL)

Lípides	Com Jejum (mg/dL)	Sem Jejum (mg/dL)
Colesterol total*	<170	<170
HDL-C	>45	>45
Triglicérides (0-9 anos)**	<75	<85
Triglicérides (10-19 anos)**	<90	<100
LDL-C	<110	<110

** Quando os níveis de triglicérides estiverem acima de 440 mg/dL (sem Jejum), fica a critério médico repetir o teste com Jejum de 12h.

Fonte: Consenso Brasileiro para Normalização da Determinação Laboratorial do Perfil Lipídico. (ABRAMED, SBAC, SBC, SBD, SBEM, SBPC/ML).

Coleta: 11/07/2025 - 07:14:00

Liberação: 11/07/2025 - 12:37:31

LIBERADO ELETRONICAMENTE POR DRA. LIDIA FREIRE ABDALLA CRF-DF 1453

ESTE EXAME FOI REALIZADO EM NÚCLEO TÉCNICO ACREDITADO PELO COLÉGIO AMERICANO DE PATOLOGIA (CAP).
CNES do responsável pela fase analítica: 3027694

ASSINATURA DIGITAL

3A681D1E5B839B9042DFA86813F10DE1A6EB21C3F85D78B86819AD675620D0BCA10A61C032B3CC6D

ATENÇÃO:

Para a interpretação de laudos laboratoriais é necessário correlacionar com informações clínicas conhecidas apenas por seu médico assistente.

COMPROMISSO**CERTIFICAÇÕES E ACREDITAÇÕES**

ANÁLISES CLÍNICAS



DIAGNÓSTICO POR IMAGEM



Nome : NESTOR GONCALVES DE RESENDE JUNIOR
RG : 3562462 DGPC/GO
DN : 18/03/1979
Médico : CARLOS ALBERTO MARTINS DE SOUSA JUNIOR
Convênio: BSB-UNIMED SEGUROS
Unidade : PARANOÁ

Código da OS : 150-67397-1169
CPF : 860.324.531-20
Atendimento : 11/07/2025
Qnt de exames: 24
Página: 7/26

Responsável Técnico: Saulo Luis Neiva Costa Valente - CRBM GO 3933
Endereço da Unidade: Avenida Paranoá, Quadra 23 conjunto 17 ,lote 22.
Laboratório registrado no CRF/DF sob o número 03/000054 e no CRM-DF número 3724

LIPOPROTEÍNA "a"

Método : Imunoturbidimetria intensificada por Látex
Material: SANGUE

RESULTADO: 9 nmol/L

Valor de referência: Inferior a 75 nmol/L

Atenção para o novo valor de referência e nova unidade de medida a partir de 04/04/2025.

Coleta: 11/07/2025 - 07:14:00

Liberação: 11/07/2025 - 12:37:24


LIBERADO ELETRONICAMENTE POR DRA. LIDIA FREIRE ABDALLA CRF-DF 1453

UREIA

Método : Cinético
Material: SANGUE

RESULTADO: 34 mg/dL

Valor de referência:
16,6 a 48,5 mg/dL



Atenção para a nova metodologia e novo valor de referência a partir de 06/12/2024.

Coleta: 11/07/2025 - 07:14:00

Liberação: 11/07/2025 - 12:37:30

LIBERADO ELETRONICAMENTE POR DRA. LIDIA FREIRE ABDALLA CRF-DF 1453

ESTE EXAME FOI REALIZADO EM NÚCLEO TÉCNICO ACREDITADO PELO COLÉGIO AMERICANO DE PATOLOGIA (CAP).
CNES do responsável pela fase analítica: 3027694

ASSINATURA DIGITAL

3A681D1E5B839B9042DFA86813F10DE1A6EB21C3F85D78B86819AD675620D0BCA10A61C032B3CC6D

ATENÇÃO:

Para a interpretação de laudos laboratoriais é necessário correlacionar com informações clínicas conhecidas apenas por seu médico assistente.

COMPROMISSO



CERTIFICAÇÕES E ACREDITAÇÕES

ANÁLISES CLÍNICAS



DIAGNÓSTICO POR IMAGEM



Nome : NESTOR GONCALVES DE RESENDE JUNIOR
RG : 3562462 DGPC/GO
DN : 18/03/1979
Médico : CARLOS ALBERTO MARTINS DE SOUSA JUNIOR
Convênio: BSB-UNIMED SEGUROS
Unidade : PARANOÁ

Código da OS : 150-67397-1169
CPF : 860.324.531-20
Atendimento : 11/07/2025
Qnt de exames: 24
Página: 8/26

Responsável Técnico: Saulo Luis Neiva Costa Valente - CRBM GO 3933
Endereço da Unidade: Avenida Paranoá, Quadra 23 conjunto 17 ,lote 22.
Laboratório registrado no CRF/DF sob o número 03/000054 e no CRM-DF número 3724

CREATININA

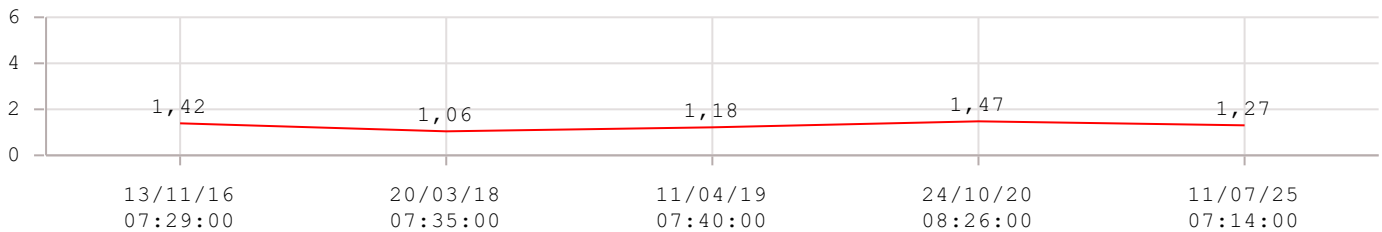
Método : Colorimétrico cinético - Jaffé

Material: SANGUE

RESULTADO: 1,27 mg/dL

Valor de Referência:

Adultos (mulheres)... 0,50 a 0,90 mg/dL	Recem nascido prematuro.... 0,29 a 1,04 mg/dL
Adultos (homens)..... 0,70 a 1,20 mg/dL	Recem nascido a termo..... 0,24 a 0,85 mg/dL
	2 a 12 meses..... 0,17 a 0,42 mg/dL
	1 a < 3 anos..... 0,24 a 0,41 mg/dL
	3 a < 5 anos..... 0,31 a 0,47 mg/dL
	5 a < 7 anos..... 0,32 a 0,59 mg/dL
	7 a < 9 anos..... 0,40 a 0,60 mg/dL
	9 a < 11 anos..... 0,39 a 0,73 mg/dL
	11 a < 13 anos..... 0,53 a 0,79 mg/dL
	13 a < 15 anos..... 0,57 a 0,87 mg/dL



ESTIMATIVA DA TAXA DE FILTRAÇÃO GLOMERULAR

RESULTADO: 71 mL/min/1.73m2

Valor de Referência:

Normal..... maior que 90 mL/min/1,73m2
Redução Discreta..... 89 a 60 mL/min/1,73m2
Redução Discreta - Moderada: 59 a 45 mL/min/1,73m2
Redução Moderada - Severa... 44 a 30 mL/min/1,73m2
Redução Severa..... 29 a 15 mL/min/1,73m2
Falência Renal..... menor que 15 mL/min/1,73m2

*A eTFG NÃO SERÁ CALCULADA PARA PACIENTES MENORES QUE 18 ANOS.

Nota 1: O reporte da eTGF (estimativa da Taxa de Filtração Glomerular) é recomendado pelo Ministério da Saúde, Sociedade Brasileira de Patologia Clínica e Medicina Laboratorial e pela Sociedade Brasileira de Nefrologia. A eTFG é obtida pela fórmula CKD-EPI 2021 (Chronic Kidney Disease Epidemiology Collaboration). Resultados de eTGF acima de 90mL/min/1,73m2 são liberados como maior ou igual a 90mL/min/1,73m2.

Nota 2: O resultado da eTFG não é aplicado a pacientes com extremo de tamanho corporal, desnutrição grave, doença do aparelho músculo esquelético, extremos de massa muscular (amputados; malnutridos; paraplegia; fisiculturistas), indivíduos com dieta vegetariana ou em dieta com suplementos de creatina, pacientes hospitalizados, insuficiência renal aguda e gravidez.

Atenção para a nova metodologia e novos valores de referência a partir de 12/12/2024.

Coleta: 11/07/2025 - 07:14:00

Liberação: 11/07/2025 - 12:37:22

LIBERADO ELETRONICAMENTE POR DRA. LIDIA FREIRE ABDALLA CRF-DF 1453

ESTE EXAME FOI REALIZADO EM NÚCLEO TÉCNICO ACREDITADO PELO COLÉGIO AMERICANO DE PATOLOGIA (CAP).

CNES do responsável pela fase analítica: 3027694

ASSINATURA DIGITAL

3A681D1E5B839B9042DFA86813F10DE1A6EB21C3F85D78B86819AD675620D0BCA10A61C032B3CC6D

ATENÇÃO:

Para a interpretação de laudos laboratoriais é necessário correlacionar com informações clínicas conhecidas apenas por seu médico assistente.

COMPROMISSO



CERTIFICAÇÕES E ACREDITAÇÕES

ANÁLISES CLÍNICAS



DIAGNÓSTICO POR IMAGEM





Distrito Federal
(61) 3329.8000

sabin.com.br

Nome : NESTOR GONCALVES DE RESENDE JUNIOR
RG : 3562462 DGPC/GO
DN : 18/03/1979
Médico : CARLOS ALBERTO MARTINS DE SOUSA JUNIOR
Convênio: BSB-UNIMED SEGUROS
Unidade : PARANOÁ

Código da OS : 150-67397-1169
CPF : 860.324.531-20
Atendimento : 11/07/2025
Qnt de exames: 24
Página: 9/26

Responsável Técnico: Saulo Luis Neiva Costa Valente - CRBM GO 3933
Endereço da Unidade: Avenida Paranoá, Quadra 23 conjunto 17 ,lote 22.
Laboratório registrado no CRF/DF sob o número 03/000054 e no CRM-DF número 3724

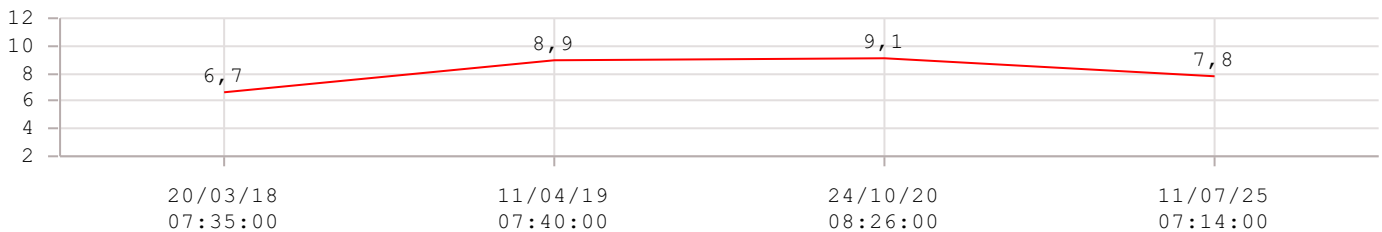
ÁCIDO ÚRICO

Método : Enzimático Colorimétrico
Material: SANGUE

RESULTADO: 7,8 mg/dL

Valor de referência:

Criança: 2,0 a 5,0 mg/dL Mulher: 2,4 a 5,7 mg/dL Homem: 3,4 a 7,0 mg/dL



Atenção para a nova metodologia e novo valor de referência a partir de 04/12/2024.

Coleta: 11/07/2025 - 07:14:00

Liberação: 11/07/2025 - 12:37:26

LIBERADO ELETRONICAMENTE POR DRA. LIDIA FREIRE ABDALLA CRF-DF 1453

ESTE EXAME FOI REALIZADO EM NÚCLEO TÉCNICO ACREDITADO PELO COLÉGIO AMERICANO DE PATOLOGIA (CAP).
CNES do responsável pela fase analítica: 3027694

ASSINATURA DIGITAL

3A681D1E5B839B9042DFA86813F10DE1A6EB21C3F85D78B86819AD675620D0BCA10A61C032B3CC6D

ATENÇÃO:

Para a interpretação de laudos laboratoriais é necessário correlacionar com informações clínicas conhecidas apenas por seu médico assistente.

COMPROMISSO



CERTIFICAÇÕES E ACREDITAÇÕES

ANÁLISES CLÍNICAS



DIAGNÓSTICO POR IMAGEM





Distrito Federal
(61) 3329.8000

sabin.com.br

Nome : NESTOR GONCALVES DE RESENDE JUNIOR
RG : 3562462 DGPC/GO
DN : 18/03/1979
Médico : CARLOS ALBERTO MARTINS DE SOUSA JUNIOR
Convênio: BSB-UNIMED SEGUROS
Unidade : PARANOÁ

Código da OS : 150-67397-1169
CPF : 860.324.531-20
Atendimento : 11/07/2025
Qnt de exames: 24
Página: 10/26

Responsável Técnico: Saulo Luis Neiva Costa Valente - CRBM GO 3933
Endereço da Unidade: Avenida Paranoá, Quadra 23 conjunto 17 ,lote 22.
Laboratório registrado no CRF/DF sob o número 03/000054 e no CRM-DF número 3724


SÓDIO

Método : Eletrodo Seletivo
Material: SANGUE

RESULTADO: 144 mEq/L

Valor de referência:
136 a 145 mEq/L

Atenção para o novo valor de referência a partir de 13/12/2024.



Coleta: 11/07/2025 - 07:14:00

Liberação: 11/07/2025 - 12:37:22

LIBERADO ELETRONICAMENTE POR DRA. LIDIA FREIRE ABDALLA CRF-DF 1453

ESTE EXAME FOI REALIZADO EM NÚCLEO TÉCNICO ACREDITADO PELO COLÉGIO AMERICANO DE PATOLOGIA (CAP).
CNES do responsável pela fase analítica: 3027694

ASSINATURA DIGITAL

3A681D1E5B839B9042DFA86813F10DE1A6EB21C3F85D78B86819AD675620D0BCA10A61C032B3CC6D

ATENÇÃO:

Para a interpretação de laudos laboratoriais é necessário correlacionar com informações clínicas conhecidas apenas por seu médico assistente.

COMPROMISSO



CERTIFICAÇÕES E ACREDITAÇÕES

ANÁLISES CLÍNICAS



DIAGNÓSTICO POR IMAGEM





Distrito Federal
(61) 3329.8000

sabin.com.br

Nome : NESTOR GONCALVES DE RESENDE JUNIOR
RG : 3562462 DGPC/GO
DN : 18/03/1979
Médico : CARLOS ALBERTO MARTINS DE SOUSA JUNIOR
Convênio: BSB-UNIMED SEGUROS
Unidade : PARANOÁ

Código da OS : 150-67397-1169
CPF : 860.324.531-20
Atendimento : 11/07/2025
Qnt de exames: 24
Página: 11/26

Responsável Técnico: Saulo Luis Neiva Costa Valente - CRBM GO 3933
Endereço da Unidade: Avenida Paranoá, Quadra 23 conjunto 17 ,lote 22.
Laboratório registrado no CRF/DF sob o número 03/000054 e no CRM-DF número 3724


POTÁSSIO

Método : Eletrodo Seletivo
Material: SANGUE

RESULTADO: 4,3 mEq/L

Valor de referência:
3,5 a 5,1 mEq/L

Atenção para o novo valor de referência a partir de 13/12/2024.



Coleta: 11/07/2025 - 07:14:00

Liberação: 11/07/2025 - 12:37:23

LIBERADO ELETRONICAMENTE POR DRA. LIDIA FREIRE ABDALLA CRF-DF 1453

ESTE EXAME FOI REALIZADO EM NÚCLEO TÉCNICO ACREDITADO PELO COLÉGIO AMERICANO DE PATOLOGIA (CAP).
CNES do responsável pela fase analítica: 3027694

ASSINATURA DIGITAL

3A681D1E5B839B9042DFA86813F10DE1A6EB21C3F85D78B86819AD675620D0BCA10A61C032B3CC6D

ATENÇÃO:

Para a interpretação de laudos laboratoriais é necessário correlacionar com informações clínicas conhecidas apenas por seu médico assistente.

COMPROMISSO



CERTIFICAÇÕES E ACREDITAÇÕES

ANÁLISES CLÍNICAS



DIAGNÓSTICO POR IMAGEM





Distrito Federal
(61) 3329.8000

sabin.com.br

Nome : NESTOR GONCALVES DE RESENDE JUNIOR
RG : 3562462 DGPC/GO
DN : 18/03/1979
Médico : CARLOS ALBERTO MARTINS DE SOUSA JUNIOR
Convênio: BSB-UNIMED SEGUROS
Unidade : PARANOÁ

Código da OS : 150-67397-1169
CPF : 860.324.531-20
Atendimento : 11/07/2025
Qnt de exames: 24
Página: 12/26

Responsável Técnico: Saulo Luis Neiva Costa Valente - CRBM GO 3933
Endereço da Unidade: Avenida Paranoá, Quadra 23 conjunto 17 ,lote 22.
Laboratório registrado no CRF/DF sob o número 03/000054 e no CRM-DF número 3724

CÁLCIO

Método : Fotométrico
Material: SANGUE

RESULTADO: 9,3 mg/dL

Valor de referência:

Crianças:

0 a 9 dias : 7,6 a 10,4 mg/dL 10 dias a 2 anos: 9,0 a 11,0 mg/dL
2 a 12 anos: 8,8 a 10,8 mg/dL 12 a 18 anos : 8,4 a 10,2 mg/dL

Adultos:

18 a 60 anos:8,6 a 10,0 mg/dL 60 a 90 anos:8,8 a 10,2 mg/dL Maior 90 anos:8,2 a 9,6 mg/dL



Atenção para a nova metodologia e novos valores de referência a partir de 04/12/2024.

Coleta: 11/07/2025 - 07:14:00

Liberação: 11/07/2025 - 12:37:29

LIBERADO ELETRONICAMENTE POR DRA. LIDIA FREIRE ABDALLA CRF-DF 1453

ESTE EXAME FOI REALIZADO EM NÚCLEO TÉCNICO ACREDITADO PELO COLÉGIO AMERICANO DE PATOLOGIA (CAP).
CNES do responsável pela fase analítica: 3027694

ASSINATURA DIGITAL

3A681D1E5B839B9042DFA86813F10DE1A6EB21C3F85D78B86819AD675620D0BCA10A61C032B3CC6D

ATENÇÃO:

Para a interpretação de laudos laboratoriais é necessário correlacionar com informações clínicas conhecidas apenas por seu médico assistente.

COMPROMISSO



CERTIFICAÇÕES E ACREDITAÇÕES

ANÁLISES CLÍNICAS



DIAGNÓSTICO POR IMAGEM





Distrito Federal
(61) 3329.8000

sabin.com.br

Nome : NESTOR GONCALVES DE RESENDE JUNIOR
RG : 3562462 DGPC/GO
DN : 18/03/1979
Médico : CARLOS ALBERTO MARTINS DE SOUSA JUNIOR
Convênio: BSB-UNIMED SEGUROS
Unidade : PARANOÁ

Código da OS : 150-67397-1169
CPF : 860.324.531-20
Atendimento : 11/07/2025
Qnt de exames: 24
Página: 13/26

Responsável Técnico: Saulo Luis Neiva Costa Valente - CRBM GO 3933
Endereço da Unidade: Avenida Paranoá, Quadra 23 conjunto 17 ,lote 22.
Laboratório registrado no CRF/DF sob o número 03/000054 e no CRM-DF número 3724

TRANSAMINASE OXALACÉTICA TGO (AST)

Método : Cinético UV-IFCC

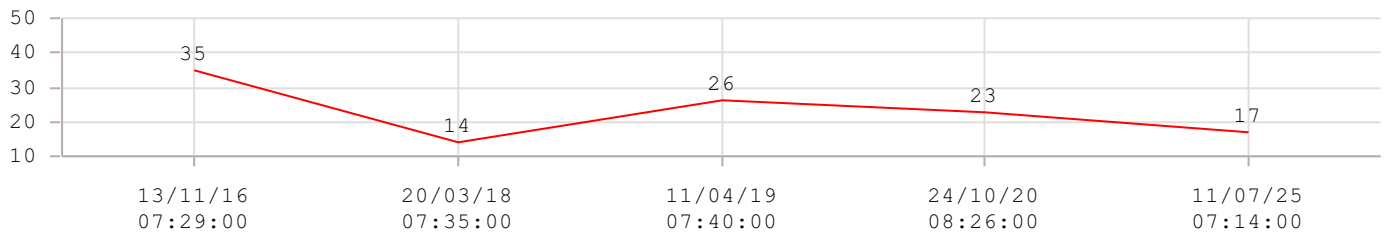
Material: SANGUE

RESULTADO: 17 U/L

Valor de referência:

Mulheres: até 32 U/L

Homens: até 40 U/L



Atenção para a nova metodologia e novos valores de referência a partir de 05/12/2024.

Coleta: 11/07/2025 - 07:14:00

Liberação: 11/07/2025 - 12:37:29

LIBERADO ELETRONICAMENTE POR DRA. LÍDIA FREIRE ABDALLA CRF-DF 1453

ESTE EXAME FOI REALIZADO EM NÚCLEO TÉCNICO ACREDITADO PELO COLÉGIO AMERICANO DE PATOLOGIA (CAP).
CNES do responsável pela fase analítica: 3027694

ASSINATURA DIGITAL

3A681D1E5B839B9042DFA86813F10DE1A6EB21C3F85D78B86819AD675620D0BCA10A61C032B3CC6D

ATENÇÃO:

Para a interpretação de laudos laboratoriais é necessário correlacionar com informações clínicas conhecidas apenas por seu médico assistente.

COMPROMISSO



CERTIFICAÇÕES E ACREDITAÇÕES

ANÁLISES CLÍNICAS



DIAGNÓSTICO POR IMAGEM





Distrito Federal
(61) 3329.8000

sabin.com.br

Nome : NESTOR GONCALVES DE RESENDE JUNIOR
RG : 3562462 DGPC/GO
DN : 18/03/1979
Médico : CARLOS ALBERTO MARTINS DE SOUSA JUNIOR
Convênio: BSB-UNIMED SEGUROS
Unidade : PARANOÁ

Código da OS : 150-67397-1169
CPF : 860.324.531-20
Atendimento : 11/07/2025
Qnt de exames: 24
Página: 14/26

Responsável Técnico: Saulo Luis Neiva Costa Valente - CRBM GO 3933
Endereço da Unidade: Avenida Paranoá, Quadra 23 conjunto 17 ,lote 22.
Laboratório registrado no CRF/DF sob o número 03/000054 e no CRM-DF número 3724

TRANSAMINASE PIRÚVICA TGP (ALT)

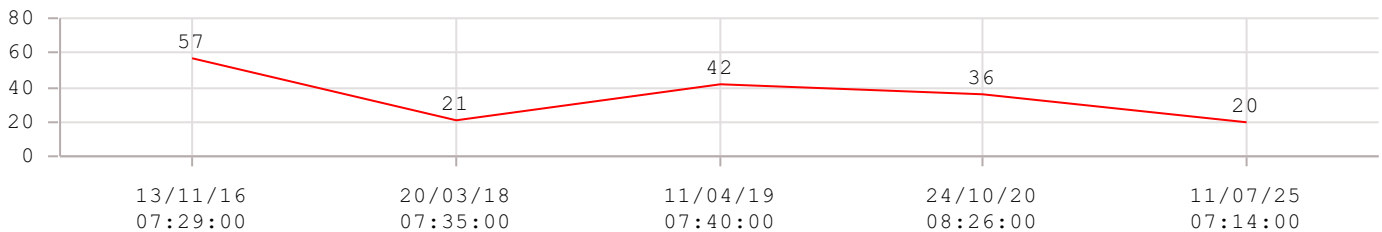
Método : Cinético UV-IFCC

Material: SANGUE

RESULTADO: 20 U/L

Valor de referência:

Mulheres: até 33 U/L Homens: até 41 U/L



Atenção para a nova metodologia e novos valores de referência a partir de 05/12/2024.

Coleta: 11/07/2025 - 07:14:00

Liberação: 11/07/2025 - 12:37:30

LIBERADO ELETRONICAMENTE POR DRA. LÍDIA FREIRE ABDALLA CRF-DF 1453

ESTE EXAME FOI REALIZADO EM NÚCLEO TÉCNICO ACREDITADO PELO COLÉGIO AMERICANO DE PATOLOGIA (CAP).
CNES do responsável pela fase analítica: 3027694

ASSINATURA DIGITAL

3A681D1E5B839B9042DFA86813F10DE1A6EB21C3F85D78B86819AD675620D0BCA10A61C032B3CC6D

ATENÇÃO:

Para a interpretação de laudos laboratoriais é necessário correlacionar com informações clínicas conhecidas apenas por seu médico assistente.

COMPROMISSO



CERTIFICAÇÕES E ACREDITAÇÕES

ANÁLISES CLÍNICAS



DIAGNÓSTICO POR IMAGEM





Distrito Federal
(61) 3329.8000

sabin.com.br

Nome : NESTOR GONCALVES DE RESENDE JUNIOR

RG : 3562462 DGPC/GO

DN : 18/03/1979

Médico : CARLOS ALBERTO MARTINS DE SOUSA JUNIOR

Convênio: BSB-UNIMED SEGUROS

Unidade : PARANOÁ

Código da OS : 150-67397-1169

CPF : 860.324.531-20

Atendimento : 11/07/2025

Qnt de exames: 24

Página: 15/26

Responsável Técnico: Saulo Luis Neiva Costa Valente - CRBM GO 3933

Endereço da Unidade: Avenida Paranoá, Quadra 23 conjunto 17 ,lote 22.

Laboratório registrado no CRF/DF sob o número 03/000054 e no CRM-DF número 3724

FOSFATASE ALCALINA

Método : Colorimétrico

Material: SANGUE

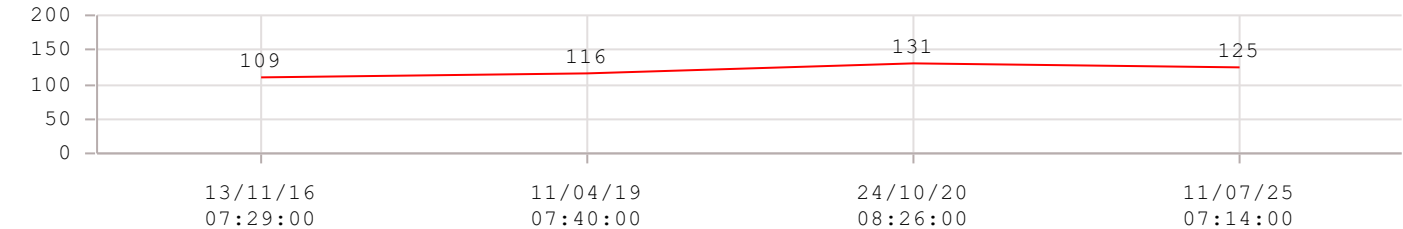
RESULTADO: 125 U/L

Valor de referência:

Crianças:		
Idade	Masculino	Feminino
0 a 14 dias	83 a 248 U/L	83 a 248 U/L
15 dias a 1 ano:	122 a 469 U/L	122 a 469 U/L
1 a 10 anos	142 a 335 U/L	142 a 335 U/L
10 a 13 anos	129 a 417 U/L	129 a 417 U/L
13 a 15 anos	116 a 468 U/L	57 a 254 U/L
15 a 17 anos	82 a 331 U/L	50 a 117 U/L
17 a 19 anos	55 a 149 U/L	45 a 87 U/L

Adultos:

Homens: 40 a 129 U/L Mulheres: 35 a 104 U/L



Atenção para a nova metodologia e novos valores de referência a partir de 10/12/2024.

Coleta: 11/07/2025 - 07:14:00 Liberação: 11/07/2025 - 12:37:24

LIBERADO ELETRONICAMENTE POR DRA. LIDIA FREIRE ABDALLA CRF-DF 1453

ESTE EXAME FOI REALIZADO EM NÚCLEO TÉCNICO ACREDITADO PELO COLÉGIO AMERICANO DE PATOLOGIA (CAP).
CNES do responsável pela fase analítica: 3027694

ASSINATURA DIGITAL
3A681D1E5B839B9042DFA86813F10DE1A6EB21C3F85D78B86819AD675620D0BCA10A61C032B3CC6D

ATENÇÃO:
Para a interpretação de laudos laboratoriais é necessário correlacionar com informações clínicas conhecidas apenas por seu médico assistente.

COMPROMISSO

CERTIFICAÇÕES E ACREDITAÇÕES

ANÁLISES CLÍNICAS

DIAGNÓSTICO POR IMAGEM



Distrito Federal
(61) 3329.8000

sabin.com.br

Nome : NESTOR GONCALVES DE RESENDE JUNIOR
RG : 3562462 DGPC/GO
DN : 18/03/1979
Médico : CARLOS ALBERTO MARTINS DE SOUSA JUNIOR
Convênio: BSB-UNIMED SEGUROS
Unidade : PARANOÁ

Código da OS : 150-67397-1169
CPF : 860.324.531-20
Atendimento : 11/07/2025
Qnt de exames: 24
Página: 16/26

Responsável Técnico: Saulo Luis Neiva Costa Valente - CRBM GO 3933
Endereço da Unidade: Avenida Paranoá, Quadra 23 conjunto 17 ,lote 22.
Laboratório registrado no CRF/DF sob o número 03/000054 e no CRM-DF número 3724

GAMA GLUTAMIL TRANSFERASE

Método : Colorimétrico Enzimático

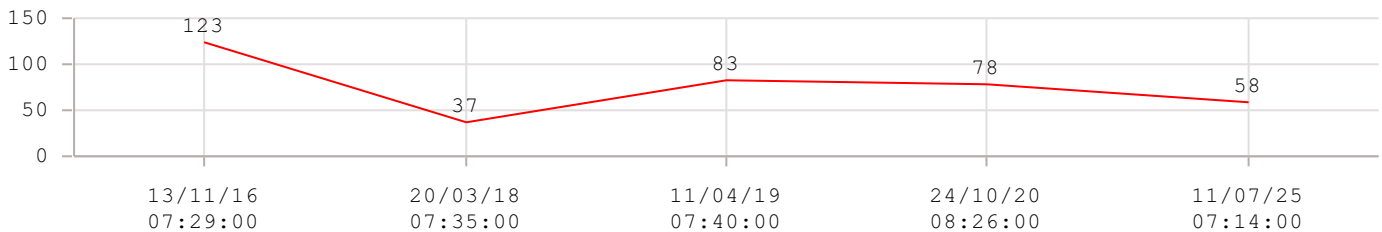
Material: SANGUE

RESULTADO: 58 U/L

Valor de referência:

Homem: menor que 60 U/L

Mulher : menor que 40 U/L



Atenção para o novo valor de referência a partir de 09/12/2024.

Coleta: 11/07/2025 - 07:14:00

Liberação: 11/07/2025 - 12:37:25

LIBERADO ELETRONICAMENTE POR DRA. LÍDIA FREIRE ABDALLA CRF-DF 1453

ESTE EXAME FOI REALIZADO EM NÚCLEO TÉCNICO ACREDITADO PELO COLÉGIO AMERICANO DE PATOLOGIA (CAP).
CNES do responsável pela fase analítica: 3027694

ASSINATURA DIGITAL

3A681D1E5B839B9042DFA86813F10DE1A6EB21C3F85D78B86819AD675620D0BCA10A61C032B3CC6D

ATENÇÃO:

Para a interpretação de laudos laboratoriais é necessário correlacionar com informações clínicas conhecidas apenas por seu médico assistente.

COMPROMISSO



CERTIFICAÇÕES E ACREDITAÇÕES

ANÁLISES CLÍNICAS



DIAGNÓSTICO POR IMAGEM



Nome : NESTOR GONCALVES DE RESENDE JUNIOR
RG : 3562462 DGPC/GO
DN : 18/03/1979
Médico : CARLOS ALBERTO MARTINS DE SOUSA JUNIOR
Convênio: BSB-UNIMED SEGUROS
Unidade : PARANOÁ

Código da OS : 150-67397-1169
CPF : 860.324.531-20
Atendimento : 11/07/2025
Qnt de exames: 24
Página: 17/26

Responsável Técnico: Saulo Luis Neiva Costa Valente - CRBM GO 3933
Endereço da Unidade: Avenida Paranoá, Quadra 23 conjunto 17 ,lote 22.
Laboratório registrado no CRF/DF sob o número 03/000054 e no CRM-DF número 3724

BILIRRUBINA TOTAL E FRAÇÕES

Método : Colorimétrico Diazo

Material: SANGUE

BILIRRUBINA TOTAL...: 0,59 mg/dL

Valor de referência:

Recém-nascidos (a termo ou próximo do termo):

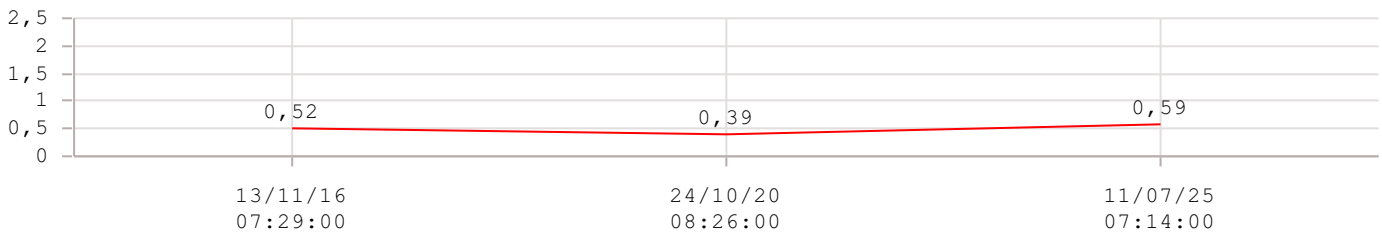
24 horas: < 8,00 mg/dL

48 horas: < 13,00 mg/dL

84 horas: < 17,00 mg/dL

Crianças ≥ 1 mês: até 1,00 mg/dL

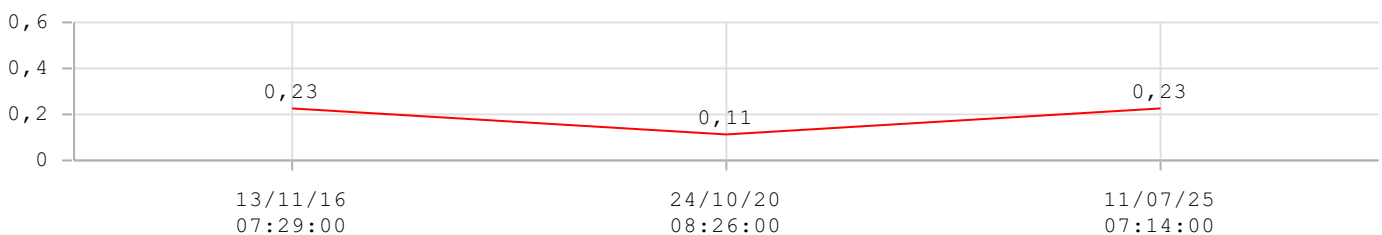
Adultos: até 1,20 mg/dL



BILIRRUBINA DIRETA...: 0,23 mg/dL

Valor de referência:

Até 0,30 mg/dL



BILIRRUBINA INDIRETA: 0,36 mg/dL

Valor de referência:

Até 0,90 mg/dL



ESTE EXAME FOI REALIZADO EM NÚCLEO TÉCNICO ACREDITADO PELO COLÉGIO AMERICANO DE PATOLOGIA (CAP).
CNES do responsável pela fase analítica: 3027694

ASSINATURA DIGITAL

3A681D1E5B839B9042DFA86813F10DE1A6EB21C3F85D78B86819AD675620D0BCA10A61C032B3CC6D

ATENÇÃO:

Para a interpretação de laudos laboratoriais é necessário correlacionar com informações clínicas conhecidas apenas por seu médico assistente.

COMPROMISSO**CERTIFICAÇÕES E ACREDITAÇÕES****ANÁLISES CLÍNICAS****DIAGNÓSTICO POR IMAGEM**



Distrito Federal
(61) 3329.8000

in t f @ sabin.com.br

Nome : NESTOR GONCALVES DE RESENDE JUNIOR
RG : 3562462 DGPC/GO
DN : 18/03/1979
Médico : CARLOS ALBERTO MARTINS DE SOUSA JUNIOR
Convênio: BSB-UNIMED SEGUROS
Unidade : PARANOÁ

Código da OS : 150-67397-1169
CPF : 860.324.531-20
Atendimento : 11/07/2025
Qnt de exames: 24
Página: 18/26

Responsável Técnico: Saulo Luis Neiva Costa Valente - CRBM GO 3933
Endereço da Unidade: Avenida Paranoá, Quadra 23 conjunto 17 ,lote 22.
Laboratório registrado no CRF/DF sob o número 03/000054 e no CRM-DF número 3724

U, Z

13/11/16
07:29:00

11/07/25
07:14:00

Coleta: 11/07/2025 - 07:14:00

Liberação: 11/07/2025 - 12:37:26

LIBERADO ELETRONICAMENTE POR DRA. LIDIA FREIRE ABDALLA CRF-DF 1453

ESTE EXAME FOI REALIZADO EM NÚCLEO TÉCNICO ACREDITADO PELO COLÉGIO AMERICANO DE PATOLOGIA (CAP).
CNES do responsável pela fase analítica: 3027694

ASSINATURA DIGITAL

3A681D1E5B839B9042DFA86813F10DE1A6EB21C3F85D78B86819AD675620D0BCA10A61C032B3CC6D

ATENÇÃO:

Para a interpretação de laudos laboratoriais é necessário correlacionar com informações clínicas conhecidas apenas por seu médico assistente.

COMPROMISSO



CERTIFICAÇÕES E ACREDITAÇÕES

ANÁLISES CLÍNICAS



DIAGNÓSTICO POR IMAGEM



Nome : NESTOR GONCALVES DE RESENDE JUNIOR
RG : 3562462 DGPC/GO
DN : 18/03/1979
Médico : CARLOS ALBERTO MARTINS DE SOUSA JUNIOR
Convênio: BSB-UNIMED SEGUROS
Unidade : PARANOÁ

Código da OS : 150-67397-1169
CPF : 860.324.531-20
Atendimento : 11/07/2025
Qnt de exames: 24
Página: 19/26

Responsável Técnico: Saulo Luis Neiva Costa Valente - CRBM GO 3933
Endereço da Unidade: Avenida Paranoá, Quadra 23 conjunto 17 ,lote 22.
Laboratório registrado no CRF/DF sob o número 03/000054 e no CRM-DF número 3724

TSH - TIREOESTIMULANTE

Método : Eletroquimioluminescência
Material: SANGUE

RESULTADO: 1,31 μ UI/mL

Valor de referência:


Até 6 dias.....: 0,70 a 20,00 μ UI/mL
4 a 12 meses.....: 0,73 a 8,92 μ UI/mL
7 a 11 anos.....: 0,60 a 4,66 μ UI/mL
Acima de 20 anos: 0,27 a 4,20 μ UI/mL

7 dias a 3 meses: 0,72 a 12,70 μ UI/mL
>1 a 6 anos.....: 0,69 a 5,89 μ UI/mL
12 a 20 anos.....: 0,51 a 4,17 μ UI/mL

Gestantes

1° trimestre: 0,33 a 4,59 μ UI/mL 2° trimestre: 0,35 a 4,10 μ UI/mL 3° trimestre: 0,21 a 3,15 μ UI/mL

Atenção para a nova metodologia e novos valores de referência a partir de 29/11/2024.



Coleta: 11/07/2025 - 07:14:00

Liberação: 11/07/2025 - 12:59:40

LIBERADO ELETRONICAMENTE POR DRA. LIDIA FREIRE ABDALLA CRF-DF 1453

ESTE EXAME FOI REALIZADO EM NÚCLEO TÉCNICO ACREDITADO PELO COLÉGIO AMERICANO DE PATOLOGIA (CAP).
CNES do responsável pela fase analítica: 3027694

ASSINATURA DIGITAL

3A681D1E5B839B9042DFA86813F10DE1A6EB21C3F85D78B86819AD675620D0BCA10A61C032B3CC6D

ATENÇÃO:

Para a interpretação de laudos laboratoriais é necessário correlacionar com informações clínicas conhecidas apenas por seu médico assistente.

COMPROMISSO



CERTIFICAÇÕES E ACREDITAÇÕES

ANÁLISES CLÍNICAS



DIAGNÓSTICO POR IMAGEM



Nome : NESTOR GONCALVES DE RESENDE JUNIOR
RG : 3562462 DGPC/GO
DN : 18/03/1979
Médico : CARLOS ALBERTO MARTINS DE SOUSA JUNIOR
Convênio: BSB-UNIMED SEGUROS
Unidade : PARANOÁ

Código da OS : 150-67397-1169
CPF : 860.324.531-20
Atendimento : 11/07/2025
Qnt de exames: 24
Página: 20/26

Responsável Técnico: Saulo Luis Neiva Costa Valente - CRBM GO 3933
Endereço da Unidade: Avenida Paranoá, Quadra 23 conjunto 17 ,lote 22.
Laboratório registrado no CRF/DF sob o número 03/000054 e no CRM-DF número 3724

T4 LIVRE

Método : Eletroquimioluminescência
Material: SANGUE

RESULTADO: 1,14 ng/dL

Valor de referência:

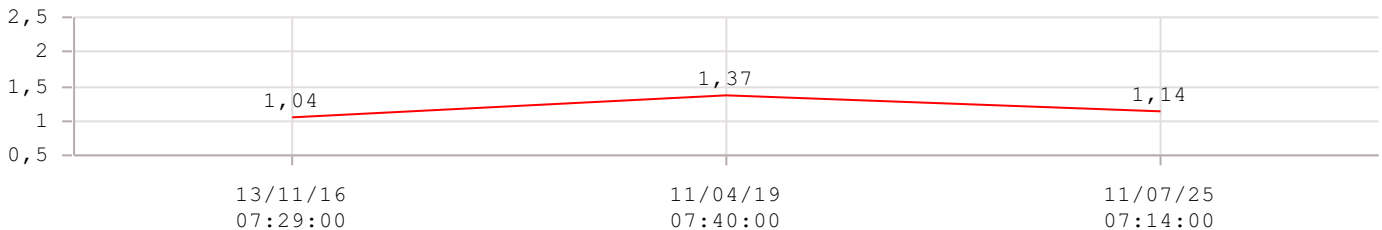
Até 6 dias.....: 0,86 a 2,50 ng/dL
4 a 12 meses.....: 0,92 a 1,99 ng/dL
7 a 11 anos.....: 0,97 a 1,67 ng/dL
Acima de 20 anos: 0,92 a 1,68 ng/dL

7 dias a 3 meses: 0,89 a 2,20 ng/dL
>1 a 6 anos.....: 0,96 a 1,77 ng/dL
12 a 20 anos.....: 0,98 a 1,63 ng/dL

Gestantes

1° trimestre: 0,94 a 1,52 ng/dL 2° trimestre: 0,75 a 1,32 ng/dL 3° trimestre: 0,65 a 1,24 ng/dL

Atenção para a nova metodologia e novos valores de referência a partir de 29/11/2024.



Coleta: 11/07/2025 - 07:14:00

Liberação: 11/07/2025 - 13:23:31

LIBERADO ELETRONICAMENTE POR DRA. LIDIA FREIRE ABDALLA CRF-DF 1453

ESTE EXAME FOI REALIZADO EM NÚCLEO TÉCNICO ACREDITADO PELO COLÉGIO AMERICANO DE PATOLOGIA (CAP).
CNES do responsável pela fase analítica: 3027694

ASSINATURA DIGITAL

3A681D1E5B839B9042DFA86813F10DE1A6EB21C3F85D78B86819AD675620D0BCA10A61C032B3CC6D

ATENÇÃO:

Para a interpretação de laudos laboratoriais é necessário correlacionar com informações clínicas conhecidas apenas por seu médico assistente.

COMPROMISSO



CERTIFICAÇÕES E ACREDITAÇÕES

ANÁLISES CLÍNICAS



DIAGNÓSTICO POR IMAGEM





Distrito Federal
(61) 3329.8000

sabin.com.br

Nome : NESTOR GONCALVES DE RESENDE JUNIOR
RG : 3562462 DGPC/GO
DN : 18/03/1979
Médico : CARLOS ALBERTO MARTINS DE SOUSA JUNIOR
Convênio: BSB-UNIMED SEGUROS
Unidade : PARANOÁ

Código da OS : 150-67397-1169
CPF : 860.324.531-20
Atendimento : 11/07/2025
Qnt de exames: 24
Página: 21/26


Responsável Técnico: Saulo Luis Neiva Costa Valente - CRBM GO 3933
Endereço da Unidade: Avenida Paranoá, Quadra 23 conjunto 17 ,lote 22.
Laboratório registrado no CRF/DF sob o número 03/000054 e no CRM-DF número 3724

VITAMINA B12

Método : Eletroquimioluminescência
Material: SANGUE

RESULTADO: 365 pg/mL

Valor de referência:
197 a 771 pg/mL



Atenção para a nova metodologia e novo valor de referência a partir de 20/12//2024.

Coleta: 11/07/2025 - 07:14:00

Liberação: 11/07/2025 - 13:08:11

LIBERADO ELETRONICAMENTE POR DRA. LÍDIA FREIRE ABDALLA CRF-DF 1453

ESTE EXAME FOI REALIZADO EM NÚCLEO TÉCNICO ACREDITADO PELO COLÉGIO AMERICANO DE PATOLOGIA (CAP).
CNES do responsável pela fase analítica: 3027694

ASSINATURA DIGITAL

3A681D1E5B839B9042DFA86813F10DE1A6EB21C3F85D78B86819AD675620D0BCA10A61C032B3CC6D

ATENÇÃO:

Para a interpretação de laudos laboratoriais é necessário correlacionar com informações clínicas conhecidas apenas por seu médico assistente.

COMPROMISSO



CERTIFICAÇÕES E ACREDITAÇÕES

ANÁLISES CLÍNICAS



DIAGNÓSTICO POR IMAGEM





Distrito Federal
(61) 3329.8000

sabin.com.br

Nome : NESTOR GONCALVES DE RESENDE JUNIOR
RG : 3562462 DGPC/GO
DN : 18/03/1979
Médico : CARLOS ALBERTO MARTINS DE SOUSA JUNIOR
Convênio: BSB-UNIMED SEGUROS
Unidade : PARANOÁ

Código da OS : 150-67397-1169
CPF : 860.324.531-20
Atendimento : 11/07/2025
Qnt de exames: 24
Página: 22/26

Responsável Técnico: Saulo Luis Neiva Costa Valente - CRBM GO 3933
Endereço da Unidade: Avenida Paranoá, Quadra 23 conjunto 17 ,lote 22.
Laboratório registrado no CRF/DF sob o número 03/000054 e no CRM-DF número 3724

VITAMINA D3 25-HIDROXI

Método : Eletroquimioluminescência
Material: SANGUE

RESULTADO: 24 ng/mL

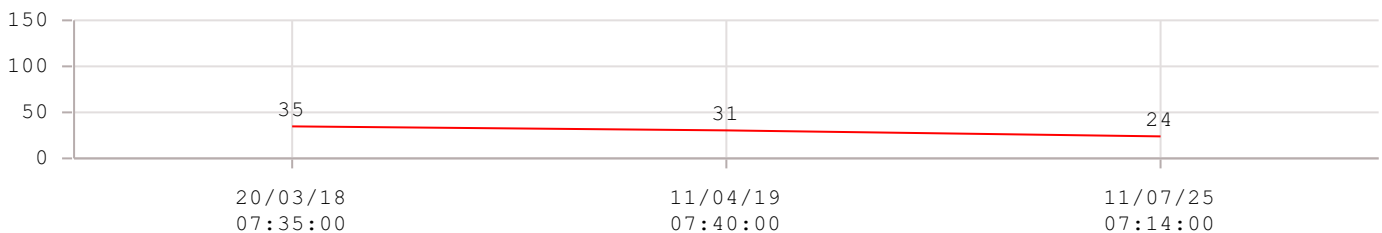
Valor de referência:

Desejável: Acima de 20 ng/mL Grupos de risco*: 30 a 60 ng/mL

Notas:

- *Grupos de risco: idosos, gestantes, lactantes, pacientes com raquitismo/osteomalácia, osteoporose, pacientes com história de quedas e fraturas, causas secundárias de osteoporose (doenças e medicações), hiperparatireoidismo, doenças inflamatórias, doenças autoimunes, doença renal crônica e síndromes de má-absorção.
- Valores acima de 100 ng/mL estão associados a risco de hipercalcemia e intoxicação.

Atenção para a nova metodologia a partir de 10/12/2024.



Coleta: 11/07/2025 - 07:14:00

Liberação: 11/07/2025 - 13:08:10

LIBERADO ELETRONICAMENTE POR DRA. LIDIA FREIRE ABDALLA CRF-DF 1453

ESTE EXAME FOI REALIZADO EM NÚCLEO TÉCNICO ACREDITADO PELO COLÉGIO AMERICANO DE PATOLOGIA (CAP).
CNES do responsável pela fase analítica: 3027694

ASSINATURA DIGITAL

3A681D1E5B839B9042DFA86813F10DE1A6EB21C3F85D78B86819AD675620D0BCA10A61C032B3CC6D

ATENÇÃO:

Para a interpretação de laudos laboratoriais é necessário correlacionar com informações clínicas conhecidas apenas por seu médico assistente.

COMPROMISSO



CERTIFICAÇÕES E ACREDITAÇÕES

ANÁLISES CLÍNICAS



DIAGNÓSTICO POR IMAGEM





Distrito Federal
(61) 3329.8000

sabin.com.br

Nome : NESTOR GONCALVES DE RESENDE JUNIOR
RG : 3562462 DGPC/GO
DN : 18/03/1979
Médico : CARLOS ALBERTO MARTINS DE SOUSA JUNIOR
Convênio: BSB-UNIMED SEGUROS
Unidade : PARANOÁ

Código da OS : 150-67397-1169
CPF : 860.324.531-20
Atendimento : 11/07/2025
Qnt de exames: 24
Página: 23/26

Responsável Técnico: Saulo Luis Neiva Costa Valente - CRBM GO 3933
Endereço da Unidade: Avenida Paranoá, Quadra 23 conjunto 17 ,lote 22.
Laboratório registrado no CRF/DF sob o número 03/000054 e no CRM-DF número 3724


CPK - CREATINA FOSFOQUINASE

Método : UV
Material: SANGUE

RESULTADO: 170 U/L

Valor de referência:

Homens: 39 a 308 U/L Mulheres: 26 a 192 U/L



Nota: A prática de exercícios físicos intensos, pode elevar os níveis de CPK no sangue. Resultados elevados também podem estar associados à terapia medicamentosa ou causas secundárias (hepatopatia, insuficiência renal aguda, síndrome coronariana aguda, causas metabólicas/infecciosas).

Atenção para a nova metodologia e novo valor de referência a partir de 10/12/2024.

Coleta: 11/07/2025 - 07:14:00

Liberação: 11/07/2025 - 12:37:27

LIBERADO ELETRONICAMENTE POR DRA. LIDIA FREIRE ABDALLA CRF-DF 1453

ESTE EXAME FOI REALIZADO EM NÚCLEO TÉCNICO ACREDITADO PELO COLÉGIO AMERICANO DE PATOLOGIA (CAP).
CNES do responsável pela fase analítica: 3027694

ASSINATURA DIGITAL

3A681D1E5B839B9042DFA86813F10DE1A6EB21C3F85D78B86819AD675620D0BCA10A61C032B3CC6D

ATENÇÃO:

Para a interpretação de laudos laboratoriais é necessário correlacionar com informações clínicas conhecidas apenas por seu médico assistente.

COMPROMISSO



CERTIFICAÇÕES E ACREDITAÇÕES

ANÁLISES CLÍNICAS



DIAGNÓSTICO POR IMAGEM



Nome : NESTOR GONCALVES DE RESENDE JUNIOR
RG : 3562462 DGPC/GO
DN : 18/03/1979
Médico : CARLOS ALBERTO MARTINS DE SOUSA JUNIOR
Convênio: BSB-UNIMED SEGUROS
Unidade : PARANOÁ

Código da OS : 150-67397-1169
CPF : 860.324.531-20
Atendimento : 11/07/2025
Qnt de exames: 24
Página: 24/26

Responsável Técnico: Saulo Luis Neiva Costa Valente - CRBM GO 3933
Endereço da Unidade: Avenida Paranoá, Quadra 23 conjunto 17 ,lote 22.
Laboratório registrado no CRF/DF sob o número 03/000054 e no CRM-DF número 3724

EAS - URINA

BIOQUÍMICA URINÁRIA

Método: Fotometria de reflectância e refratometria para densidade

VALORES DE REFERÊNCIA			
DENSIDADE	1.018		1.006 a 1.027
PH	5,0		5.0 a 7.0
PROTEÍNAS	Negativo		Negativo
GLICOSE	Normal	mg/dL	Normal
CORPOS CETÔNICOS	Negativo	mg/dL	Negativo
BILIRRUBINAS	Negativo	mg/dL	Negativo
HEMOGLOBINA	Negativo		Negativo
NITRITOS	Negativo		Negativo
UROBILINOGÊNIO	Normal	mg/dL	Normal

SEDIMENTOSCOPIA

Método: Microscopia automática

VALORES DE REFERÊNCIA			
LEUCÓCITOS	0,45	leuc/HPF	Até 5 leuc/HPF
HEMÁCIAS	< 0,23	hem /HPF	Até 2 hem /HPF
CILINDROS	< 1	cil /HPF	< 1 cil /HPF
BACTÉRIAS	< 30	bact/HPF	< 30 bact/HPF
CÉLULAS EPITELIAIS	< 3	cel /HPF	Até 3 cel /HPF

Nota: A metodologia utilizada na sedimentosopia é a microscopia automática com resultados expressos em HPF (Hight Power Field).
Essa unidade representa a média de células analisadas por campo de grande aumento.
Sinonímia: Sumário de Urina

Atenção aos novos valores de referência de Densidade, Ph e Hemácias a partir de 21/11/2023, baseados em estudo de amostra populacional realizado no Sabin Diagnóstico e Saúde.

- Coleta de amostra biológica não realizada pela equipe técnica do Laboratório.

Coleta: 16/07/2025 - 09:55:09

Liberação: 16/07/2025 - 15:59:35

LIBERADO ELETRONICAMENTE POR DRA. LIDIA FREIRE ABDALLA CRF-DF 1453

ESTE EXAME FOI REALIZADO EM NÚCLEO TÉCNICO ACREDITADO PELO COLÉGIO AMERICANO DE PATOLOGIA (CAP).
CNES do responsável pela fase analítica: 3027694

ASSINATURA DIGITAL

3A681D1E5B839B9042DFA86813F10DE1A6EB21C3F85D78B86819AD675620D0BCA10A61C032B3CC6D

ATENÇÃO:

Para a interpretação de laudos laboratoriais é necessário correlacionar com informações clínicas conhecidas apenas por seu médico assistente.

COMPROMISSO



CERTIFICAÇÕES E ACREDITAÇÕES

ANÁLISES CLÍNICAS



DIAGNÓSTICO POR IMAGEM



Nome : NESTOR GONCALVES DE RESENDE JUNIOR
RG : 3562462 DGPC/GO
DN : 18/03/1979
Médico : CARLOS ALBERTO MARTINS DE SOUSA JUNIOR
Convênio: BSB-UNIMED SEGUROS
Unidade : PARANOÁ

Código da OS : 150-67397-1169
CPF : 860.324.531-20
Atendimento : 11/07/2025
Qnt de exames: 24
Página: 25/26

Responsável Técnico: Saulo Luis Neiva Costa Valente - CRBM GO 3933
Endereço da Unidade: Avenida Paranoá, Quadra 23 conjunto 17 ,lote 22.
Laboratório registrado no CRF/DF sob o número 03/000054 e no CRM-DF número 3724

PSA TOTAL E LIVRE


Método : Eletroquimioluminescência - COBAS 8000 - ROCHE
Material: SANGUE

PSA TOTAL: 0,43 ng/mL

Valor de referência:
Até 4,00 ng/mL

Estudos recentes sugerem o ajuste do valor de referência para 2,5 ng/mL em indivíduos com idade inferior a 60 anos.

Nota: Valores obtidos de ensaios e fabricantes diferentes não são comparáveis.



PSA LIVRE: 0,10 ng/mL



RELAÇÃO PSA LIVRE/PSA TOTAL: 22,9 %

Valor de referência:
Maior que 25%. A relação PSA LIVRE/TOTAL deve ser considerada apenas quando o PSA TOTAL estiver entre 4,0 a 10,0 ng/mL.

Atenção para a nova metodologia a partir de 24/04/2025.

Coleta: 16/07/2025 - 10:00:00

Liberação: 16/07/2025 - 21:30:08

LIBERADO ELETRONICAMENTE POR DRA. LIDIA FREIRE ABDALLA CRF-DF 1453

ESTE EXAME FOI REALIZADO EM NÚCLEO TÉCNICO ACREDITADO PELO COLÉGIO AMERICANO DE PATOLOGIA (CAP).
CNES do responsável pela fase analítica: 3027694

ASSINATURA DIGITAL

3A681D1E5B839B9042DFA86813F10DE1A6EB21C3F85D78B86819AD675620D0BCA10A61C032B3CC6D

ATENÇÃO:

Para a interpretação de laudos laboratoriais é necessário correlacionar com informações clínicas conhecidas apenas por seu médico assistente.

COMPROMISSO



CERTIFICAÇÕES E ACREDITAÇÕES

ANÁLISES CLÍNICAS



DIAGNÓSTICO POR IMAGEM



Nome : NESTOR GONCALVES DE RESENDE JUNIOR
RG : 3562462 DGPC/GO
DN : 18/03/1979
Médico : CARLOS ALBERTO MARTINS DE SOUSA JUNIOR
Convênio: BSB-UNIMED SEGUROS
Unidade : PARANOÁ

Código da OS : 150-67397-1169
CPF : 860.324.531-20
Atendimento : 11/07/2025
Qnt de exames: 24
Página: 26/26

Responsável Técnico: Saulo Luis Neiva Costa Valente - CRBM GO 3933
Endereço da Unidade: Avenida Paranoá, Quadra 23 conjunto 17 ,lote 22.
Laboratório registrado no CRF/DF sob o número 03/000054 e no CRM-DF número 3724

LAUDO COMPARATIVO

	Resultado atual	Resultados anteriores				
EXAME	150-67397-1169 16/07/2025	150-67397-1169 11/07/2025	047-65675-18247 24/10/2020	145-65112-8504 11/04/2019	047-64727-2004 20/03/2018	563-64235-37 13/11/2016
HEMOGLOBINA	--	15,9	15,6	14,2	15,2	15,1
HEMATOCRITO	--	48,7	47,5	43,2	46,4	45,9
LEUCOCITOS	--	8.870	10.400	8.200	8.400	9.500
BASTONETES	--	0	0	0	0	0
SEGMENTADOS	--	56	59	50	52	51
PLAQUETAS	--	335	301	288	314	262
GLICOSE	--	98	--	--	--	--
UREIA	--	34	39	37	33	32
CREATININA	--	1,27	1,47	1,18	1,06	1,42
TGO	--	17	23	26	14	35
TGP	--	20	36	42	21	57
CPK	--	170	--	--	--	103
SÓDIO	--	144	--	--	--	139
POTÁSSIO	--	4,3	--	--	--	4,7
CÁLCIO	--	9,3	--	--	--	8,3
TSH	--	1,31	2,43	2,12	--	3,17
T4 LIVRE	--	1,14	--	1,37	--	1,04
VITAMINA D	--	24	--	31	35	--
PSA TOTAL	0,43	--	--	--	--	0,26

ESTE EXAME FOI REALIZADO EM NÚCLEO TÉCNICO ACREDITADO PELO COLÉGIO AMERICANO DE PATOLOGIA (CAP).
CNES do responsável pela fase analítica: 3027694

ASSINATURA DIGITAL

3A681D1E5B839B9042DFA86813F10DE1A6EB21C3F85D78B86819AD675620D0BCA10A61C032B3CC6D

ATENÇÃO:

Para a interpretação de laudos laboratoriais é necessário correlacionar com informações clínicas conhecidas apenas por seu médico assistente.

COMPROMISSO



CERTIFICAÇÕES E ACREDITAÇÕES

ANÁLISES CLÍNICAS



DIAGNÓSTICO POR IMAGEM

