

Santiago de Cali, septiembre 14 del 2021.

VERIFICACION 1 TERCER PERIODO.

Grado ____°

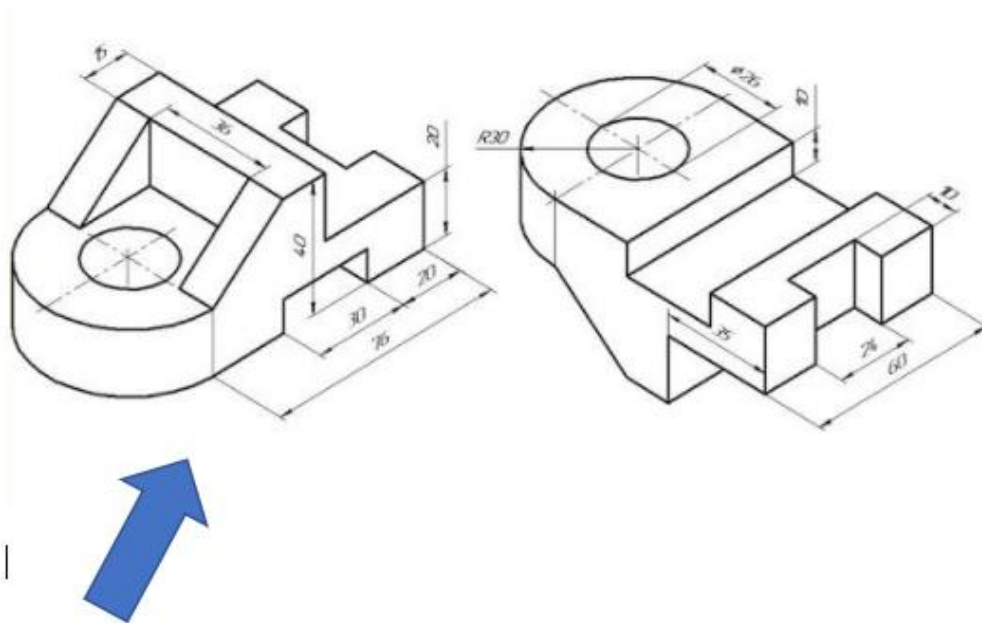
Fecha de entrega: viernes 24 de septiembre

Se debe realizar en el formato técnico, con escuadras y compas

El formato técnico no es tamaño carta.

Condiciones obligatorias de entrega

1. Deben quedar las lines de bosquejo (Metodos constructivos), lapiz 2h tenue.
2. Los trazos finales (contorno), lapiz HB, oscuras.
3. Letra tecnica con las lineas de control de tamaño. (3 lineas)
4. Aseo y estetica adecuada del formato
5. Los trazos de bosquejo y metodos se deben dejar, de lo contrario la calificacion sera de 2.0 (bajo).

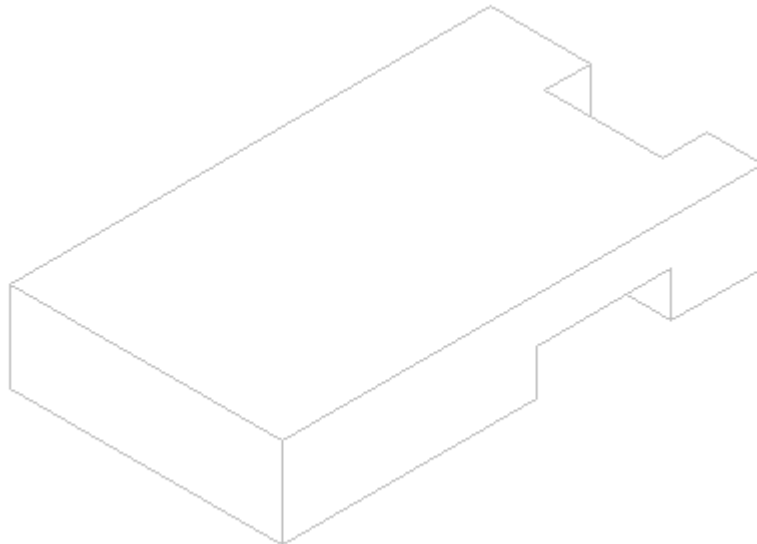



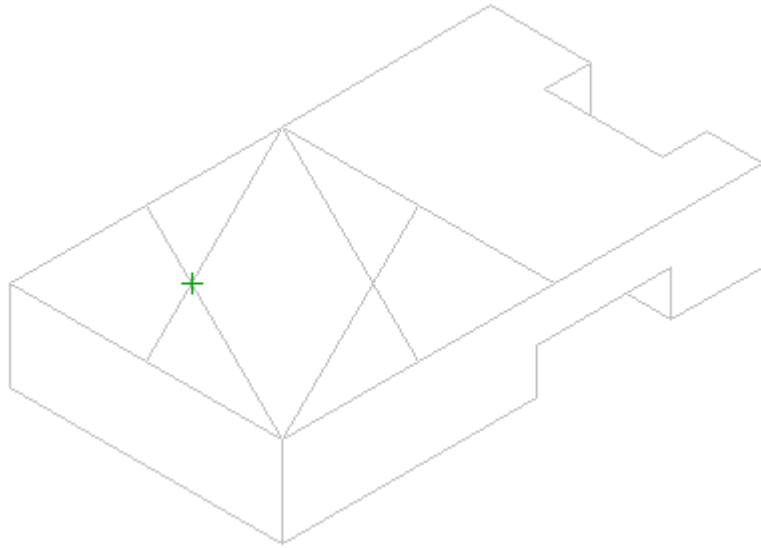
Se hace en esta posición la otra es para ver su forma total y tomar medidas necesarias de diseño.

Con la explicacion paso a paso y los videos anteriores considero que lo puede hacer sin necesidad de caer en el plagio o que otra persona se lo haga. Usted puede.

RECOMENDACIÓN

1. Descubra el tamaño de la plataforma de abajo, ancho, largo y profundidad y Hagala. Desarrolle el metodo y los cortes de esta. Todo esto con lapiz 2H o 3H





Haga los arcos y aplique el metodo del espejo como se orienta en los videos anteriores de la camara.

