

Инструкция как воспользоваться scaffold

1 Этап

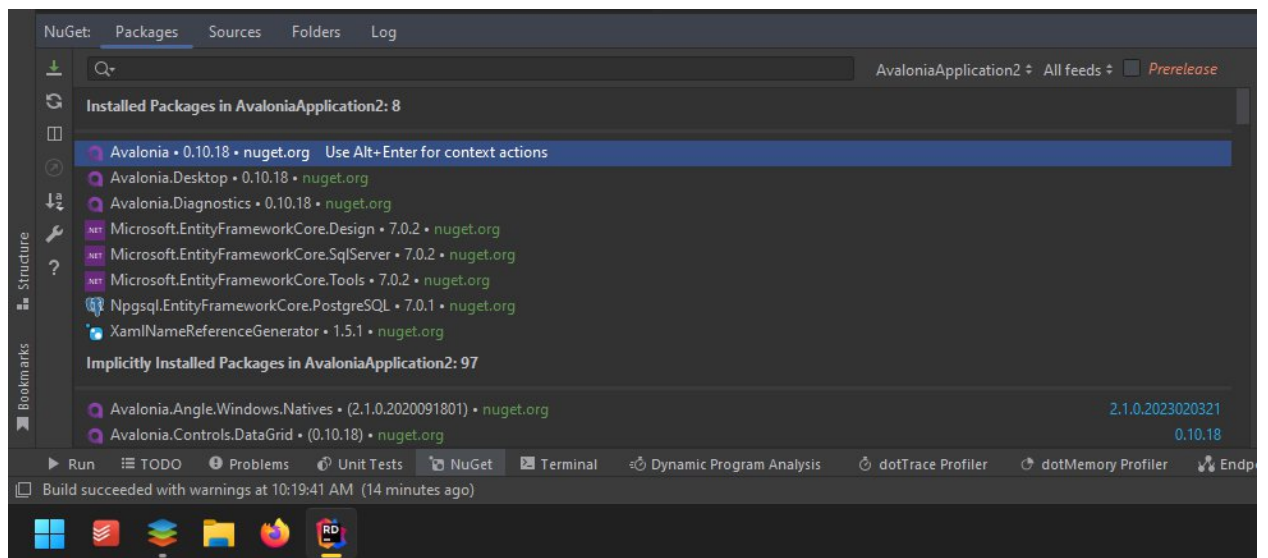
С помощью NuGet нужно установить следующие пакеты:

Microsoft.EntityFrameworkCore.Tools

Microsoft.EntityFrameworkCore.Design

Microsoft.EntityFrameworkCore.SqlServer

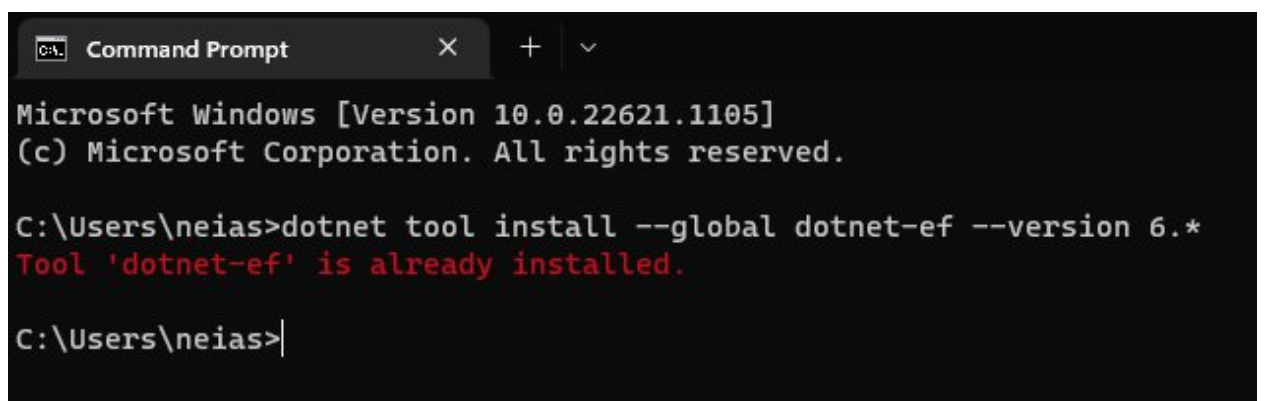
Npgsql.EntityFrameworkCore.PostgreSQL



2 Этап

Открываем терминал и вводим команду

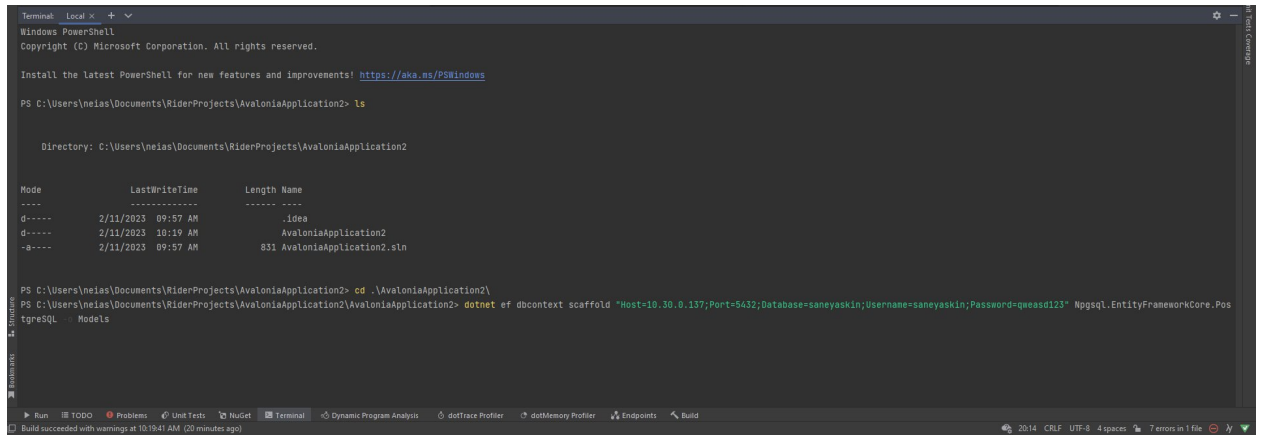
```
dotnet tool install --global dotnet-ef --version 6.*
```



3 Этап

В терминале в Rider переходим в папку с проектом и вводим команду

```
dotnet ef dbcontext scaffold "Host=10.30.0.137;Port=5432;Database=;Username=;Password="
Npgsql.EntityFrameworkCore.PostgreSQL -o Models
```



```
Terminal - Local x +
Windows PowerShell
Copyright (C) Microsoft Corporation. All rights reserved.

Install the latest PowerShell for new features and improvements! https://aka.ms/PSWindows

PS C:\Users\neias\Documents\RiderProjects\AvaloniaApplication2> ls

Directory: C:\Users\neias\Documents\RiderProjects\AvaloniaApplication2

Mode                LastWriteTime         Length Name
----                -
d-----          2/11/2023   09:57 AM             .idea
d-----          2/11/2023   10:19 AM      AvaloniaApplication2
-a-----          2/11/2023   09:57 AM        831 AvaloniaApplication2.sln

PS C:\Users\neias\Documents\RiderProjects\AvaloniaApplication2> cd .\AvaloniaApplication2\
PS C:\Users\neias\Documents\RiderProjects\AvaloniaApplication2\AvaloniaApplication2> dotnet ef dbcontext scaffold "Host=10.30.0.137;Port=5432;Database=saneyaskin;Username=saneyaskin;Password=qweasd123" Npgsql.EntityFrameworkCore.PostgreSQL Models

Build succeeded with warnings at 10:19:41 AM (20 minutes ago)
```