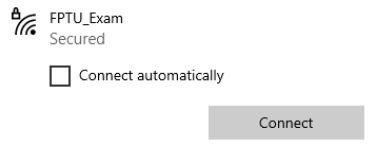


HƯỚNG DẪN THI PEA SỬ DỤNG INTERNET

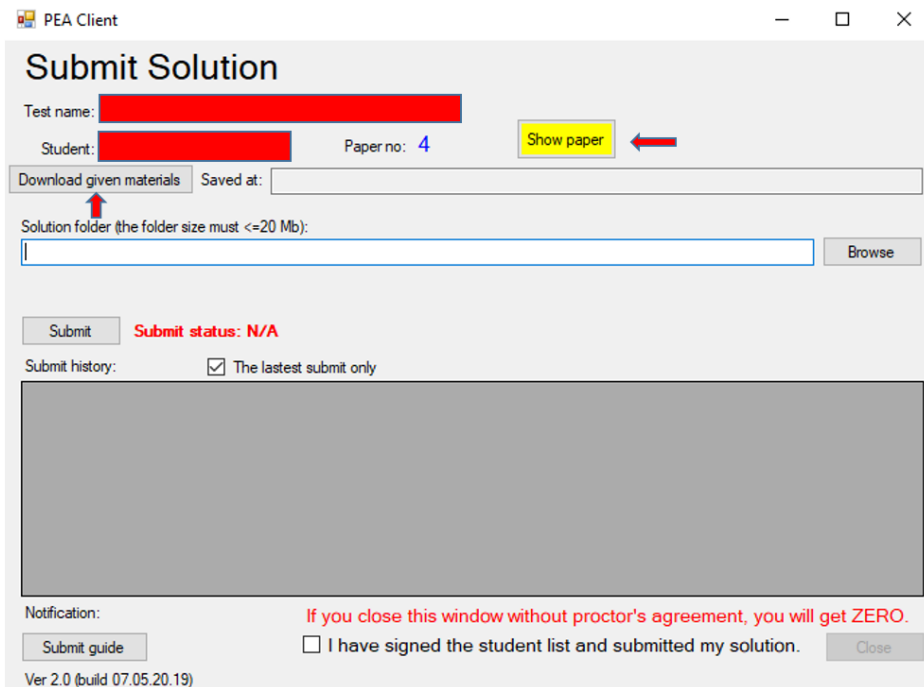
(đối với các môn cần internet để download package)

Bước 1: Sinh viên kết nối wifi FPTU_Exam, password:12345678




Bước 2: Đăng nhập vào phần mềm thi với username và password phòng khảo thí đã cung cấp

Bước 3: Tải đề bài trên phần mềm PEA, chọn “Download given materials” để tải source code về máy, chọn “Show paper” để tải các yêu cầu bài thi



Bước 4: Trong trường hợp môn thi của sinh viên cần kết nối mạng internet để tải package,

Chọn biểu tượng wifi:  => chọn mạng FPTU_Student => chọn connect

Bước 5: Sau khi tải xong các package đổi sang mạng FPTU_Exam để làm bài thi và nộp bài.