






Name	Value	Speed
ground_to_pelvis	0.000	0.00000
ground_to_pelvis	0.000	0.00000
ground_to_pelvis	0.000	0.00000
ground_to_pelvis	0.000	0.00000
ground_to_pelvis	0.000	0.00000
ground_to_pelvis	0.000	0.00000
pelvis_to_femur	-28.823	0.00000
femur_l_to_tibia	-14.734	0.00000
tibia_l_to_metat	54.219	0.00000
pelvis_to_femur	0.000	0.00000
femur_r_to_tibia	0.000	0.00000
tibia_r_to_metat	0.000	0.00000

▼ Properties ×

(nothing selected)

 global ▼

SMT

