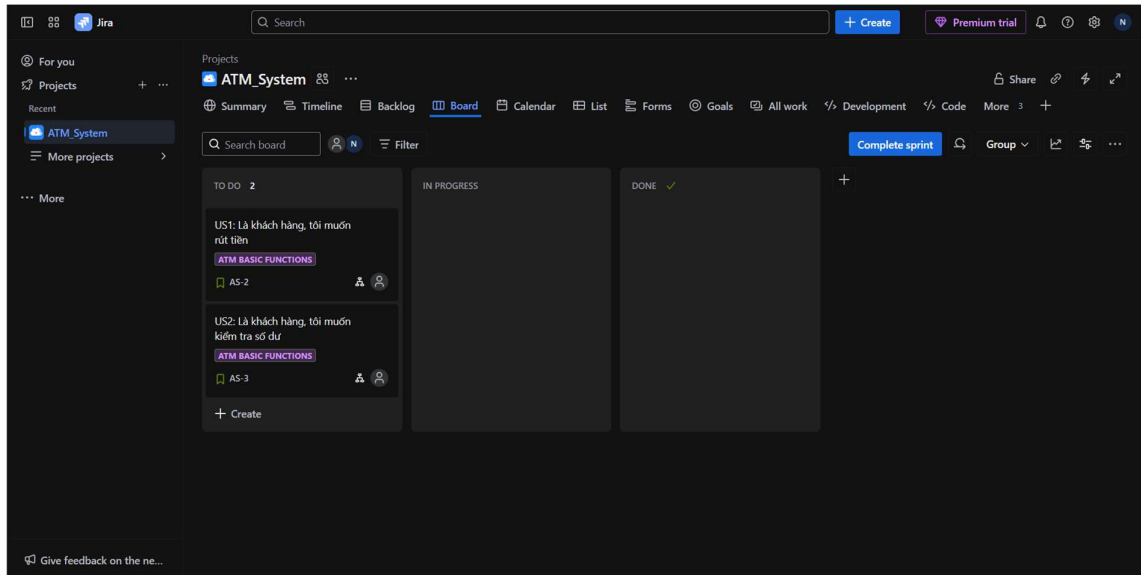
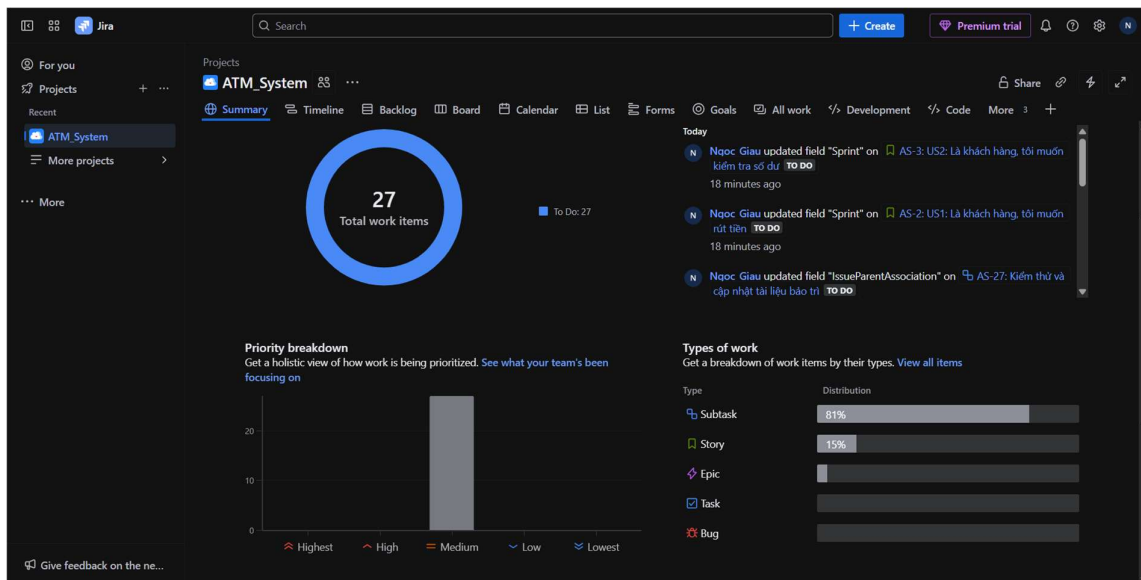


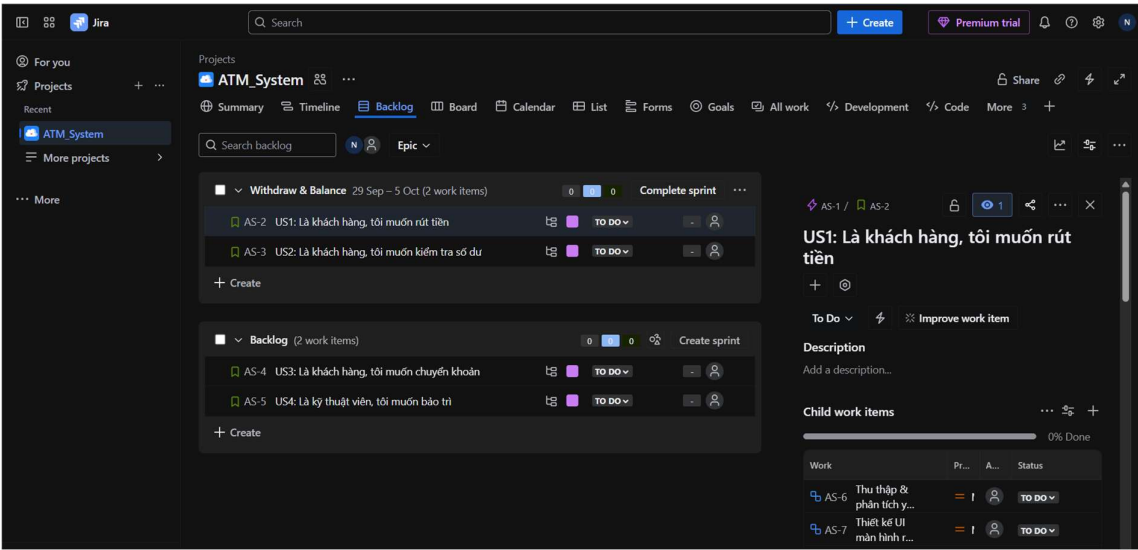
## 1. Tạo Project và Board



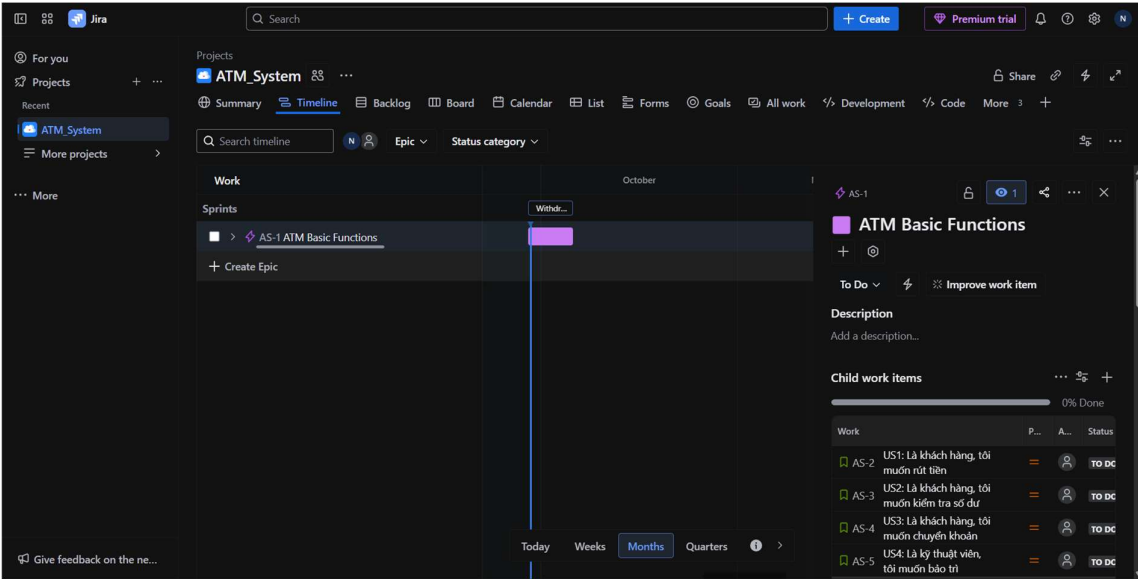
## 2. Dashboard / Summary của Project



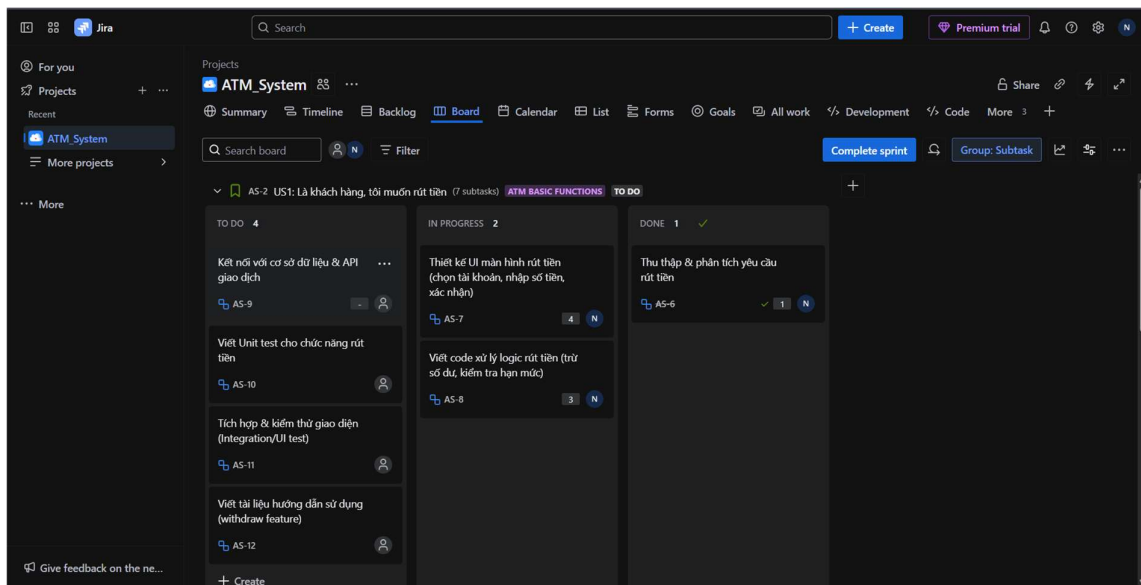
## 3. Backlog với Epic & Sprint 1



#### 4. Timeline



#### 5. Burndown



Kết luận:

## KẾT LUẬN QUY TRÌNH QUẢN LÝ DỰ ÁN ATM TRÊN JIRA (SCRUM)

### Tạo Project & Epic:

- Tạo project **ATM\_System** theo Scrum.
- Tạo Epic “**ATM Basic Functions**” làm nhóm chức năng chính.

### Tạo User Stories:

- US1: Rút tiền.
- US2: Kiểm tra số dư.
- (Các US này được link với Epic).

### Phân rã Sub-tasks:

- Ví dụ: Thiết kế UI, Viết code, Viết test case, Kiểm thử...

### Tạo & Start Sprint:

- Sprint 1 (2 tuần) chứa US1 và US2.
- Start sprint để bắt đầu theo dõi tiến độ.

### Ước lượng khối lượng công việc:

- Nhập **Story Point Estimate** cho từng User Story/Sub-task.

### Theo dõi & cập nhật:

- Dùng **Board (To do → In progress → Done)** để cập nhật trạng thái công việc.
- Burndown chart phản ánh tiến độ còn lại theo thời gian.

Đã thiết lập xong toàn bộ quy trình quản lý phát triển hệ thống ATM bằng Jira theo Scrum, bao gồm **Epic → User Story → Sub-task → Sprint → Board → Burndown Chart**.