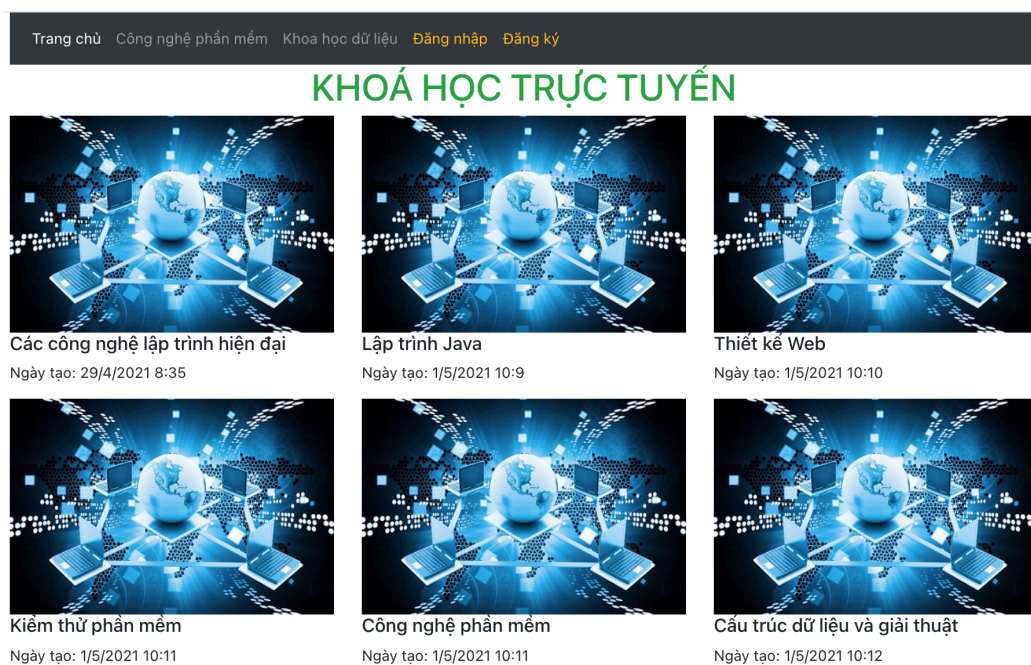


PHÁT TRIỂN ỨNG DỤNG WEB FRONT-END VỚI REACTJS

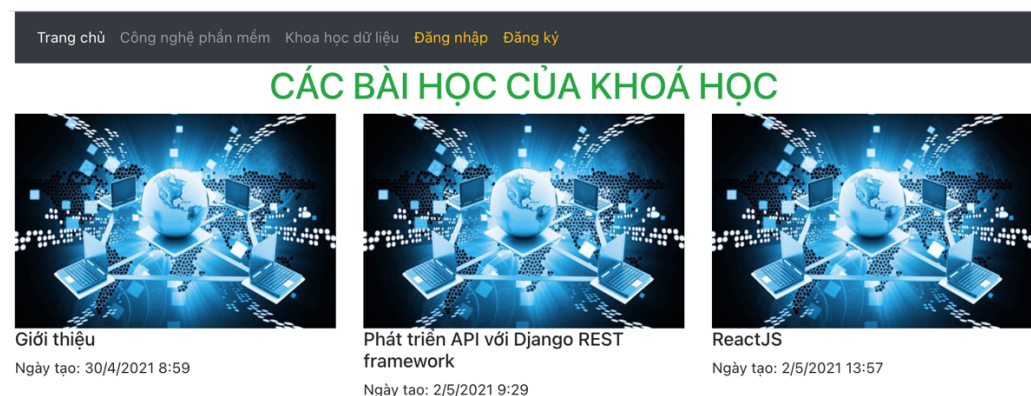
Dựa trên các API đã xây dựng trong bài thực hành trước, lần lượt phát triển các trang Web phía front-end sử dụng ReactJS.

Yêu cầu 1. Trang chủ hiển thị danh sách các khoá học đang active (active=True)

Giao diện minh hoạ



Yêu cầu 2. Trang hiển thị danh sách các bài học của khoá học tương ứng, trang này hiển thị khi người dùng click trên từng khoá học tương ứng ở trang chủ.



Yêu cầu 3. Trang chi tiết bài học khi người dùng click trên các bài học hiển thị chi tiết các thông tin bài học và các comment tương ứng của bài học. Tại trang này nếu người dùng đã đăng nhập cho phép thực hiện các thao tác bình luận, thích và đánh giá (rating) bài học đó. Ngoài ra mỗi khi người dùng vào bài học thì gọi API tăng số lượt view của bài học lên 1 đơn vị.

Yêu cầu 4. Một modal hiển thị khi người dùng click vào link đăng ký để đăng ký người dùng hệ thống.

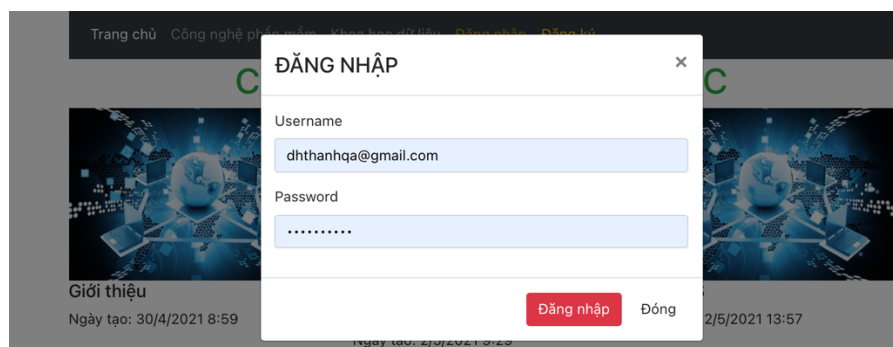
Giao diện minh họa

The image shows a registration modal form titled "ĐĂNG KÝ" (REGISTER) overlaid on a dark background. The form contains the following fields and elements:

- Top navigation: Trang chủ, Đăng nhập, Đăng ký
- Header: Course APP, Dương Hữu Thành © 2021
- Form fields:
 - Tên (Name)
 - Họ và tên lót (Middle name)
 - Email
 - Tên đăng nhập (Username)
 - Mật khẩu (Password)
 - Xác nhận mật khẩu (Confirm password)
 - Ảnh đại diện (Profile picture) with a "Choose File" button and "No file chosen" text.
- Buttons: Đăng ký (Register) and Thoát (Cancel).

Yêu cầu 5. Khi người dùng click vào link đăng nhập thì hiển thị modal cho phép người dùng đăng nhập hệ thống.

Giao diện minh họa



Yêu cầu 6. Sau khi người dùng đăng nhập, viết các chức năng thực hiện bình luận, like và rating trên các bài học.