



BÁO CÁO BÁN HÀNG

Chi nhánh



All



Thời gian



1/1/2017

12/31/2021

2.44bn

Doanh Thu

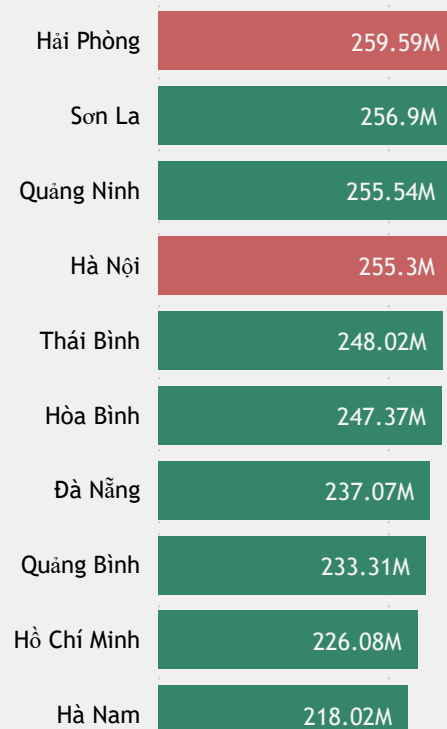
682.57M

Lợi Nhuận

1.65bn

Chi Phí

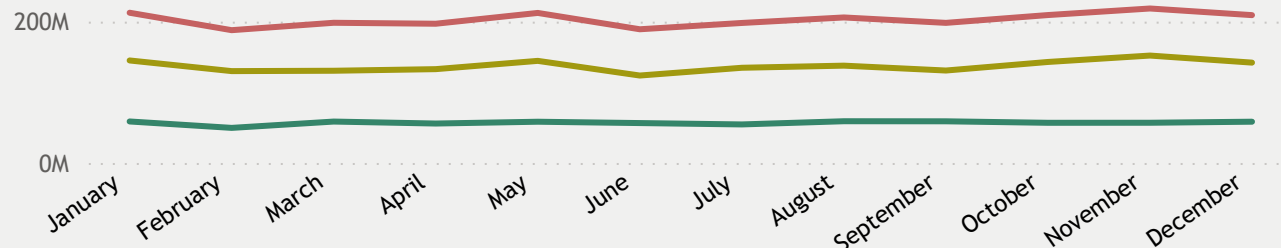
Doanh thu by Chi nhánh



Số lượng bán by Sản phẩm



Doanh Thu Chi Phí Lợi Nhuận



Y

Q

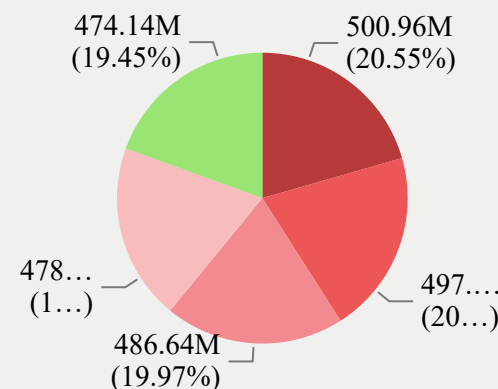
M

D

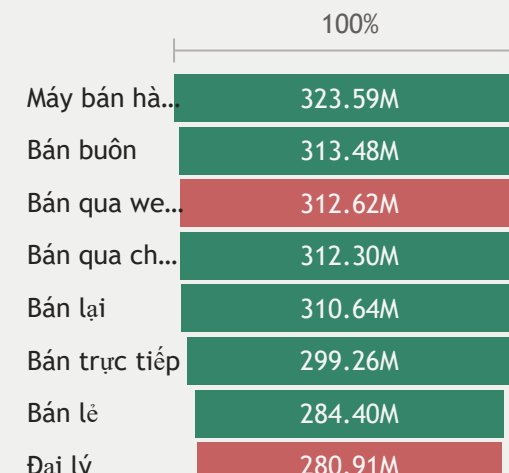
Doanh thu by Loại khách hàng

Loại khách hàng

- Doanh nghiệp
- Đại lý
- Nhà nước
- Đối tác nước ngoài
- Doanh nghiệp nhỏ



Doanh thu by Kênh bán hàng



86.8%



BÁO CÁO DOANH THU

Chi nhánh



Hải Phòng

Loại khách hàng



Đối tác nước ngoài

Kênh bán hàng



Bán trực tiếp

Sản phẩm



Gạo

Nhân viên bán ...



Năm



- ☐ 2017
- ☐ 2018
- ☐ 2019
- ☐ 2020
- ☐ 2021

Tháng



- ☐ 1
- ☐ 2
- ☐ 3
- ☐ 4
- ☐ 5
- ☐ 6
- ☐ 7
- ☐ 8
- ☐ 9
- ☐ 10
- ☐ 11
- ☐ 12

Doanh Thu
2,437,197,632.50

Hải Phòng

259,585,664.50

Sơn La

256,898,852.00

Quảng Ninh

255,536,953.00

Hà Nội

255,303,773.00

Thái Bình

248,022,596.00

Hòa Bình

247,370,484.50

Đà Nẵng

237,065,954.50

Quảng Bình

233,314,541.50

Đại lý

57,597,128.00

Doanh nghiệp nhỏ

57,542,640.00

Đối tác nước ngoài

51,752,124.00

Nhà nước

50,425,005.00

Doanh nghiệp lớn

42,268,767.50

Đại lý

7,842,103.00

Bán qua chợ TMDT

7,479,663.00

Bán qua website

6,976,486.00

Bán trực tiếp

6,779,717.00

Bán lẻ

6,516,851.00

Bán buôn

5,646,675.00

Máy bán hàng tự động

5,493,600.00

Bán lại

5,017,029.00

Trứng

1,651,128.00

Gạo

944,190.00

Bánh mỳ

904,320.00

Đồ uống

695,973.00

Đồ ăn vặt

665,613.00

Sản phẩm chế biến s...

643,461.00

Thịt và hải sản

534,047.00

Bơ

506,134.00

NGUYEN CONG HUY
853,580.00

NGUYEN THI HUONG
90,610.00



BÁO CÁO PHÂN TÍCH

Chi nhánh

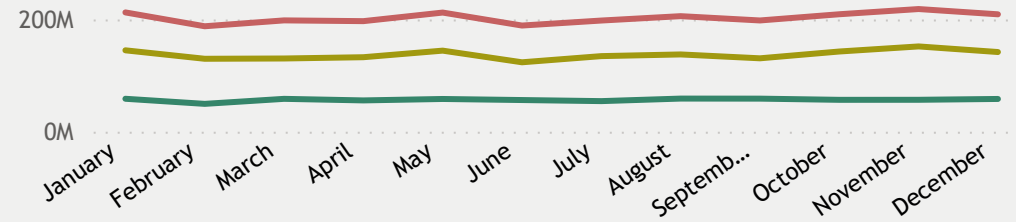
All

Thời gian

1/1/2017

12/31/2021

Doanh Thu Chi Phí Lợi Nhuận



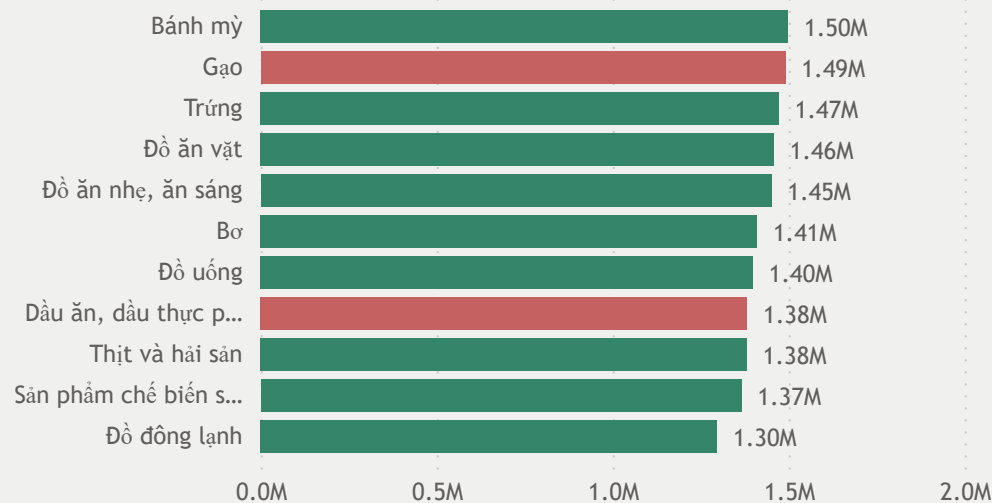
Y

Q

M

D

Số lượng bán by Sản phẩm



TOP 3 NHÂN VIÊN BÁN HÀNG TỐT NHẤT

Nhân viên	Doanh thu	Lợi nhuận	Số lượng
KIEU VAN BINH	31,732,793.00	8,843,228.15	194,983
HOANG THI THOA	31,899,730.00	7,716,658.32	184,015
DO HOANG SON	32,282,629.00	7,981,186.73	177,376
Total	95,915,152.00	24,541,073.20	556,374



TOP 3 NHÂN VIÊN BÁN HÀNG THẤP NHẤT

Nhân viên	Doanh thu	Lợi nhuận	Số lượng
LE BINH TRUONG	17,226,488.00	4,706,042.73	121,367
NGUYEN THI TAM	17,269,296.00	4,831,399.52	120,446
TRUONG LE PHONG	17,325,951.00	5,273,779.87	121,634
Total	51,821,735.00	14,811,222.12	363,447