

BỘ GIÁO DỤC VÀ ĐÀO TẠO
TRƯỜNG ĐẠI HỌC CẦN THƠ
TRƯỜNG CÔNG NGHỆ THÔNG TIN & TRUYỀN THÔNG



THỰC HÀNH
PHÁT TRIỂN PHẦN MỀM
HK1 2024-2025

MÃ HỌC PHẦN: CT300
LAB 5 - JIRA

QUẢN LÝ DỰ ÁN VỚI JIRA

Giảng viên hướng dẫn:

TS. Trần Công Ân

Sinh viên thực hiện:

Nguyễn Phú Lâm B2105548

Phan Trần Thảo Duy B2111789

Link github:

<https://github.com/nguyenlam0306/Lab5-Jira.git>

Cần Thơ, 11/2024

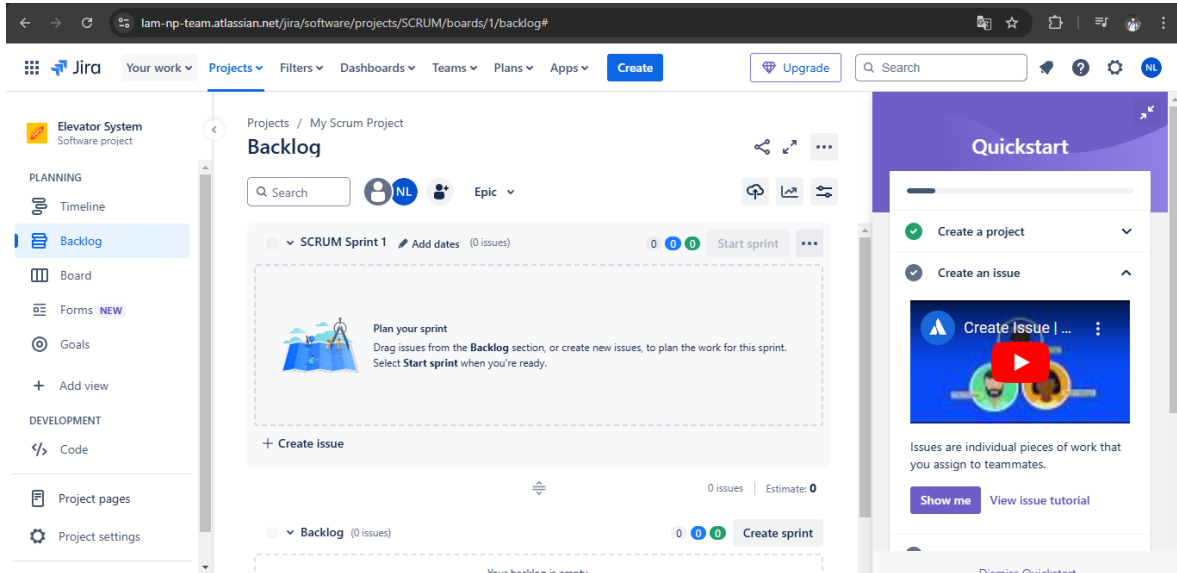
MỤC LỤC

MỤC LỤC	2
DANH MỤC HÌNH – BIỂU BẢNG.....	Error! Bookmark not defined.
THỰC HIỆN DỰ ÁN	3
1. Tạo tài khoản và dự án:	3
2. Tạo một số user stories trong Backlog (UML)	3
3. Thay đổi nội dung Spring và Spring Goal của dự án:.....	5
4. Tổ chức cuộc họp:	7
5. Kết thúc cuộc họp	10
6. Tổ chức lại cuộc họp – Scrum – hoàn thành công việc	11

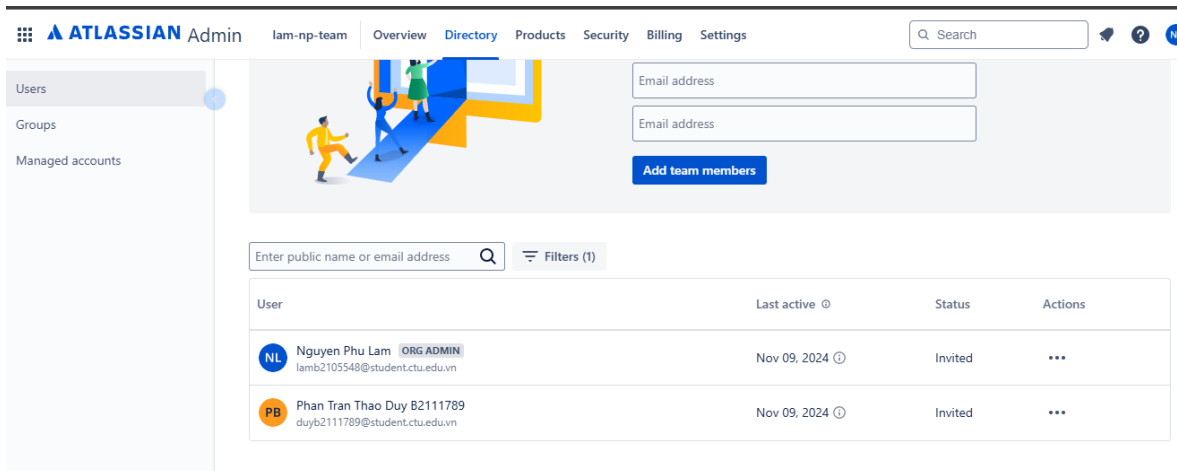
THỰC HIỆN DỰ ÁN

1. Tạo tài khoản và dự án:

Đặt tên dự án với Elevator System – Đồ án UML ở Lab 4:



Thêm partner vào dự án:



2. Tạo một số user stories trong Backlog (UML)

- Nhấn nút Create

Create

Status

To Do ▾

This is the initial status upon creation

Summary*

Khách Hàng Sử Dụng Thang Máy

Description

Aa ▾ | B I ... | A ▾ | ☰ ☷ | 🔗 📎 @ 😊 🏠 <> ⓘ + ▾

Là một khách hàng, tôi muốn nhấn nút gọi thang máy ở tầng tôi đang đứng để thang máy đến đón tôi, để tôi có thể di chuyển lên hoặc xuống tầng khác.

- Đặt điểm cho user point:

Create

Associates a team to an issue. You can use this field to search and filter issues by team.

Sprint

Select sprint ▾

Jira Software sprint field

Story point estimate

4

Measurement of complexity and/or size of a requirement.

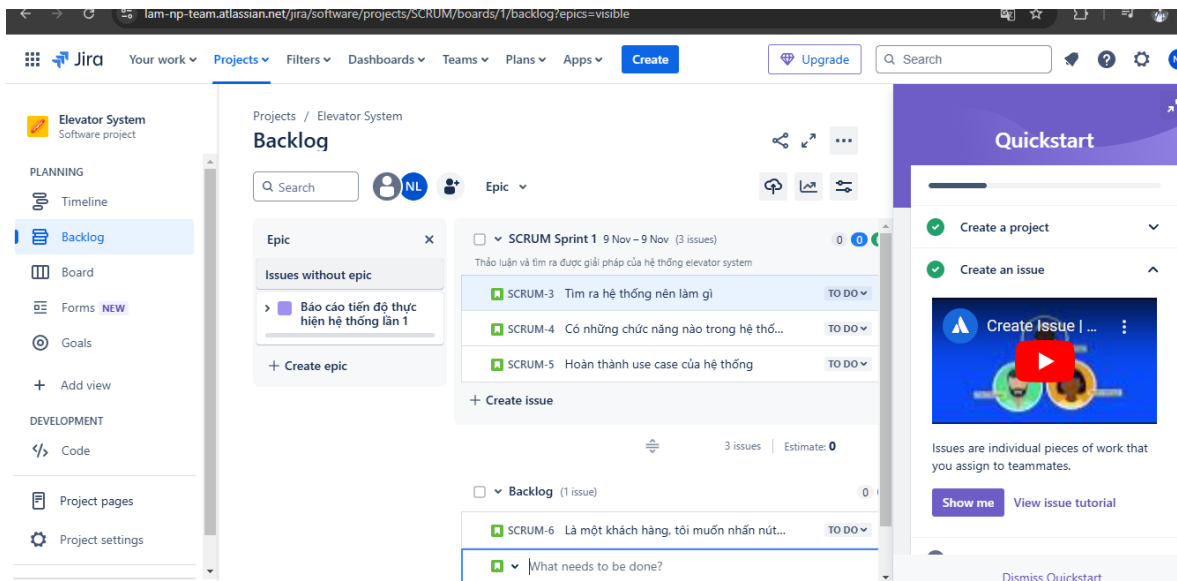
Reporter*

NL

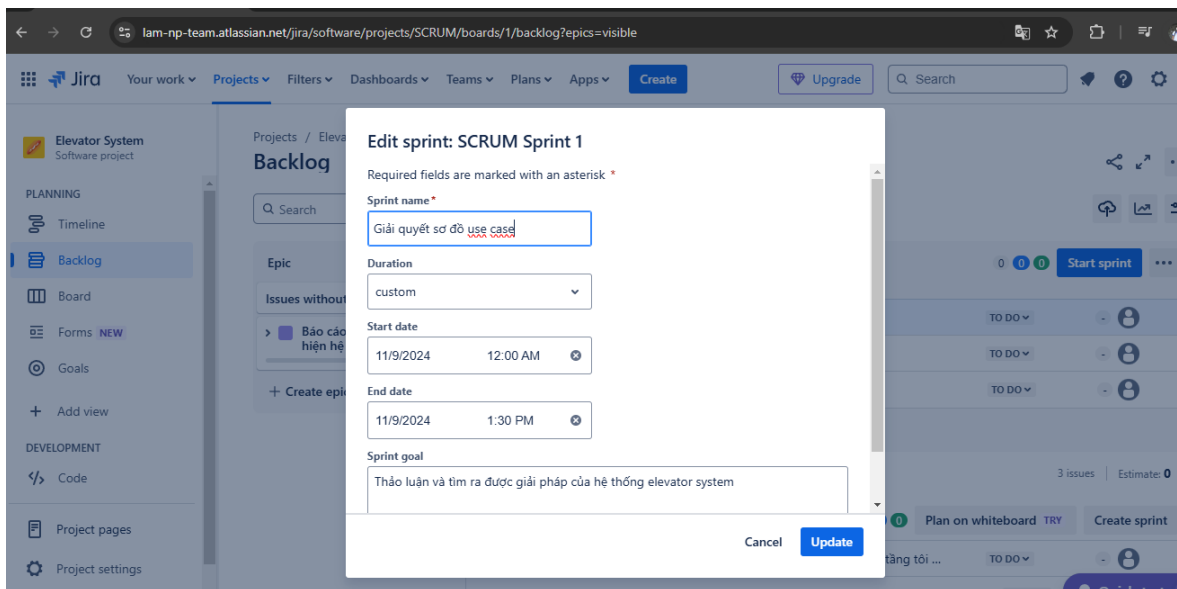
 Nguyen Phu Lam

Attachment

- Lần được tạo các Sprint Scrum:



3. Thay đổi nội dung Sprint và Sprint Goal của dự án:



- Tạo thêm sprint và sprint goal:

Projects / Elevator System

Backlog

Q Search

NL

Epic ▾

Epic

Issues without epic

> Báo cáo tiến độ thực hiện hệ thống lần 1

+ Create epic

SCRUM-4 Có những chức năng nào trong hệ thống

IN PROGRESS ▾

-

SCRUM-5 Hoàn thành use case của hệ thống

IN PROGRESS ▾

-

+ Create issue

3 issues | Estimate: 0

☐ ▾ Giải quyết sơ đồ lớp 9 Nov – 9 Nov (2 issues)

0 0 0

Start sprint

...

Tạo được sơ đồ lớp của dự án

SCRUM-11 Tìm ra các lớp, thuộc tính của từng lớp

TO DO ▾

SCRUM-12 Tổ chức thuyết trình sơ đồ lớp

TO DO ▾

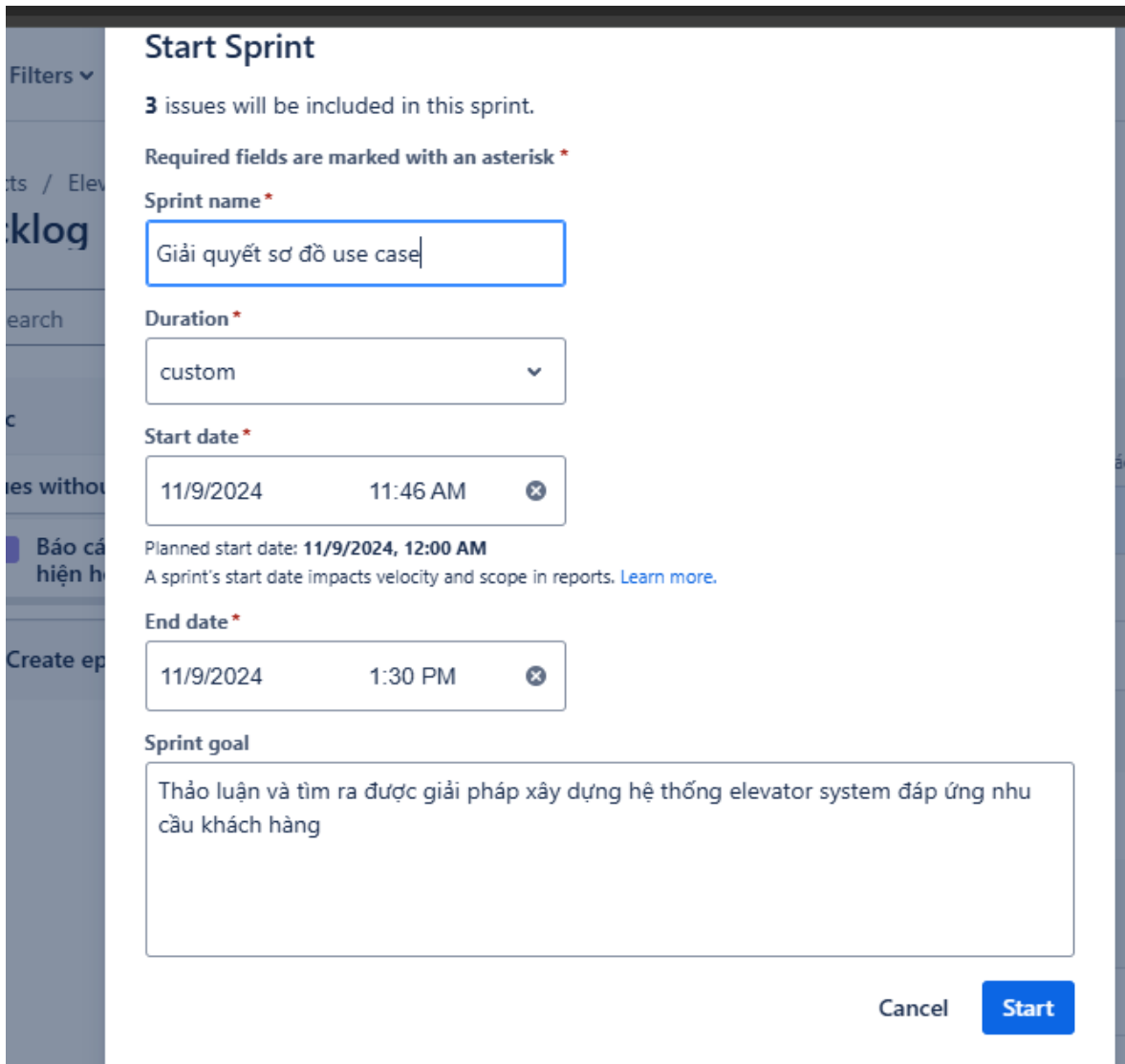
What needs to be done?

2

Quickstart

6

4. Tổ chức cuộc họp:



Start Sprint

3 issues will be included in this sprint.

Required fields are marked with an asterisk *

Sprint name *

Giải quyết sơ đồ use case

Duration *

custom

Start date *

11/9/2024 11:46 AM

Planned start date: 11/9/2024, 12:00 AM
A sprint's start date impacts velocity and scope in reports. [Learn more.](#)

End date *

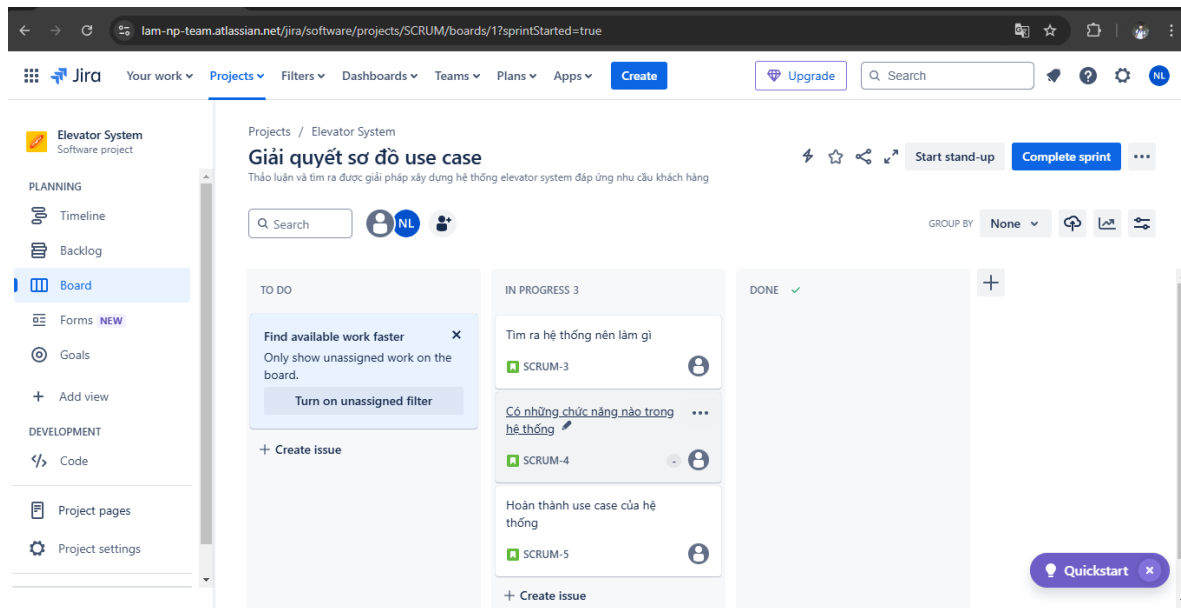
11/9/2024 1:30 PM

Sprint goal

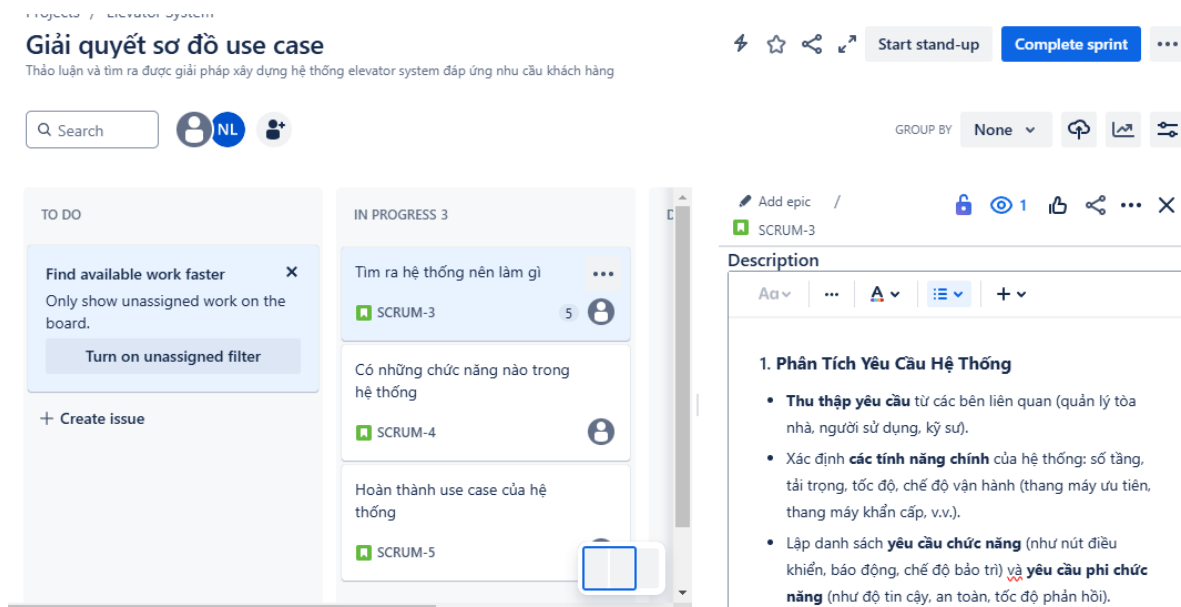
Thảo luận và tìm ra được giải pháp xây dựng hệ thống elevator system đáp ứng nhu cầu khách hàng

Cancel Start

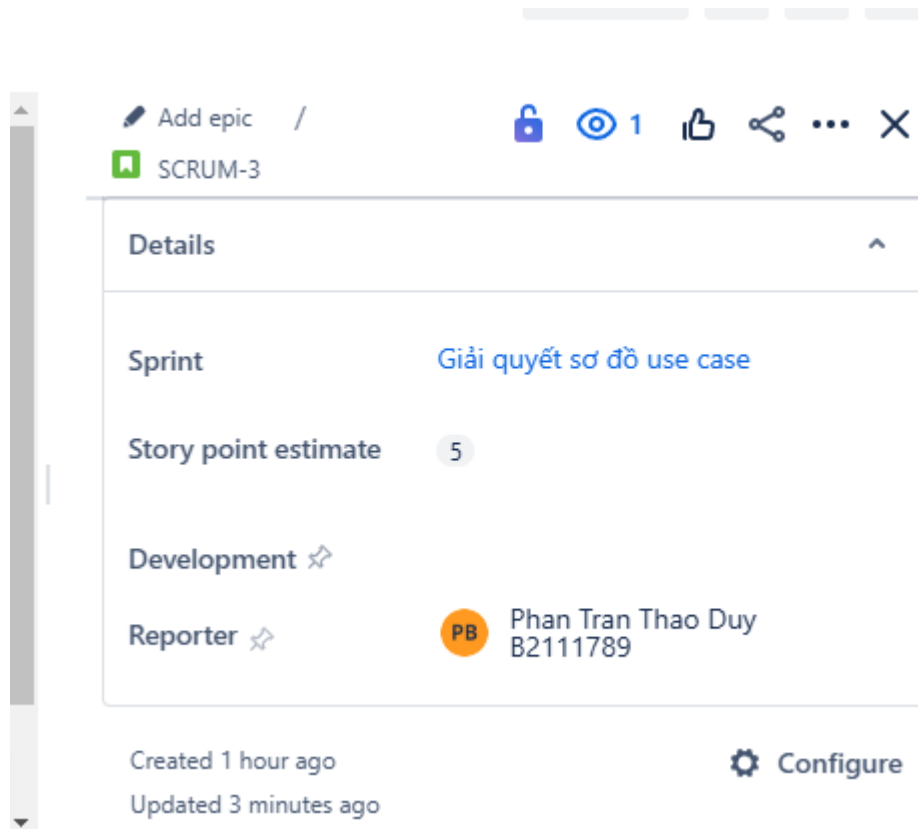
Đặt lịch và nhấn nút start để bắt đầu, khi đó giao diện cuộc họp sẽ có dạng:



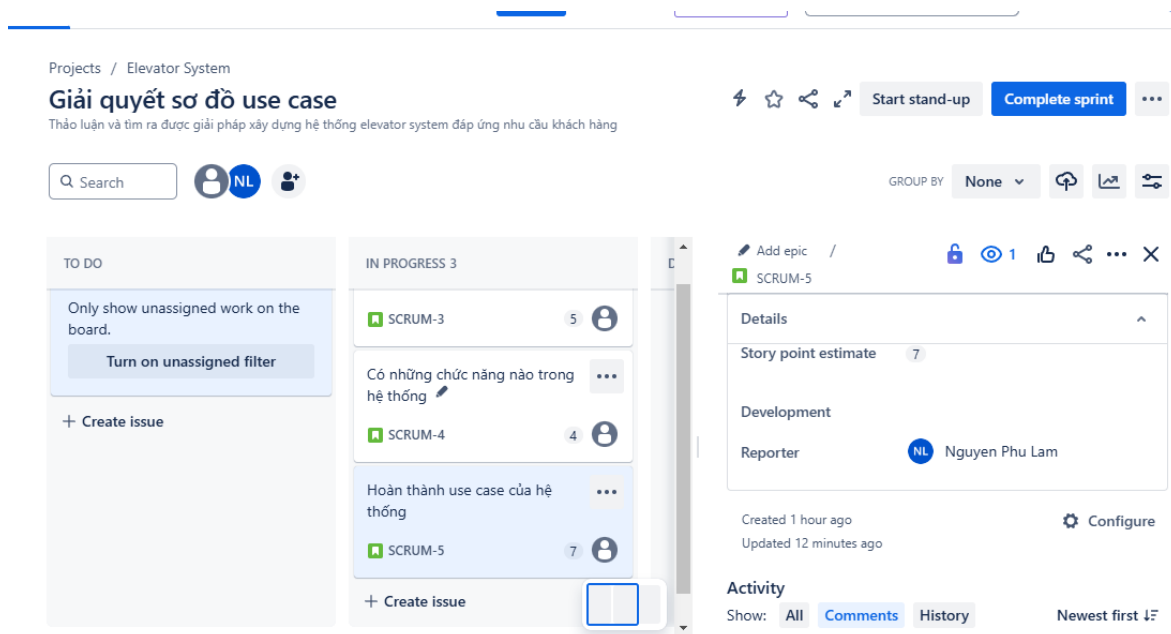
Ở bước này set điểm cho user story và phân tích cụ thể của user story này:



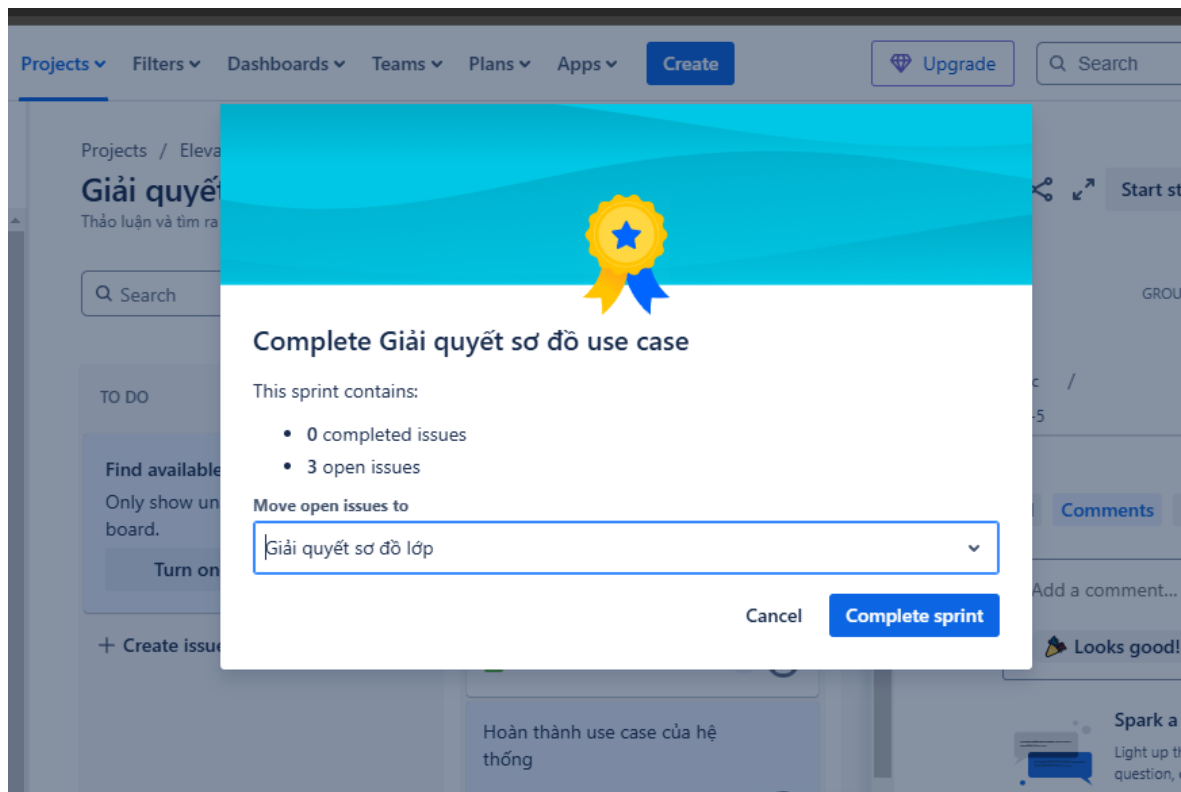
Giao diện điều chỉnh điểm và người báo cáo:



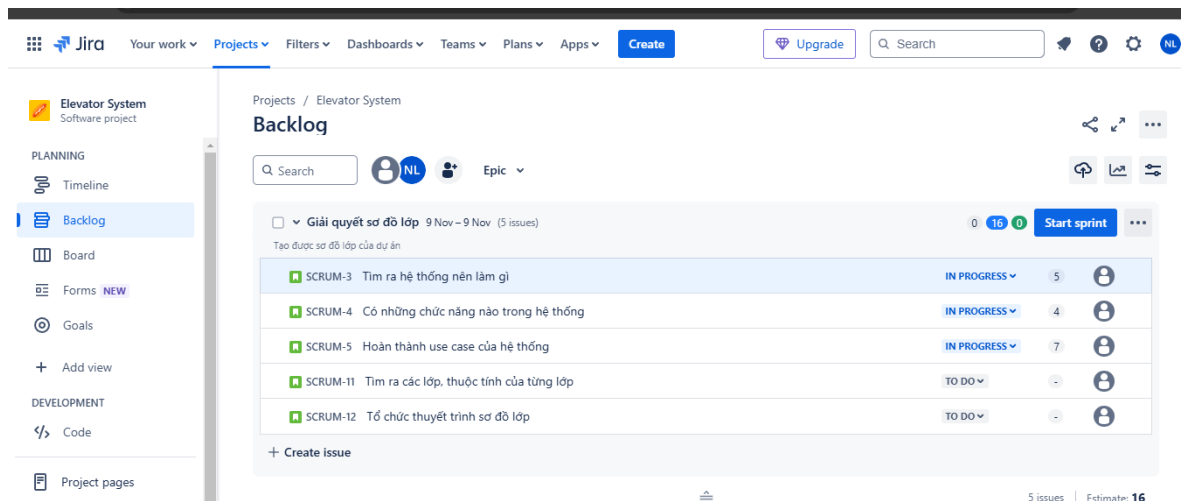
- Thực hiện tương tự với các back log items còn lại:



5. Kết thúc cuộc họp



Sau khi kết thúc cuộc họp, tất cả các Scrum đều chuyển sang trạng thái In progress:



6. Tổ chức lại cuộc họp – Scrum – hoàn thành công việc

Start Sprint

5 issues will be included in this sprint.

Required fields are marked with an asterisk *

Sprint name *

Duration *

Start date *

11/9/2024 11:57 AM

Planned start date: 11/9/2024, 9:00 PM
A sprint's start date impacts velocity and scope in reports. [Learn more.](#)

End date *

11/9/2024 1:00 PM

Sprint goal

Báo cáo tiến độ Spring scrum 1 - Sơ đồ use case và tiếp tục cho user point của Spring
scrum 2 - Sơ đồ lớp

Cancel Start

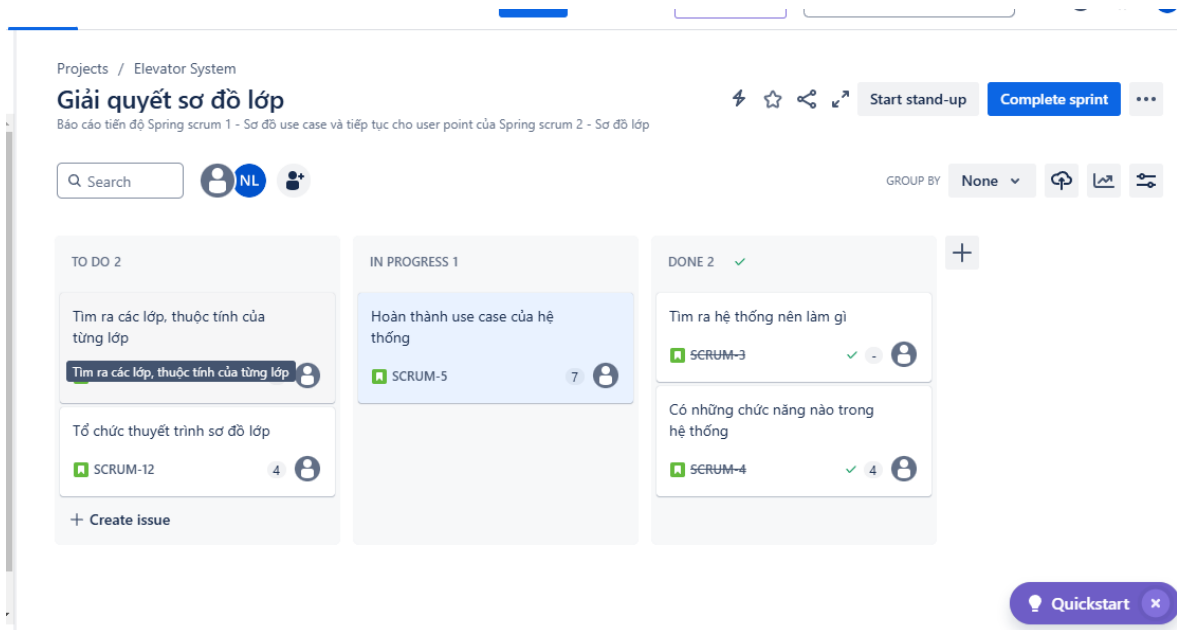
Kiểm tra lại các tiến trình còn dang dở, sau đó tiếp tục báo cáo:

The screenshot shows a Jira issue page for 'SCRUM-3' with the title 'Tìm ra hệ thống nên làm gì'. At the top, there are icons for 'Add epic', lock, view count (1), thumbs up, share, and a close button. Below the title, there are buttons for '+ Add' and 'Apps'. A green 'Done' button with a dropdown arrow is visible, along with a 'Done' status and an 'Actions' menu. The 'Description' section shows 'Unsaved changes' and a placeholder 'Add a description...'. Below this, the 'Confluence content' section features a 'Product requirements' link and a 'TRY TEMPLATE' button.

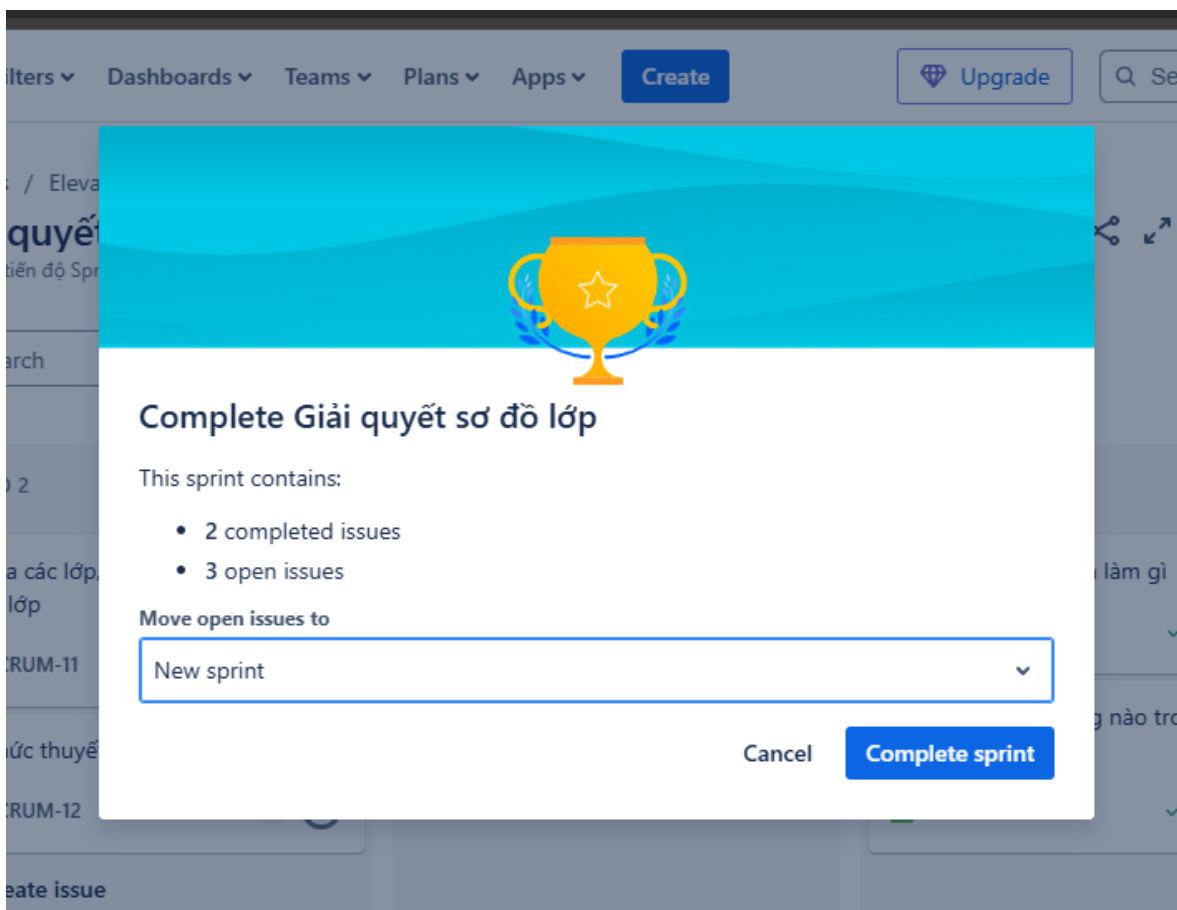
- Chuyển sang Done nếu công việc đã hoàn thành.

Thực hiện điều chỉnh story point cho Spring scrum 2:

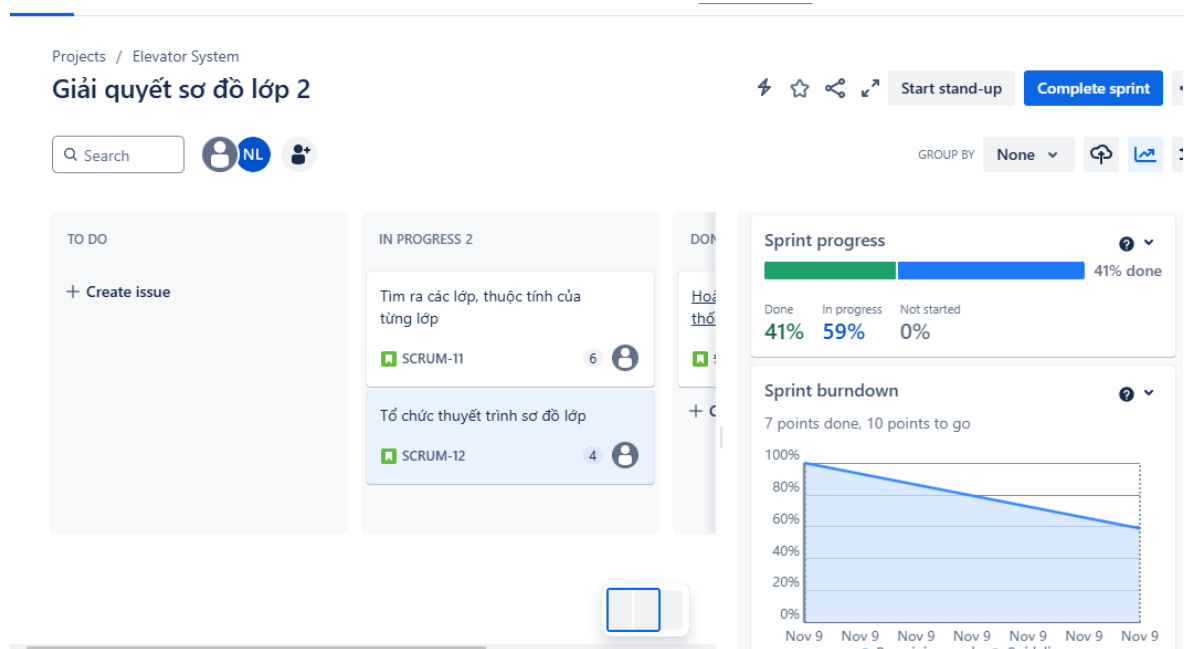
This block contains two screenshots. The left screenshot shows a Jira board with two columns: 'TO DO 2' and 'IN PROGRESS 1'. In the 'TO DO' column, there are two issues: 'Tìm ra các lớp, thuộc tính của từng lớp' (SCRUM-11, 6 points) and 'Tổ chức thuyết trình sơ đồ lớp' (SCRUM-12, 4 points). In the 'IN PROGRESS' column, there is one issue: 'Hoàn thành use case của hệ thống' (SCRUM-5, 7 points). The right screenshot is a detailed view of issue 'SCRUM-12'. It shows the 'Details' tab with the 'Reporter' field set to 'Phan Tran Thao Duy B2111789'. It also shows the 'Activity' section with tabs for 'All', 'Comments', and 'History', and a comment input field.



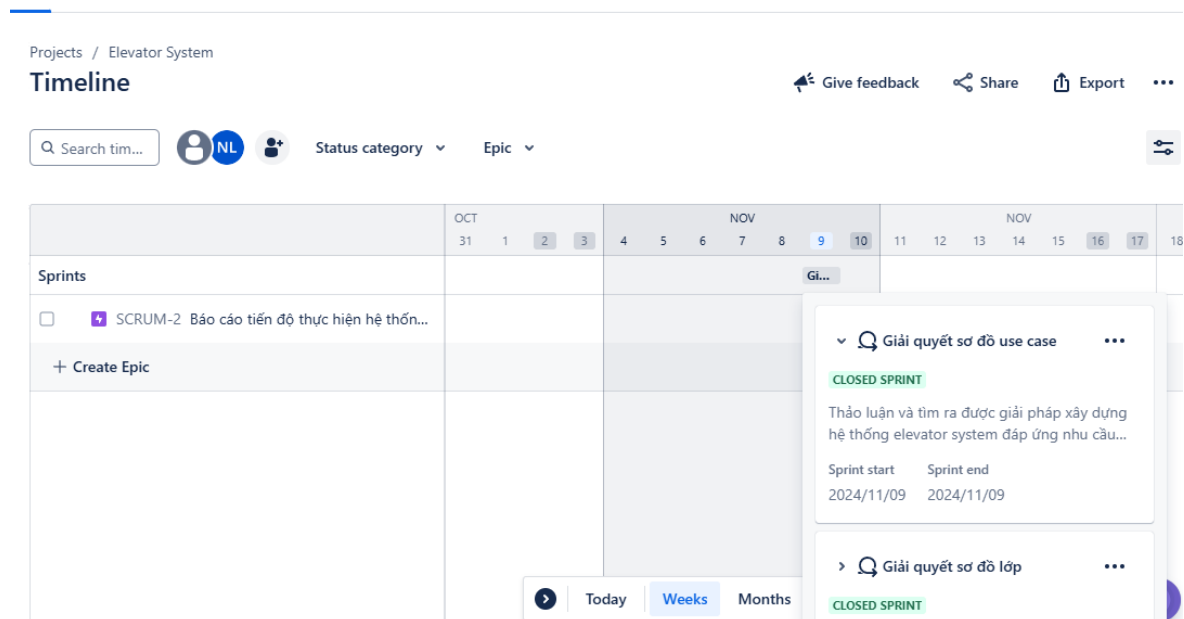
Kết thúc cuộc họp lần 2:



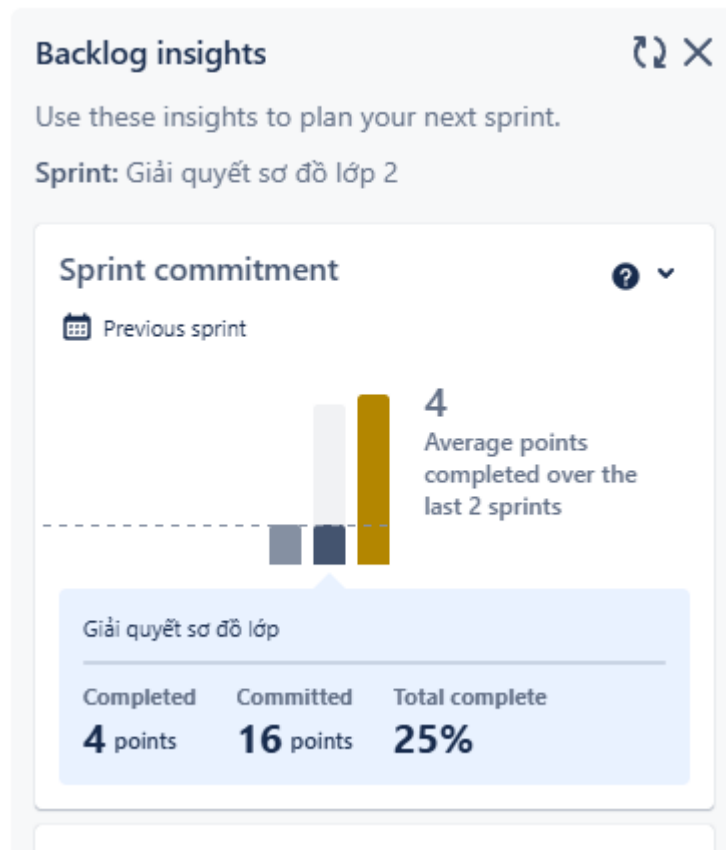
Trước khi kết thúc cuộc họp nhìn lại Sprint progress:



Quan sát lại timeline dự án:



Và chart:



----Hết----

