



AutoEmail

Hướng dẫn sử dụng

[version 1.0]



MỤC LỤC

1. GIỚI THIỆU	3
2. TIỆN ÍCH CỦA SẢN PHẨM	3
3. HƯỚNG DẪN SỬ DỤNG NHANH	4
3.1. Các cài đặt bắt buộc.....	4
3.2. Thao tác thường dùng 1	5
3.3. Thao tác thường dùng 2	5
4. LIÊN HỆ	7
Thông tin sản phẩm	7
Những người thực hiện.....	7
Tổ chức	9



1. Giới thiệu

AutoEmail là một sản phẩm phần mềm của SINNO giúp tự động gửi email với số lượng lớn một cách chính xác, có thể lên lịch gửi bất cứ thời điểm nào. Bao gồm các tính năng nổi bật như:

- Lên lịch gửi email hàng loạt TỰ ĐỘNG.
- Quản lý lịch gửi email (done, fail, pending...)
- Thêm email.
- Soạn email có preview.

EMAIL MANAGEMENT							
Access Level: User One							
Welcome Tran Tuan!							
Dashboard							
Menu feature							
Schedule Management							
Search...							
STT	Name	Emails	Done	Processing...	Content	Email Send	Time
1	tuan	1 emails	1	0	chào [name]	tuana8tmi@gmail.com	Friday 2021/04/23 08:00
2	đá	1 emails	1	0	Chào [name]	testauto651@gmail.com	Thursday 2021/04/08 12:00

Hình 1. Giao diện chính

2. Tiện ích của sản phẩm

i Web app email tool version 1.0.

Công cụ gửi mail mới do SINNO phát triển hướng tới mục đích khắc phục hạn chế tự động spam của các hệ thống hiện tại, giúp đem lại trải nghiệm sử dụng đơn giản, dễ dàng đến với người dùng.

- Dễ dàng sử dụng, phù hợp với tất cả mọi người.
- Tự động gửi email với số lượng lớn một cách chính xác, có thể lên lịch gửi bất cứ thời điểm nào.



3. Hướng dẫn sử dụng nhanh

i Hướng dẫn đăng nhập.

Truy cập vào: **<https://landingpage.soict.ai/AutoEmail>** để đăng nhập phần mềm AutoEmail. Màn hình sẽ hiển thị như bên dưới:

Hình 2. Các vùng chức năng trên giao diện chính

Sau đó nhập địa chỉ email của bạn và mật khẩu tương ứng. Click **I agree to the Terms and Conditions** và **LOGIN** để bắt đầu sử dụng phần mềm.

3.1. Các cài đặt bắt buộc

Bước 1. Nếu chưa đăng kí tài khoản, click **Register** để đăng kí, màn hình lúc này hiển thị:

Gõ địa chỉ email, tên và mật khẩu để đăng kí. Chọn **I agree to the Terms and Conditions** và **reg** để hoàn tất đăng kí tài khoản.

Bước 2. Sau khi hoàn thành đăng nhập, màn hình chính hiển thị “Quản lý tiến độ” của các email là giao diện chính như hình dưới:



EMAIL MANAGEMENT								Access Level: User One
Welcome Tran Tuan!		Schedule Management						
Dashboard		Search..						
STT	Name	Emails	Done	Processing...	Content	Email Send	Time	
1	tuan	1 emails	1	0	chào [name]	tuana8tmi@gmail.com	Friday 2021/04/23 08:00	
2	dá	1 emails	1	0	Chào [name]	testauto651@gmail.com	Thursday 2021/04/08 12:00	

3.2. Thao tác thường dùng 1

Quản lý tiến độ email đã set-up:

Bước 1. Chọn **Dashboard**.

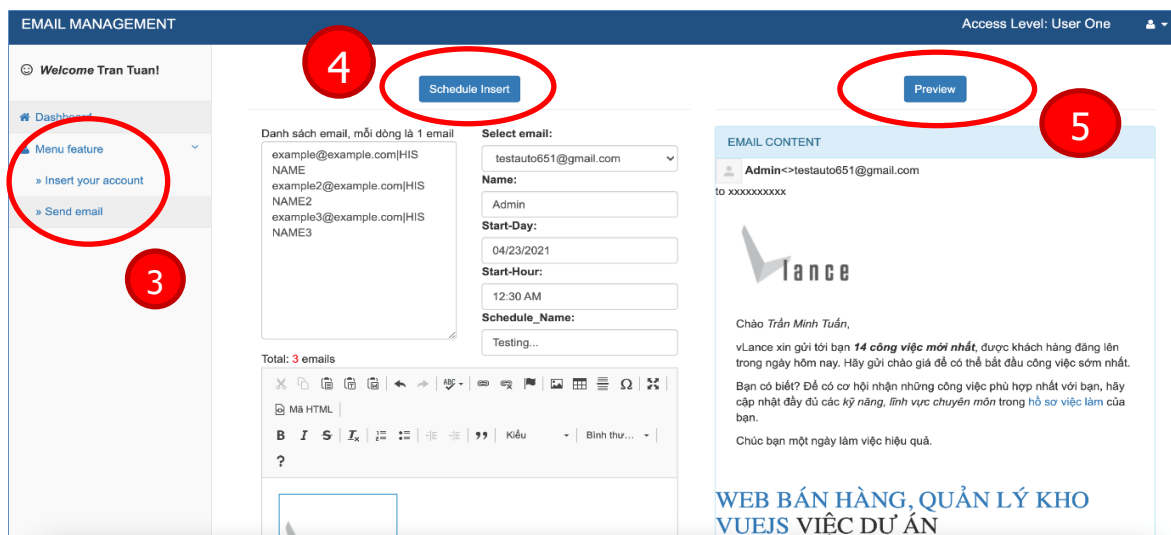
EMAIL MANAGEMENT								Access Level: User One
Welcome Tran Tuan!		Schedule Management						
Dashboard		Search..						
STT	Name	Emails	Done	Processing...	Content	Email Send	Time	
1	tuan	1 emails	1	0	chào [name]	tuana8tmi@gmail.com	Friday 2021/04/23 08:00	
2	dá	1 emails	1	0	Chào [name]	testauto651@gmail.com	Thursday 2021/04/08 12:00	

Bước 2. Màn hình hiện lên là tiến độ danh sách các email đã cài đặt thời gian gửi tự động như hình trên.

3.3. Thao tác thường dùng 2

Cài đặt nội dung, thời gian gửi tự động, danh sách người nhận:

Bước 3. Chọn **Menu feature** => **Send email**.



Bước 4. Phần **Schedule Insert** là danh sách email gửi tự động (mỗi dòng là một địa chỉ email); tên; ngày giờ gửi.

Tại đây, bạn hãy nhập những nội dung tương ứng với mong muốn của mình.

Bước 5. Phần **Preview** là xem trước nội dung gửi đi.

Điều này sẽ giúp bạn thấy được các lỗi của email (nếu có) để kịp thời sửa chữa.

Như vậy, sau khi cài đặt nội dung, thời gian, địa chỉ người nhận, phần mềm Automail sẽ tự động gửi email với số lượng, thời gian đã set-up.



4. Liên hệ

Mọi thắc mắc về sản phẩm, vui lòng liên hệ theo các đơn vị và cá nhân sau:

Thông tin sản phẩm

Website: <https://landingpage.soict.ai/AutoEmail>

Những người thực hiện




Trần Minh Tuấn

- MSSV: 20205137
- Email: tuan.tm205137@sis.hust.edu.vn
- Trách nhiệm: Programmer

Trần Thị Ngân Huyền

- MSSV: 20203219
- Email: huyen.ttn203219@sis.hust.edu.vn
- Trách nhiệm: Business Analyst



Nguyễn Quang Hưng


- MSSV: 20183760
- Email: hung.nq183760@sis.hust.edu.vn
- Trách nhiệm: Front-end Designer

**Lê Trọng Khánh**

- MSSV: 20194082
- Email: khanh.lt194082@sis.hust.edu.vn
- Trách nhiệm: Business Analyst

Phạm Khánh Linh

- MSSV: 22A4020102 – Banking Academy
- Email: lynkdaring@gmail.com
- Trách nhiệm: Content Creator

**Nguyễn Thế Nhật**

- MSSV: 20194347
- Email: nhat.nt194347@sis.hust.edu.vn
- Trách nhiệm: Programmer

Nguyễn Hải Anh

- MSSV: 20194222
- Email: anh.nh194222@sis.hust.edu.vn
- Trách nhiệm: Business Analyst



**Phan Quang Trung**

- MSSV: 20193696
- Email: trung.pq193696@sis.hust.edu.vn
- Trách nhiệm: Content Creator

Nguyễn Thế Vũ

- MSSV: 20194214
- Email: vu.nt194214@sis.hust.edu.vn
- Trách nhiệm: Video Creator

**Trần Huy Tú**

- MSSV: 20184216
- Email: tu.th184216@sis.hust.edu.vn
- Trách nhiệm: Programmer

Tổ chức**Câu lạc bộ SINNO**

Địa chỉ : Phòng 205, toà nhà B1, Đại học Bách khoa Hà Nội

Email : sinno.soict@gmail.com

Website: <http://sinno.soict.hust.edu.vn>, <http://soict.hust.edu.vn/sinno>

SoICT Innovation Club