

Hướng dẫn tất cả về Code Network Ocean Platform

link Group support :

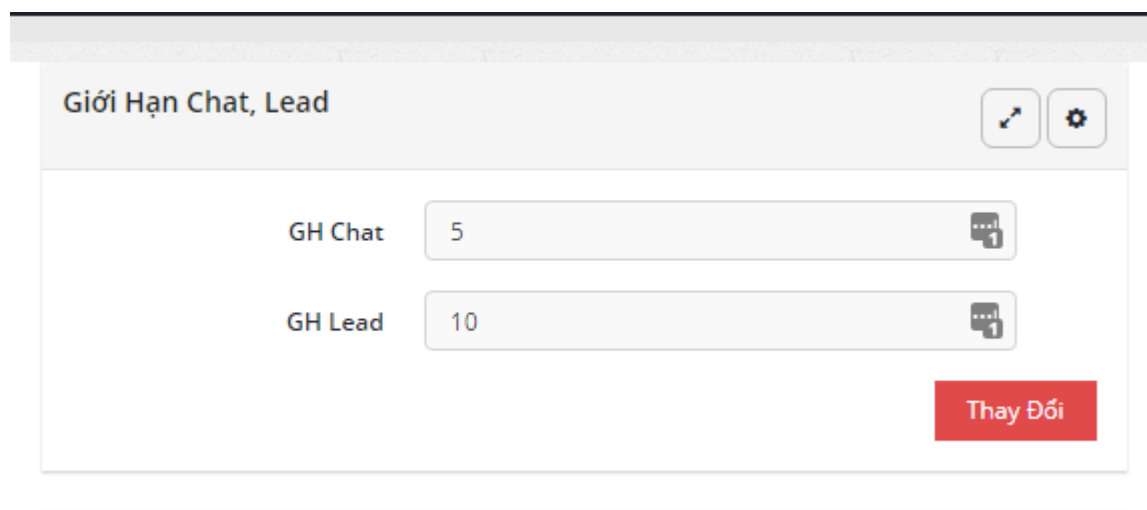
<https://www.facebook.com/groups/134462527174725/>

Ảnh Nhận diện các dạng network để anh em add thông số

<https://www.facebook.com/groups/134462527174725/permalink/143699186251059/>

1. Cài đặt khi mới dùng site

Anh em check cài đặt



Giới Hạn Chat - Giới Hạn Lead - Là cài đặt hiển thị của tab chat lead



Cài đặt 10 thì sẽ show ra 10 thông báo lead...

2. Bật tắt user agent . ip lead , check proxy . cái này mình để mặc định rồi. nên anh em khỏi cần cài đặt

Check ip lead : luôn bật

check proxy . anh em làm tránh fraud thì bật (trường hợp limit check ip là do key check giới hạn. sau 1 phút sẽ cho check tiếp. muốn update key lên thì 12\$ / tháng , anh em có thể mua góp chung dùng)

Bật/Tắt Chặn User Agent, IP Lead

User Agent

Tắt

IP Lead

Bật

Check Proxy/Bad IP

Bật

Thay Đổi

3. Chặn Ip vn. bật luôn luôn nha . đặt ký tắt ko cần bật

Bật/Tắt Chặn IP VN, Đăng Ký

IP VN

Bật

Đăng Ký

Tắt

Thay Đổi

4. Chặn CR . delay time click

Chặn CR, Delay Time Click

%CR Tổng

100

%CR Ngày

100

Chặn CR

Chặn Theo Member

Delay Time

600

Bỏ Qua Delay Trên Cùng Máy

Bật



Khoảng Thời Gian Bỏ Qua

2

Thay Đổi

1. CR tổng và ngày . để 100 thì chạy tự do.
 2. delay time ip : set theo phút : 20 thì 20p ip đó mới click lại đc,
 3. delay time trên máy . anh em thêm &may=12 (máy anh em tự đặt số thứ tự. để ip đó delay chuẩn hơn . trên máy và trả lead biết máy nào chạy tốt con nào nha)
-
5. Site lag anh em nhớ cứ sáng zậy xóa click chọn 2 ngày trước. để cho site bỏ rác đi chạy nhanh hơn



Xóa Click



Từ 30 Ngày Trước

Xóa

Source ID



Trạng Thái

Enable

SourceID

✕ 5512

✕ 265

✕ 2635

✕ 154

✕ 157


✕ 1254

✕ 1423

✕ 8745

✕ 251

✕ 135













add a tag 


Thay Đổi

Source id là số id pub. anh em. thêm tùy thích . nhớ enable lên rồi bấm thay đổi là đc.

=====Xong cài đặt =====

Trước Khi add Offer Anh em vào add Network trước :

Tên Network	 Tên Network
Thông Số	 aff_sub
Thông Số Payout	 payout
Source ID	 aff_sub2
Postback Kiểu	 { }
API Key	 api add offer của network
Thông Số GAID	
Thông Số IDFA	
Số Ngày Trùng Lại IP Lead	 30
Số Ngày Trùng Lại User Agent Lead	
Thanh Toán	 Net30
Trạng Thái	 Bật

Thêm Network 

*** Lưu Ý : Khi thêm network anh em để ý . loại click id . appthis là dấu ?
còn lại là & nhé

Loại Click ID



&|

Các Hệ thống để anh em add đúng :

+ Đối với hệ thống Inhouse thì thêm tên domain đầy đủ ví dụ regaming.com

Thông số : aff_sub

Source id : aff_sub2

Postback Kiểu : { }

+ Đối với Hasoffer thì chỉ cần thêm tên net ví dụ domain.com thì chỉ cần thêm hasoffer

Thông số : aff_sub

Source id : aff_sub2

Postback Kiểu : { }

+ Đối với Afftrack cũng như Hasoffer. : proleadmedia

Thông số : s1

Source id : s2

Postback Kiểu : #

+ Đối với Appflood để tên gì cũng được. :appflood

Thông số : aff_sub

Source id : aff_sub2

Postback Kiểu : {}

+ Đối với Affise cũng như inhouse : networkname.affise.com

Thông số : sub1

Source id : sub2

Postback Kiểu : ##

+ Đối với offerslook cũng như hasoffer : networkname

Thông số : aff_sub

Source id : aff_sub2

Postback Kiểu : {}

-Thông số: VD: aff_sub,s1,adv,....

-**Thông số payout:** (Dành cho Net có Smartlink) tùy thông số payout của mỗi net.

in-house : là **payout**

-Postback kiểu: có 5 kiểu #thong_so# , %thong_so%, {thong_so}, [thong_so], <thong_so>.

chọn đúng dấu như thông số của net gửi :

- **Source id :** pm am xin source id :

ví dụ : inhousce : aff_sub2

phải ghi mới chạy đc link nha

- **IP ngày trùng lại ip lead :** anh em đặt số ngày. để sử dụng lại ip đó. đặt 2 ngày. thì 2 ngày sau site sẽ cho chạy lại ip lead đó cho con offer đó theo network đó.

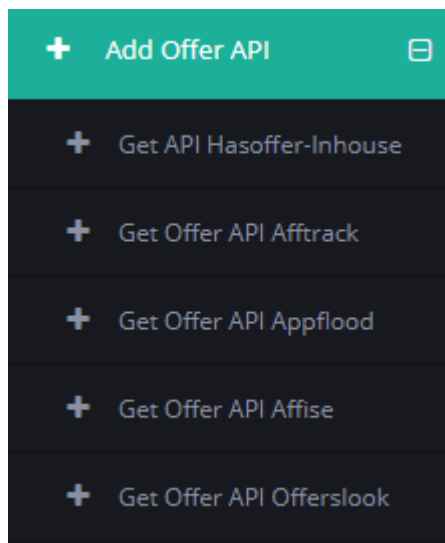
**** Nhớ đặt số ngày Trùng Ip lead : để site chặn ip lead trùng nhé

=====

`http://track.oceanplatform.com/advBack.php?click_id={aff_sub}`

`http://track.oceanplatform.com/advBack.php?click_id=[dv1]`

đây là link postback gửi cho network sau khi add network thành công ,



add Offer api : Anh em xin am api add offer. rồi điền vào api của network

vào chọn đúng network và hệ thống network sẽ add offer đc

các dạng network :

<https://www.facebook.com/groups/134462527174725/permalink/143699186251059/>

tham khảo link trên .

=====

Tìm kiếm offer :

Tìm Kiếm

Network

Tất Cả

Network

Tất Cả

Geos

all

Q

Tìm

+ Thêm Offer

Tìm kiếm : Theo id offer. theo tên offer. Theo geo : lưu ý : viết HOA. US us cũng đc.
 chọn theo network rồi tìm kiếm .

Thêm Offer

Thêm Offer

ID Offer

Tên Offer

Kiểu
Chọn Hệ Điều Hành

Version
Chọn Version

Network
regaming.com(Net60)

Rate

Link Tracking
Link Tracking

Link Preview
Link Preview

Mô Tả

B

I

U

x²

x₂

S

Helvetica Neue

A

-

</>

?

Trạng Thái Offer

Hiện Thị

Quốc Gia

add a tag

Note: in hoa geo VD:US Hoặc ALL

Smartlink

Không

IDFA/GAID

Không

Loại Offer

Public

Thêm

Thêm Offer tay . :

nhập id offer - name offer. chọn hệ điều hành. - version hệ điều hành.

Bên geo. chạy các nước thì để : ALL (viết hoa) Theo 1 geo. ví dụ : US

vài geos : US,CA,RU

: Chạy smartlink thì chọn có : nhưng muốn net trả lead. thì qua network .nhớ add thông số payout,.

Chọn Thời Gian

Tên Offer

Tất Cả

Member

Tất Cả

Data

Tất Cả

Định Dạng

CSV

Tên File

25-01-2018

01-02-2018

Cập Nhật

Xuất File

mục lấy ip lead.

Có thể chọn theo offer . và member nào .

Data : thì chọn Ip . định dạng txt. chọn ngày rồi . bấm cập nhật. rồi mới xuất file.

Vấn đề Source id

: site tự auto rồi. nên anh em chỉ vào . cài đặt. thêm id source member.

Source ID

Trạng Thái

Enable

SourceID

5512

265

2635

154

157

1254

1423

8745

251

135

add a tag

Thay Đổi

ở network :



Source ID

thông số thì hỏi am .

rồi lưu lại xong.; site tự gửi

Update V2.2

Auto Delete Data



Date Delete Click

1

Date Delete Click
No Lead

2

Date Delete
Lead

7

Thay Đổi

vd như trên là : xóa click 1 ngày trở về trước
xóa click không lead 2 ngày trước
xóa lead từ 7 ngày trước

nếu muốn giữ lại lead thì tăng thêm ngày lên.

Chú Ý: nhớ edit để khỏi mất data lead.

Reset All Data



Password

Reset


Reset All Data

khôi phục tất cả mọi thứ về mặc định và làm mới site.

xóa những offer có số click lớn hơn số nhập vào mà không lead.

tùy chọn All là xóa tất cả offer và click,lead.

thêm report trong khoảng thời gian tùy chọn

Thêm Offer		Hệ Thống	
Network	<input type="text" value="demo"/>	<input type="text" value="In-House"/>	
Kiểu	<input type="text" value="Add Auto"/>	Trạng Thái Offer	
		<input type="text" value="Hiện Thị"/>	
			
		Geo	
		<input type="text" value="Nhập CountryCode Nếu Cần"/>	
		% Rate	
		<input type="text" value="% Rate Khi Thêm Vào"/>	
		Platform	
		<input type="text" value="ALL"/>	
<input type="button" value="Thêm/Cập Nhật"/>			

Support các tùy chọn thêm offer cho các network

Thời Gian Click	Thời Gian Lead
05:20:56	05:23:11 20-05-2018
05:17:45	05:21:12 20-05-2018
05:15:19	05:19:14 20-05-2018
05:01:18	05:13:42 20-05-2018
05:06:27	05:09:52 20-05-2018
05:03:35	05:07:45 20-05-2018

Report Lead theo thời gian trả lead.

← → ↻ ⓘ [redacted] api/getiplead/?from=10-05-2018&to=11-05-2018

70.35.195.251
66.196.252.134
119.47.16.227
123.48.142.116
110.161.228.16
126.224.180.203
180.20.168.46
101.141.89.188
58.0.121.205
118.158.42.138
118.105.94.142
114.18.173.224
121.115.239.68
58.183.70.76
119.229.182.110
106.73.198.224
101.140.138.186
218.216.56.111
124.140.123.138
60.90.70.44
202.76.222.198
218.40.82.40
59.85.13.29
210.1.174.11
133.204.250.111
49.101.176.180
111.239.197.227
143.189.156.163
126.242.139.72

Support API get IP Lead trong khoảng thời gian tùy chọn.

domain.com/api/getiplead/?from=dd-mm-yyyy&to=dd-mm-yyyy

Hỗ trợ tất cả network ai cần hỗ trợ thêm network khác vui lòng gửi document + link api + apikey. All Free!.

