

책임감으로 도전하는 개발자 노호관입니다

PORTFOLIO

대구가톨릭대학교

컴퓨터소프트웨어학부 스마트IoT 전공

노호관

책임감 있는
개발자
노호관입니다.

노호관/ 魯豪官

1997.10.09 / 대구광역시

Tel. 010-8850-3427

Email. nhk9710@naver.com

대구광역시 중구 대봉동

SKILL

JAVA	<div><div></div></div>	80
Spring	<div><div></div></div>	90
Html&CSS	<div><div></div></div>	80
C	<div><div></div></div>	60

GRADUATION

2015 대구남산고등학교 졸업

2016 대구가톨릭대학교 스마트IoT 입학

2021 대구가톨릭대학교 재학중

PROJECT

2016 term project(c/c++)

2017 term project(java)

2021 team project(spring, java, html&css
OracleDB, jsp&servlet)

PROJECT.1

AMARE PETS

유기동물 웹 페이지

01

team project

'지능형 웹알고리즘을 통한 풀스택 개발자
양성 과정'의 팀프로젝트
유기/실종/보호 동물을 등록 할 수 있는
유기동물 웹 페이지 개발과정

AMARE PETS

반려동물 등록 웹사이트

새로운 가족 구성원으로써의 반려동물에 관한
유기/실종/보호 와 관련된 기능들을
수행할 수 있는 프로젝트 입니다.

Spring MVC Project의 단계를 거쳐
각자 맡은 부분에 따라 board(문의),
common(공통), member(로그인), missPets(실종),
notice(공지), protectPets(보호) 로 나눠 놓았습니다.

이 중 제가 참여한 부분은 board, missPets, common
입니다.

```
▼ MS > AmarePets [AmarePets master]
  ▼ > src/main/java
    ▼ > kr.or.pets
      ▼ > board
        > > controller
        > > dao
        > > service
        > > vo
      ▼ > common
        > > > file
        > > > interceptor
        > > > log
        > > > > FileDownloadController.java
      > > > member
      > > > missPets
      > > > notice
      > > > protectPets
      > > > AboutController.java
      > > > HomeController.java
```

```
▼ > src/main/resources
  > META-INF
  ▼ > mybatis
    ▼ > mappers
      > > board.xml
      > > member.xml
      > > > miss.xml
      > > > notice.xml
      > > > protect.xml
    ▼ > model
      > > > modelConfig.xml
  ▼ > tiles
    > > tiles_pets_member.xml
    > > tiles_pets_miss.xml
    > > tiles_pets_notice.xml
    > > tiles_pets_protect.xml
    > > tiles_pets_qboard.xml
    > > tiles_pets.xml
  > UML
  > log4j.xml
```

```
▼ > src
  ▼ > main
    ▼ > webapp
      ▼ > resources
        > > css
        > > image
        > > jquery
        > > js
      ▼ > WEB-INF
        > > classes
        ▼ > config
          ▼ > jdbc
            > > jdbc.properties
        > > lib
          > > ojdbc8.jar
        > > spring
          ▼ > appServlet
            > > > servlet-context.xml
            > > > action-mybatis.xml
            > > > root-context.xml
        ▼ > views
          > > > about
          > > > board
          > > > common
          > > > member
          > > > miss
          > > > notice
          > > > protect
          > > > > home.jsp
          > > > > main.jsp
          > > > > web.xml
```

AMARE PETS

문의게시판(src/main/java)

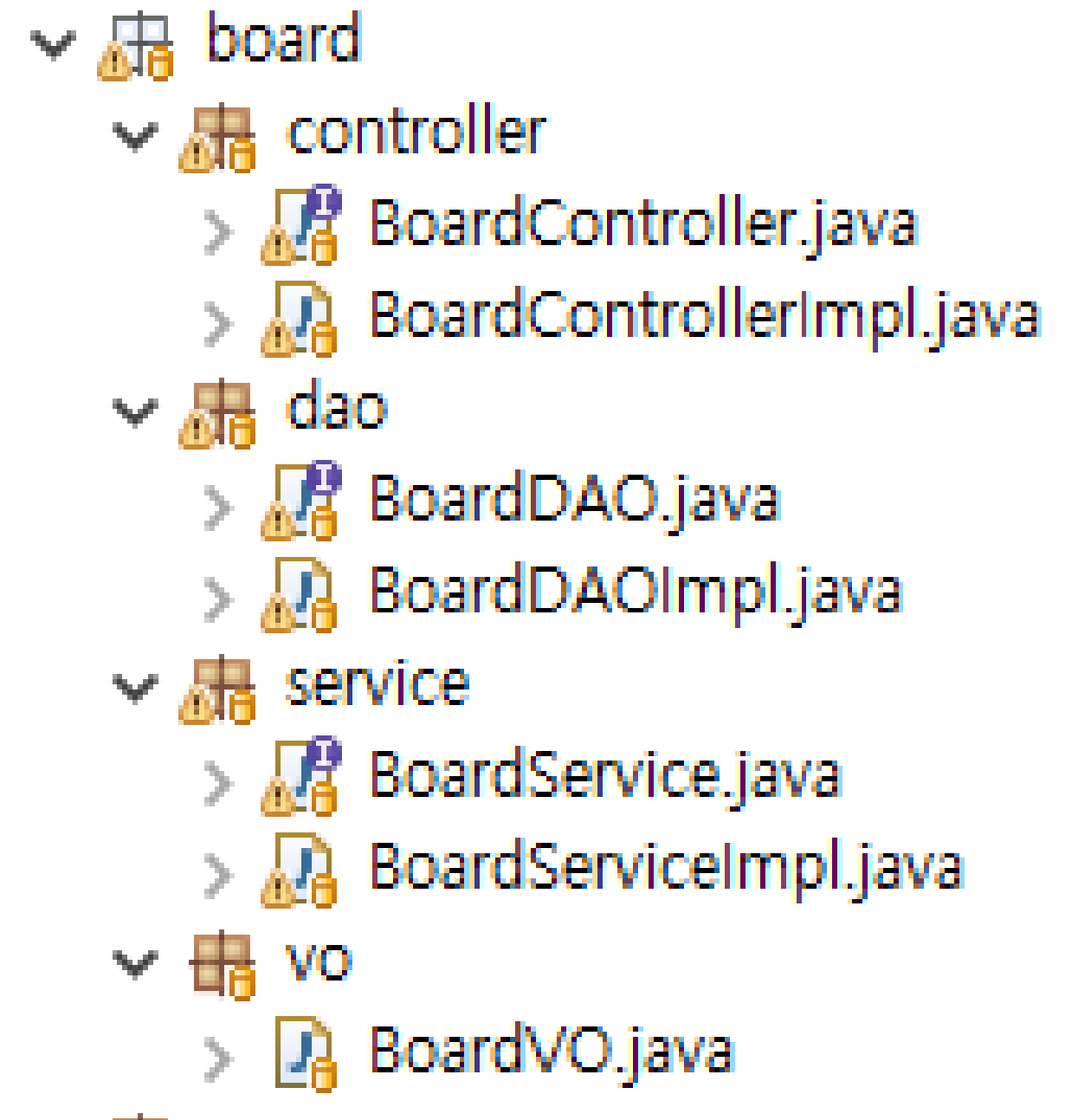
BoardController.java 에는 ModelAndView를 사용하여 MAV객체를 반환하고, 뷰의 이름을 설정할때는 setViewName[]사용

BoardControllerImpl.java 에는 @Controller("boardController")설정하여 id가 boardController인 bean 자동 생성.

BoardDaoImpl.java @Repository("boardDAO")설정하여 id가 boardDAO인 bean 자동 생성.

BoardServiceImpl.java @Service("boardService")설정하여 id가 boardService인 bean 자동 생성.

BoardVo.java @Component("boardVO")설정하여 id가 boardVO인 bean 자동 생성.



AMARE PETS

문의게시판(src/main/resources)

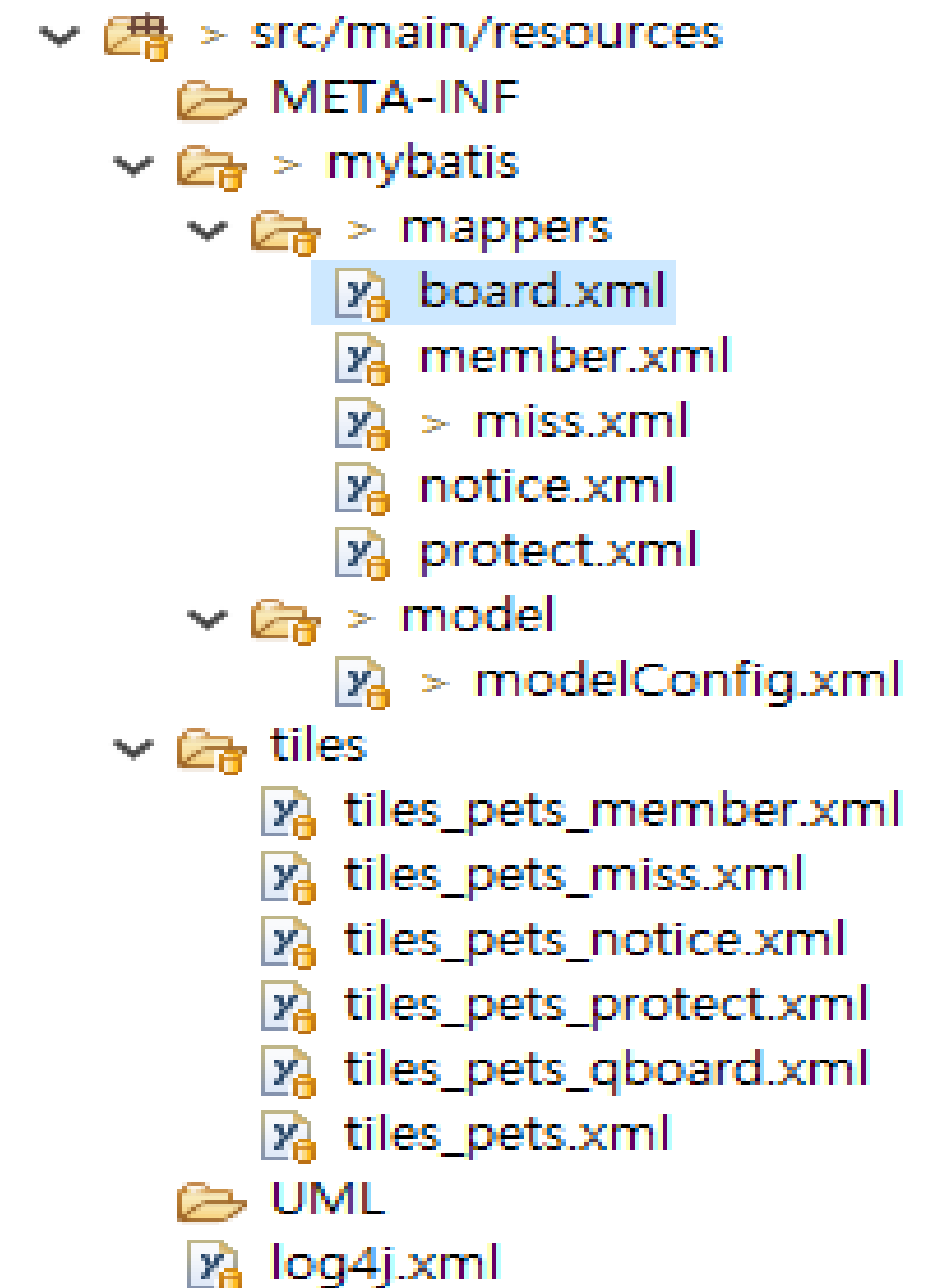
src/main/resources 에는 mybatis와 tiles폴더 생성.

mybatis 폴더에는 mappers와 model 폴더 생성

board.xml에 db에 사용되는 query문 입력.

tiles_pets_qboard.xml에는 반복적으로 사용되는 header,footer등을 모아서 관리.

modelConfig.xml에는 <configuration>과 <typeAliases> 태그 를 이용하여 VO와 연결.



AMARE PETS

문의게시판(src/main/webapp)-1

webapp에는 resources와 WEB-INF 파일이 있고,

resources에는 css, image, jquery, js 등의 첨부할 때 필요한 파일 존재.

WEB-INF에는 DB연결 정보가 담긴 jdbc.properties와 ojdbc8.jar 라이브러리,

spring 에는 sqlSession과 sqlSessionFactory를 생성하는

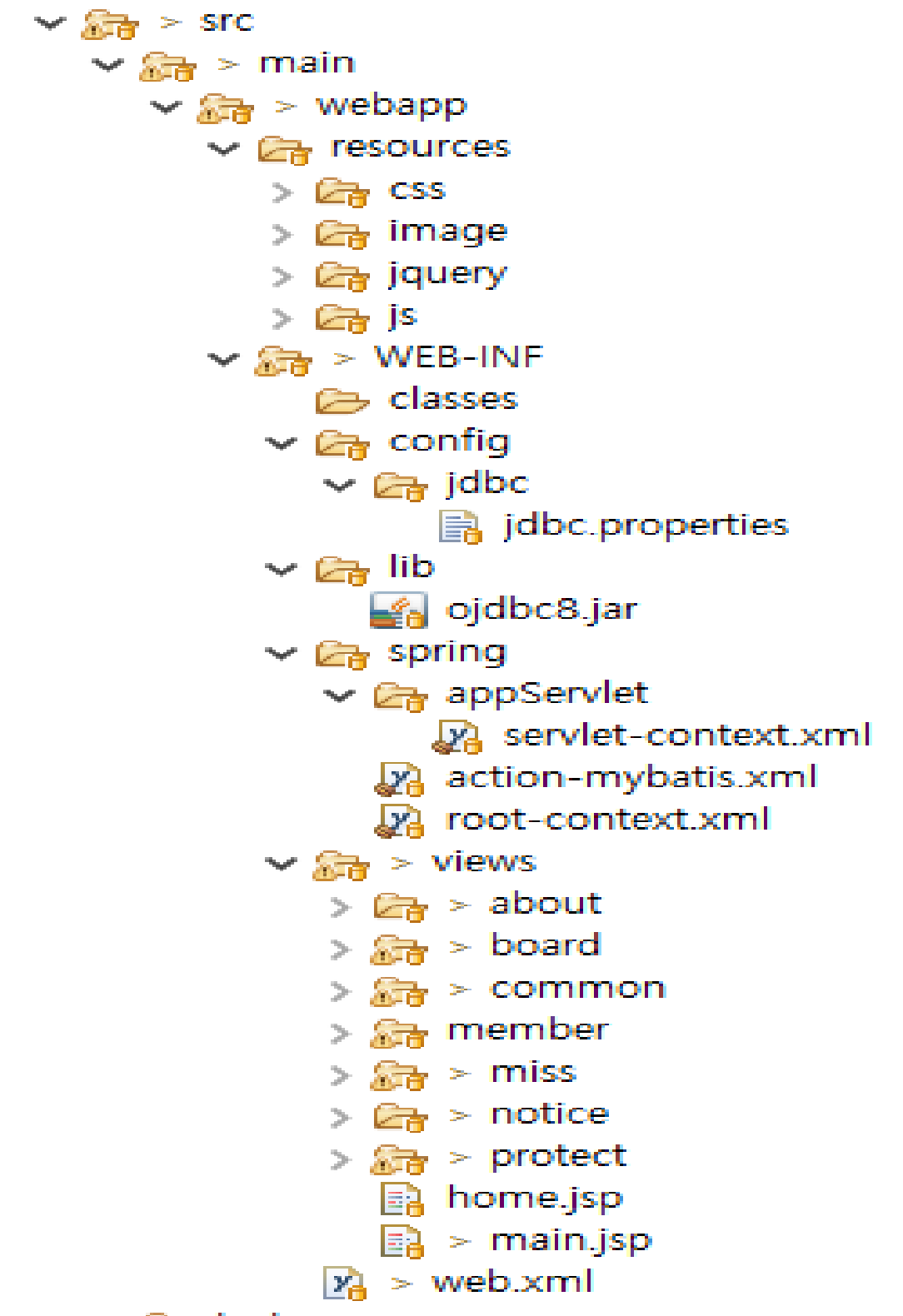
action-mybatis.xml,

AOP기능을 사용하기 위해 <aop:aspect-autoproxy/>를 설정하는

root-context.xml,

tilesConfigurer, viewResolver, prepareFactory Class의 각 class와 value 설정

을 위한 servlet-context.xml이 있다.



AMARE PETS

문의게시판(src/main/webapp)-2

프론트로 보여질 board 폴더 아래에는

문의사항의 목록을 보여주는 listBoards.jsp

새로운 문의사항 작성을 하는 boardForm.jsp

목록의 문의사항 글을 클릭해서 상사하게 보는 viewBoard.jsp 가 있다.

- ▼ > board
 - > boardForm.jsp
 - > faqPage.jsp
 - > listBoards.jsp
 - searchBoards.jsp
 - > shelter_location.jsp
 - > viewBoard.jsp
- > > common
- > > member
- > > miss
- > > notice
- > > protect
 - home.jsp
 - > main.jsp
- > > web.xml

AMARE PETS

문의게시판(게시글 목록)

로그인 했을시 문의 작성하기 버튼이 보임.

로그인 하지 않았을 경우 '로그인을 해주세요' 출력.

게시글 아래쪽에 게시물 페이징 출력.



AMARE PETS

문의게시판(게시글 작성)


목록 화면에서 문의 작성하기 버튼 클릭시 넘어오는 화면.

제목, 카테고리, 내용, 공개여부를 작성자가 설정할 수 있음.

아이디의 경우 자동으로 로그인한 사용자로 기입됨.

공개여부에서 비공개로 할 시 작성자와 관리자를 제외하고는 상세
보기 불가능.

문의하기 등록

AmarePets

Welcome! 이순신
Log out

About

Pets

Notice

Information

문의하기 작성

제목

카테고리

동물 >

내용

공개여부

공개여부 : >

아이디

lee

작성하기

게시글목록

다시입력

저작권 copyRight TheStore
Since 2021 by AMARE PETS

AMARE PETS

문의게시판(상세보기)

작성된 게시물을 목록에서 제목을 클릭해 들어오는 화면.

본인이 작성한 게시물의 경우 수정 또는 삭제를 할 수 있으며,
자신이 작성한 게시물이 아닌 경우 수정 과 삭제를 할 수 없고 상세
보기만 가능.



About

Pets

Notice

Information

문의하기 상세정보 출력

Welcome! 이순신

Log out

게시판 상세정보 출력

문의번호	1
제목	23
문의종류	개인 ▾
내용	2323
등록일	2021-08-02
공개여부	공개여부 : Y ▾
등록자	pets
게시글목록	

저작권 copyRight TheStore

Since 2021 by AMARE PETS

AMARE PETS

보호소 위치

팀원이 작업한 member폴더와 연결 되어있음

회원가입 할 때 보호소로 등록을 할 경우 현 페이지에서 조회가능

지역 입력 검색창에서 지역을 입력하면 해당 지역만 출력



AMARE PETS

자주 묻는 질문

파로 연결된 DB가 없는 페이지.

js와 jquery를 이용하여 자주 묻는 질문을 클릭하면 질문에 대한 답변이

아래쪽으로 펼쳐지고 다시 클릭하면 원래대로 돌아간다.



감사합니다!
잘 부탁드립니다!

PORTFOLIO

대구가톨릭대학교
컴퓨터소프트웨어학부 스마트IoT 전공
노호관