

版本号 V1.0

公告!!!（如：热烈祝贺李婷婷，王乐艳同志晋升大主管，特此通知!）

用户名

网站首页

团购订单

优品组

等你组

缘梦组

花倾城组

外卖订单

碟尼饿了么组

碟尼美团外卖组

淘宝订单

花之魅组

淘宝花倾城组

花倾城同城组

京东订单

前台订单

+花店列表

排行榜

警戒线

订单返款

工资

财务

+设置

我的桌面

潘齐

晚上好

所在小组: 荆棘花—TM幽客

重要公告

发布时间	标题	操作
2019-01-11	2019年各个节日加班费	查看
2019-01-08	2019年年假安排	查看
2019-01-03	圣诞节后总结请组长尽快完成	查看
2019-01-03	申请岗位调换	查看
2019-01-02	电器使用公告	查看
2019-01-02	关于指纹打卡机加班需要领导...	查看
2018-12-14	关于天猫密客组客服前“涉嫌...	查看
2018-12-13	公司女职工产假规定	查看
2018-11-23	请大家做好员工行为准则	查看
2018-11-13	寒冬送暖——早班补贴	查看

1 2 3 4 > 到第 1 页 确定

日常公告

发布时间	标题	操作
2019-01-09	2019年1月8日人员调动	查看
2019-01-07	关于生日提醒更新公告	查看
2019-01-04	年会视频	查看
2019-01-04	2019年1月3日人员调动	查看
2019-01-03	关于调换电脑等零部件	查看
2019-01-02	关于指纹打卡机的使用及说明	查看
2018-12-27	即日起下单价格调整如下	查看
2018-12-26	年会节目彩排及筛选	查看
2018-12-26	关于员工宿舍	查看
2018-12-19	关于公司家人婚宴邀请	查看

1 2 3 ... 6 > 到第 1 页 确定

本月

小组活动0条

小组互查0条

制度处罚0条

受邀活动0条

错单处罚0条

售后处罚0条

意见箱批复0条

升职公示（随机排序）



恭喜！**乔哲**于2019-01-07 09:55:51通过“超神之路”荣升**客服组长**职位。



恭喜！**李萍**于2019-01-07 10:39:55通过“超神之路”荣升**运营学徒**职位。

批注 [王1]: 公告内容可以修改

批注 [王4]: 此为主页显示内容，主要显示个人信息，通知，及一些奖惩情况

批注 [王2]: 点击，打开下拉菜单选择不同分组

批注 [王3]: 点击任何一组，打开组订单页面

订单管理界面

小组名称▼

配送时间▼

选择排序方式▼

接单时间▼

开始时间▼

花集/花娃编号

结束时间▼

原平台单号

订单状态▼

收花人姓名

付款类型▼

收花人电话

接单花店名称

今/明日配送▼

配送门店名称

搜索

重置

图片	款式名称	收花人姓名	收花人电话	配送时间	接单时间	付款类型	接单价格	订单状态	基本操作	备注标记
	11 朵玫瑰加 2 只小熊--爱 的涟漪	郭燕	1770550000	2019-01-06 13:00-14:00	2019-01-06 10:51:15	预订单	188	未处理	查看 上传凭证 查看凭证	 旗帜

批注 [王5]: 可以进行模糊/关键词搜索

批注 [王6]: 可以进行模糊/关键词搜索

批注 [王7]: 可以进行模糊/关键词搜索

批注 [王8]: 可下拉菜单选择:
今日配送
明日配送

批注 [王9]: 下拉选择排序按:
配送时间
下单时间

批注 [王10]: 选择开始时间点

批注 [王11]: 选择结束时间点

批注 [王12]: 订单状态分为:
未处理
正在处理
已付款
正在下单
已下单
已退单

批注 [王13]: 付款类型分为:
券号
预订单
转账
补单

批注 [王14]: 可进行模糊/关键词搜索

批注 [王15]: 可进行模糊/关键词搜索

批注 [王16]: 分为:
下单时间倒序
下单时间顺序
配送时间倒序
配送时间顺序

批注 [王17]: 不搜索时, 按照接单时间倒叙排
(最新上来的在最上面)

批注 [王18]: 旗帜有粉红黄绿蓝, 并且在下方有
备注内容框。具体点击查看!!!

团购单接单模块

添加花材

接单姓名：

选择

提交

图片	款式名称	数量	花材	操作		
	11 朵玫瑰礼盒加 2 小熊	1	11 朵红玫瑰配以黄莺、满天星、搭配咖啡色礼盒	删除		
订单单号	源订单编号					
接单价格	同步源订单/元	<div>预订单</div>	补差价	/元	优惠券	/元
配送时间	同步过来的配送日期（2018-01-06）		同步过来的配送时间（16:35）			
收货信息	郭燕	17716025875	<input type="checkbox"/> 匿名	<div>订花人手机号</div>		
收货地址	山西省	太原市		万柏林区		
详细地址	千峰街道千峰南路 25 号山西省财税务专业学校					
贺卡信息	亲爱的： 今天我们相识 100 天，永远爱你。 ——鑫					
备注						
生成订单	订单状态	提交	生成订单	导出订单		
配送门店	爱你鲜花（中山路店）	接单	拒单退款	待处理 （01:30:25 后自动拒单）		

批注 [王19]: 从这里可以添加款式（款式提前录入后台的）

批注 [王20]: 此为必选项，客服进入选择提交后，订单状态自动改为“正在处理”，客服才能对此订单进行处理和修改，别的客服进入不能再选择和修改订单。如果选择了不嫩过处理，需找上级主管修改订单状态放出

批注 [王21]: 系统同步过来，默认是预订单，但是可以二次修改，点击选择“预订单、补单”

批注 [王22]: 点击选择是否匿名，如果为匿名，在生成订单后，导出的 Word 订单和同步下单后台都没有订花人号码

批注 [王23]: 订单处理结束后，点击生成订单就同步到花集通和花娃，同时可以进行 word 格式订单导出

批注 [王24]: Word 格式订单，按照收花人的姓名姓名命名

批注 [王25]: 此行是同步美团后台，配送门店可以进行选择，功能和美团一样。

批注 [王26]: 点击下拉出现以下选项（未处理、正在处理、已付款）

批注 [王27]: 点击选择按钮能进行搜索选择配送店

批注 [王28]: 此下单时间是提交“已下单”或“已退单”后，系统自动记录和显示的。实现下单、退单时间显示。

批注 [王29]: 点击下接出现以下选择（正在下单，已下单，已退单）

下单模块

下单姓名：

选择

提交

接单花店	选择所在城市配送店	<div>选择</div>	花集/花娃订单编号	同步或直接填写
下单价格	数据同步/元	下单时间	2019-01-06 /16:21:18	
好评/售后	直接输入金额/元	订单状态		
确定无误，提交订单				

前台接单模块

添加花材		优品组 ▼	提交 (必选)	接单人姓名:	选择 (必填)	提交	
图片	款式名称	数量		花材		操作	
	11 朵玫瑰礼盒加 2 小熊	1		11 朵红玫瑰配以黄莺、满天星、搭配咖啡色礼盒		删除	
接单价格	/元		券号 ▼	补差价	/元	优惠券	/元
配送时间	配送日期 (2018-01-06)			配送时间 (16:35)			
收货信息	郭燕	17716025875		是/否匿名	订花人手机号 (选填)		
收货地址	山西省		太原市		万柏林区		
详细地址	千峰街道千峰南路 25 号山西省财税务专业学校						
贺卡信息	亲爱的: 今天我们相识 100 天, 永远爱你。 ——鑫						
备注							
生成订单	订单状态 ▼		提交	生成订单		导出订单	

批注 [王30]: 从这里可以添加款式 (款式提前录入后台的)

批注 [王31]: 可以选择不同的小组

批注 [王32]: 前台提交的订单, 选择小组名就会跳转到对应的小组下面的订单列表中(很重要!!!)

批注 [王33]: 此为必选项, 客服进入选择提交后, 订单状态自动改为“正在处理”, 客服才能对此订单进行处理和修改, 别的客服进入不能再选择和修改订单。如果选择了不嫩过处理, 需找上级主管修改订单状态放出

批注 [王34]: 前台同步过来, 前台录入券号显示券号, 选转账显示转账, 可点击进行修改

批注 [王35]: 点击选择是否匿名, 如果为匿名, 在生成订单后, 导出的 Word 订单和同步下单后台都没有订花人号码

批注 [王36]: 订单处理结束后, 点击生成订单就同步到花集通和花娃, 同时可以进行 word 格式订单导出

批注 [王37]: Word 格式订单, 按照收花人的姓名姓名命名

下单模块

下单人姓名:				选择 (必选)	提交
接单花店	点击选择按钮选择配送店	选择	花集/花娃订单编号	同步或直接填写 (必填)	
下单价格	数据同步/元		下单时间	2019-01-06 /16:21:18	
好评/售后	直接输入金额/元		订单状态 ▼		
		确定无误, 提交订单			

批注 [王38]: 点击选择按钮能进行搜索选择配送店

批注 [王39]: 此下单时间是提交“已下单”或“已退单”后, 系统自动记录和显示的。实现下单、退单时间显示。

批注 [王40]: 点击下接出现以下选择 (正在下单, 已下单, 已退单)

美团外卖/饿了么单接单模块

添加花材	接单人姓名：				选择 (必填)	提交
图片	款式名称	数量	花材	操作		
	11 朵玫瑰礼盒加 2 小熊	1	11 朵红玫瑰配以黄莺、满天星、搭配咖啡色礼盒	删除		
订单单号	源订单编号					
接单价格	同步源订单/元	预订单 ▼	补差价	/元		
配送时间	同步过来的配送日期（2018-01-06）		同步过来的配送时间（16:35）			
收货信息	郭燕	17716025875	<input type="checkbox"/> 匿名	订花人手机号 (选填)		
收货地址	山西省	太原市		万柏林区		
详细地址	千峰街道千峰南路 25 号山西省财税务专业学校					
贺卡信息	亲爱的： 今天我们相识 100 天，永远爱你。 ——鑫					
备注						
生成订单	订单状态 ▼	提交	生成订单	导出订单		
配送门店	爱你鲜花（中山路店） ▼	接单		取消订单		

批注 [王41]: 从这里可以添加款式（款式提前录入后台的）

批注 [王42]: 此为必填项，客服进入选择提交后，订单状态自动改为“正在处理”，客服才能对此订单进行处理和修改，别的客服进入不能再选择和修改订单。如果选择了不嫩过处理，需找上级主管修改订单状态放出

批注 [王43]: 系统同步过来，默认是预订单，但是可以二次修改，点击选择“预订单、补单”

批注 [王44]: 点击选择是否匿名，如果为匿名，在生成订单后，导出的 Word 订单和同步下单后台都没有订花人号码

批注 [王45]: 订单处理结束后，点击生成订单就同步到花集通和花娃，同时可以进行 word 格式订单导出

批注 [王46]: Word 格式订单，按照收花人的姓名姓名命名

批注 [王47]: 此行是同步美团后台，配送门店可以进行选择，功能和美团一样。

批注 [王48]: 点击下拉出现以下选项（未处理、正在处理、已付款）

批注 [王49]: 点击选择按钮能进行搜索选择配送店

批注 [王50]: 此下单时间是提交“已下单”或“已退单”后，系统自动记录和显示的。实现下单、退单时间显示。

批注 [王51]: 点击下接出现以下选择（正在下单，已下单，已退单）

下单模块

下单人姓名：				选择 (必选)	提交
接单花店	点击选择按钮选择配送店	选择	花集/花娃订单编号	同步或直接填写 (必填)	
下单价格	数据同步/元	下单时间	2019-01-06 /16:21:18		
好评/售后	直接输入金额/元	订单状态 ▼			
		确定无误，提交订单			

淘宝单接单模块

添加花材	接单人名：选择			提交
图片	款式名称	数量	花材	操作
	11 朵玫瑰礼盒加 2 小熊	1	11 朵红玫瑰配以黄莺满天星、搭配咖啡色礼盒、	删除
订单单号	源订单编号		旺旺：买家昵称	
接单价格	同步源订单/元	预订单	补差价	/元
配送时间	同步过来的配送日期（2018-01-06）		同步过来的配送时间（16:35）	
收货信息	郭燕	17716025875	匿名	订花人手机号
收货地址	山西省	太原市	万柏林区	
详细地址	千峰街道千峰南路 25 号山西省财税务专业学校			
贺卡信息	亲爱的： 今天我们相识 100 天，永远爱你。 ——鑫			
备注				
生成订单	订单状态	提交	生成订单	导出订单

批注 [王52]: 从这里可以添加款式（款式提前录入后台的）

批注 [王53]: 此为必选项，客服进入选择提交后，订单状态自动改为“正在处理”，客服才能对此订单进行处理和修改，别的客服进入不能再选择和修改订单。如果选择了不嫩过处理，需找上级主管修改订单状态放出

批注 [王54]: 系统同步过来，默认是预订单，但是可以二次修改，点击选择“预订单、补单”

批注 [王55]: 点击选择是否匿名，如果为匿名，在生成订单后，导出的 Word 订单和同步下单后台都没有订花人号码

批注 [王56]: 订单处理结束后，点击生成订单就同步到花集通和花娃，同时可以进行 word 格式订单导出

批注 [王57]: Word 格式订单，按照收花人的姓名姓名命名

下单模块

下单人姓名：			选择	提交
接单花店	点击选择按钮选择配送店	选择	花集/花娃订单编号	同步或直接填写
下单价格	数据同步/元	下单时间	2019-01-06 /16:21:18	
好评/售后	直接输入金额/元	订单状态		
确定无误，提交订单				

批注 [王58]: 点击选择按钮能进行搜索选择配送店

批注 [王59]: 此下单时间是提交“已下单”或“已退单”后，系统自动记录和显示的。实现下单、退单时间显示。

批注 [王60]: 点击下接出现以下选择（正在下单，已下单，已退单）

-设置

-账号管理



建立新账号

管理账号

录入款式

账号密码修改

管理账号:

账号	照片	密码	职位	电话	操作
张三		123456	主管	18625356240	<div>修改</div> <div>删除</div>
李四		526412	组长	15826254525	<div>修改</div> <div>删除</div>
<div>修改完成，上传系统</div>					

建立新账号:



新建

账号	照片	密码	职位	电话	操作
小吴	<div>上传</div>	125454	<div>下单▼</div>	15262526254	<div>保存</div> <div>修改</div>
<div>添加完成，上传系统</div>					

批注 [王61]: 点击，会弹出新建人员信息列表

批注 [王62]: 点击，可以选择经理、财务、主管、副主管、组长、客服、下单等职位

PS: (权限界定) ——**经理**（所有权限）、**财务**（财务；可查所有订单，但不能修改）、**主管**（可查看和修改各平台、各小组订单；各平台各小组订单下单权限；可添加各小组录入款式；可释放各小组订单）、**副主管**（可查看和修改各平台、小组订单；本小组订单下单权限；可释放本小组订单）、**组长**（可查看和修改本小组的所有订单，本小组所有订单下单权限）、**下单账号**（各平台小组订单下单权限）

<div>-设置</div> <div>+账号管理</div> <div>-录入款式</div> <div>优品组</div> <div>等你组</div> <div>花倾城组</div> <div>缘梦组</div> <div>碟尼饿了么组</div> <div>淘宝花之魅组</div> <div>淘宝花倾城组</div> <div>淘宝花倾城同城组</div> <div>账号密码修改</div>	款式管理：						款式添加：					新建款式
	11 朵 玫瑰 花束	图片	款式 名称	花材 描述	价格/元	操作	11 朵 玫瑰 花束	图片	款式 名称	花材 描述	价格/元	操作
	11 朵 玫瑰 礼盒		11 朵 香槟玫瑰	11 朵 香槟玫瑰， 配以满天星、 黄莺、栀子 叶， 咖色礼盒包装	188	修改	11 朵 玫瑰 礼盒		11 朵 香槟玫瑰	11 朵 香槟玫瑰， 配以满天 星、黄莺、 栀子叶， 咖色礼盒包 装	188	保存
	33 朵 康乃馨 花束		加 2 小熊 爱的涟漪			删除	33 朵 康乃馨 花束		加 2 小熊 爱的涟漪			修改
	33 朵 康乃馨 礼盒						33 朵 康乃馨 礼盒					
	19 朵 玫瑰 花束											
	19 朵 玫瑰 礼盒											
	◦											
	◦											
	◦											
	◦											
	系列 修改	修改完成，上传系统					系列 添加	添加完成，上传系统				

批注 [王63]: 点击，会弹出新增款式信息

批注 [王64]: 可针对每个系列里的每个信息进行修改和删除

批注 [王65]: 点击，可以新增系列信息

-设置

+账号管理

+录入款式

账号密码修改

登陆名:	张三
旧的密码:	123456
新的密码:	456423
确定密码:	456423

修改完成，上传系统

提示:

请输入“旧的密码”和“新的密码”，来修改密码。
如果忘记密码，找总账号查看重置。

+花店列表

查看花店列表

管理花店列表

我的桌面

花店列表

搜索

省

市

区

花店接单量倒序

会员名	花店名称	花店QQ	花店地址	花店手机	店内电话	花店QQ	入住时间	总接单量	七夕花价
太子鲜花婚庆	太子鲜花婚庆	QQ交谈	安徽 宣城市 宣州区 亚夏汽车...	17098041881		2850236140	2018-03-22 14:34:29	47287	
恋人花坊	北京恋人花坊	QQ交谈	北京 朝阳区 三环以内 民族园...	18611808004	18611808004	474961732	2017-12-05 13:28:21	24007	
上海258鲜花	上海258鲜花	QQ交谈	上海 普陀区 城区 上海市普陀...	18221496557	18221496557	1275888453	2017-12-05 20:36:51	18619	
ss68313031	梦缘鲜花婚庆	QQ交谈	浙江 杭州市 西湖区 城西花鸟...	15168313031	88059080	530877275	2017-12-05 14:14:59	17595	
广州二八花艺	广州二八花艺	QQ交谈	广东 广州市 越秀区 广州市越...	13826450463		297352000	2017-12-10 10:12:02	12087	
南京蓝岛花卉	南京蓝岛花卉	QQ交谈	江苏 南京市 鼓楼区 南京市凤...	13951798366	02586508758	570899470	2017-12-09 20:48:41	8249	
王子鲜花123	王子鲜花666	QQ交谈	安徽 宣城市 宣州区 鳌峰东路...	17098041881		2850236238	2018-09-01 13:20:21	6463	
天津花儿时间鲜花店	天津花儿时间鲜花店	QQ交谈	天津 南开区 全塘 南开区 南开...	18698067679		58694089	2017-12-26 10:54:31	5967	
成都幸福美鲜花	成都幸福美鲜花	QQ交谈	四川 成都市 武侯区 武侯区双...	15982243782	17761220767	898146536	2017-12-09 17:52:56	4844	
西安蓝岛花卉	西安蓝岛花卉	QQ交谈	陕西 西安市 雁塔区 陕西省西...	18629523620		414826140	2017-12-26 14:04:01	4807	

<

1

2

3

...

235

>

到第

1

页

确定

共 2342 条

10 条/页

Ps：①上面省市区可以下拉选择；②最后筛选项可下拉选择：花店接单量倒叙、花店入驻时间正序、花店入驻时间倒叙进行选择；③支持混合和模糊搜索；④要求 QQ 点击能够直接跳转

+花店列表

查看花店列表

管理花店列表

花店列表管理：

填搜索内容

搜索

省份▼

城市▼

区/县▼

花店名称	花店 QQ	花店地址	花店电话	花店 QQ	录入时间	总接单量	操作
蓝岛花卉	637434991	南京市秦淮区 无双路 12 号	15194959555	123456	2018-01- 06/16:45:01	4251	修改
							删除

添加花店信息：

添加花店

花店名称	花店 QQ	花店地址	花店电话	花店 QQ	录入时间	总接单量	操作
蓝岛花卉	637434991	南京市秦淮区 无双路 12 号	15194959555	123456	2018-01- 06/16:45:01	4251	保存
							修改

批注 [王66]: 支持模糊搜索和组合搜索

批注 [王67]: 可以下拉选择不同的省市区

排行榜

今日排行榜单：

左侧展示 今日 小组后下单量排行榜！榜单时时更新！排名靠后的小组需要加油了！			
名次	小组	订单数	荣誉勋章
第 1 名	海洋之歌-TM馨长存	166 单	最佳军团
第 2 名	霸王花-TM来一客	162 单	最佳军团
第 3 名	喇叭花-JD来一客	161 单	
第 4 名	路易十四- (WM) 大佬组	155 单	
第 5 名	仙客来 (WM)小仙女组	154 单	
第 6 名	朱丽叶-TM领香	146 单	最佳军团
第 7 名	海棠花-TM呆萌	144 单	最佳军团
第 8 名	泰姬 (WM) 佳琳组	133 单	
第 9 名	千叶玫瑰-TM寻梦	127 单	最佳军团
第 10 名	曼珠沙华- (WM) 小可爱	120 单	
第 11 名	永生花-TM艾斯	115 单	最佳军团
第 12 名			

昨日排行榜单：

右侧展示 昨日 小组后下单量排行榜！榜单时时更新！排名靠后的小组需要加油了！			
名次	小组	订单数	荣誉勋章
第 1 名	喇叭花-JD来一客	185 单	
第 2 名	路易十四- (WM) 大佬组	169 单	
第 3 名	千叶玫瑰-TM寻梦	158 单	最佳军团
第 4 名	仙客来 (WM)小仙女组	153 单	
第 5 名	朱丽叶-TM领香	151 单	最佳军团
第 6 名	霸王花-TM来一客	143 单	最佳军团
第 7 名	海棠花-TM呆萌	140 单	最佳军团
第 8 名	曼陀罗-TM爱侣	138 单	最佳军团
第 9 名	海洋之歌-TM馨长存	137 单	最佳军团
第 10 名	曼珠沙华- (WM) 小可爱	129 单	
第 11 名	泰姬 (WM) 佳琳组	126 单	

-财务

-账单管理

总账单

-团购账单

优品组

等你组

缘梦组

花倾城组

-外卖账单

碟尼饿了么组

碟尼美团外卖组

-淘宝账单

花之魅组

淘宝花倾城组

花倾城同城组

京东账单

订单返款

工资

总账单：

小组名称▼		接单人姓名		花集/花娃编号		原平台单号		收花人姓名		分店名称		订单状态		批注 [1] 购，外							
接单日期▼		下单日期▼		付款类型		是否回款▼		回款日期		搜索		导出订单		批注 [1] 批注 [1] 批注 [1] 批注 [1]							
收花人姓名	接单日期	下单日期	券号	订单状态	接单价格（券号）	接单价格（预订单）/元	接单价格（转账）	接单价格（补单）元	补差价/元	优惠/元	下单价格/元	利润/元	花集/花娃订单编号	原订单编号	小组名称	接单人姓名	分店名称	是否回款	回款日期	好评/售后/元	打印
王先生	2019-01-06 13:15:10	2019-01-06 13:15:10	8565215	已下单	168				10	3	105	36.4	13212315465465	21231321564546	优品组	艳	优品（中山大街）	否▼			批注 [1] 批注 [1] 否
张女士	2019-01-06 13:15:10	2019-01-06 13:15:10	8565215	未审核			158				100	58	1341654613130	1316546541313	等你组	婷婷	等你（南山）	是▼			转账
李先生	2019-01-06 13:15:10	2019-01-06 13:15:10	1587484	已下单		88				2	75	-9.6	13212315465465	13212315465465	花倾城组	硕	花倾城（全椒）	否▼	3		团购券
○○○○○ ○○○○○ ○○○○○																					
汇总					168	88	158		10	3	280	84.8								3	
<div><div>P</div><div>s:</div><div>①每个小组的计算公式可以设置，如团购价×点数+预订单×点数+转账+补差价－优惠价－下单价－售后扣款/好评返现；②可以进行组合查询。根据上述的筛选项进行组合查询；③要能够按要求进行搜索，并且显示搜索出的数量和详细订单信息；④总财务可以管总得数据，小组财务只能管本小组的订单数据；⑤可以导出搜索到的所有订单，要求 Excel 格式；⑥下单日期：客服将订单改为已下单时间点为下单日期。接单日期：订单提交日期；⑦下单价没有填写金额的订单，利润暂时为 0，只显示接单金额和优惠即可；⑧花集/花娃编号可以是 2 个以上；⑨财务可以更改是否回款；⑩接单时间和下单时间都可以选择具体日期和日期段</div></div>																					

批注 [王69]: 下拉显示不同的小组名，包括团购，外卖，淘宝，京东等下列的所有小组订单

批注 [王70]: 可以选择接单日期和日期段

批注 [王71]: 可以选择下单日期和日期段

批注 [王72]: 可以下拉选择回款或者未回款订单

批注 [王73]: 导出 Excel 格式订单

批注 [王68]: 点击任何一组，打开组订单页面

批注 [王74]: 可以进行二次的调整，改为是或者否

此页是酱油。。。
看不见我，
看不见我，
看不见我。。。。
啊啊啊啊。。。。。。

订单返款

订单返款：

EXCEL列表,如上传错误，请联系余总设置为可替换状态

上传EXCEL

上传时间	姓名	小组	文件名	Excel
2018-08-22 08:52:36	刘丽	荆棘花—TM幽客	8.20刷...	下载excel
2018-08-13 10:17:58	刘丽	荆棘花—TM幽客	8.12刷...	下载excel
2018-08-12 08:21:02	刘丽	荆棘花—TM幽客	8.11刷...	下载excel
2018-08-12 08:08:57	余辉	荆棘花—TM幽客	刷单(1...	下载excel
2018-08-11 14:36:45	余辉	荆棘花—TM幽客	刷单(1...	下载excel
2018-08-11 08:52:33	刘丽	荆棘花—TM幽客	8.10.xls	下载excel

选择Excel

上传Excel

提交数据

立即提交

Ps:只能提交一次，如果需要修改，需要财务更为为可替换状态！

<div>-财务</div> <div>-账单管理</div> <div>总账单</div> <div>-团购账单</div> <div>优品组</div> <div>等你组</div> <div>缘梦组</div> <div>花倾城组</div> <div>-外卖账单</div> <div>碟尼饿了么组</div> <div>碟尼美团外卖组</div> <div>-淘宝账单</div> <div>花之魅组</div> <div>淘宝花倾城组</div> <div>花倾城同城组</div> <div>京东账单</div> <div>订单返款</div> <div>工资</div>	订单返款：					
	上传时间	姓名	小组	文件名	Excel 附件	操作
	2018-01-06 08:15:15	小王	优品组	8.20 好评	下载附件	释放替换权限
	2018-01-06 08:15:15	小张	等你组	8.12 补单	下载附件	释放替换权限

批注 [王76]: 只有财务打开替换按钮后，客服或者组长等分账号才可进行替换原来提交的 Excel 表格

批注 [王75]: 点击任何一组，打开组订单页面

警戒线

— 寻梦警戒线 —		
核心价值观	寻梦使命	寻梦目标
以公司利益为第一	让鲜花走进千家万户	成为鲜花行业第一品牌
1、团队架构		
由董事长成立团队，选举CEO，核心成员，并该所有成员只对董事长负责。CEO享有公司一切事物罢免权及决策权。公司CEO选举公司主管以及店铺负责人		
2、公司分红		
公司核心成员享有公司年分红，年分红由董事长及其他核心成员打分，按自身分红比列计算，每年3月18号为前一年结算日。 店铺负责人享有自身负责店铺纯利润的分红比列，由董事长及其他核心成员打分，按自身分红比列计算，每年3月18号为前一年结算日。 公司有新核心成员加入时，董事长及其他核心成员自身减少相对应的分红比列给到新核心成员。		
3、辞职辞退		
组长及以上成员在职期间不得私自从事并帮助他人从事相关行业。 不得泄露公司机密给其他同行。 公司所有人员，骗取公司财务累计达到200元以上。 以上若有涉及，予以开除处分。		
4、分红扣除		
店铺负责人及其以上人员 每月迟到30分钟以上，超过3次，扣除1%分红，永不恢复。 每月迟到累计时长300分钟以上，扣除1%分红，永不恢复。		

Ps：其中具体每一项，最高权限账号可以进行修改，低级别账号只能进行查看！

工资

我的桌面 × 荣耀榜 × 战绩榜 × 日单榜 × 地图查花店 × 接单排行 × 寻梦警戒线 × 微信返款 × 财务报销 × 微信补单返款 × 同城订单 × 月工资单 ×

— 欢迎查看您的的工资单 —

您的支付宝信息

潘齐

13339135521

支付宝姓名

请输入支付宝姓名

支付宝账号

请输入支付宝账号

更换

月份	工资	是否全勤	发放时间	查看编辑
2018-12	4043.00	全勤	2019-01-11 16:31:14	查看明细
2018-11	4070.00	全勤	2018-12-11 15:13:38	查看明细
2018-10	3397.00	全勤	2018-11-09 16:13:09	查看明细
2018-09	2792.00	全勤	2018-10-11 16:09:05	查看明细

< 1 >

到第

1

页

确定

共 4 条

10 条/页

▼

工资详情

— 基本信息 —

发放时间

2018-12

实发工资




4043.00

全勤

简要描述

2900+280+183+90+480+30+57+33+10-10差评-10处罚

前台样式：



【第一步】购买美团券

【第二步】在线自助预约

【第三步】专人配送\到店自取

【第四步】收到鲜花

第一步：阅读鲜花预定前注意事项

免配送费	全国城市市区内地址免运费配送（送货上门、自提皆可） 北京4环内、上海内环、广州、深圳、杭州、南京、武汉、南昌、长沙、成都、昆明等一级城市市区内均免配送费。
特殊节日	情人节（2月7至2月18号）、母亲节（5月11号至16号）、520网络情人节（5月16号至5月22号）、七夕节（2017年8月23日至31日）、中秋节（农历八月十五）、教师节（9月7日至10日）、光棍节（11月10日至12日）、圣诞节（12月22日至27日）、元旦节日（12月31号到1月6号）、三八节（3月6日至3月11日）、白色情人节（3月12到3月16号）等节日期间部分套餐可能需要使用两张团购券。
偏远地区	西藏、新疆、内蒙古、甘肃、青海、香港、澳门、台湾等，因当地花价偏高需要补差价。 远郊、开发区、机场、大学城、镇城、县城、乡村等偏远地址需要补配送费； 你可以通过支付宝转账补差价，请在转账订单时备注下收花人电话和你的电话，方便及时查询。

第二步：选择鲜花款式

(如使用两张用逗号隔开)团购券

补差价金额

请选择款式名称


美团售价：0元

必填

选填(必须是数字,未补差价不用填写)

必填

必填



第三步：填写收花人信息

鲜花送货日期

2019/1/18

8:00~11:00

必填

收花人姓名

必填

收花人电话

必填

省份城市

北京市

请选择市

请选择县

必填

街道地址

必填

卡片留言

免费赠送卡片，不填写则不赠送卡片。需要留空白卡片，请留言注明。

备注

您有什么其它说明请注明

订花人姓名

必填

订花人电话

必填

鲜花可以指定日期，节日期保证当天送到。（今天是2019/1/18）

1、全国市区内地址免运费配送，
2、镇、县、乡、村地址请先咨询客服确认后再下单。
3、电话客服：400-004-0493

如果有问题，我们可以方便联系您。

确认无误，提交订单