


OBIETTIVI


CARATTERI E ICONE
PIÙ GRANDI *

NOTA A PIE' DI PAGINA
PUO' ESSERE RIASSUNTA
DA UN' ICONA, CHE SE
CLICATA MOSTRERA' UNA
VIDEATA DI DETTAGLIO




AVVISI

ANCHE QUI MARGIN E
GIUSTIZIA DEI TESTI HANNO
GRANDE IMPORTANZA PER
LA LEGGIBILITA' DEGLI
AVVISI



EFFICIENZA


E' EFFICACE COM'E',
MA OCCORRE RIVEDERE
LE GIUSTIZIE DEI MARGINI
- I CONTENUTI NON SONO
CENTRATI, MA L'INTERFACCIA
E' ACCATTIVANTE



AIUTO

QUESTA SEZIONE RICHIEDE
UNA SEMPLIFICAZIONE
STRUTTURALE

- ATTUALMENTE E' CONFUSIONARIA,
SAREBBE BENE RIDEFINIRLA
CON UN CAPPELLO PIÙ SEMPLICE,
VEDI VIDEATA QUI SOPRA





ESEMPIO SCHERMATA IN HOMEPAGE

PENSAVAMO DI CATTURARE
L'ATTENZIONE ATTRAVERSO
L'UTILIZZO DI BOX ESPLOSI,
PIÙ CHIARI DA LEGGERE E IMMEDIATI
E DI RIASSUMERE POI SOTTO
L'AREA COMPONENTI DI

↳ SELETTORE DATA

↳ TAB X VISIONE DI SPESA

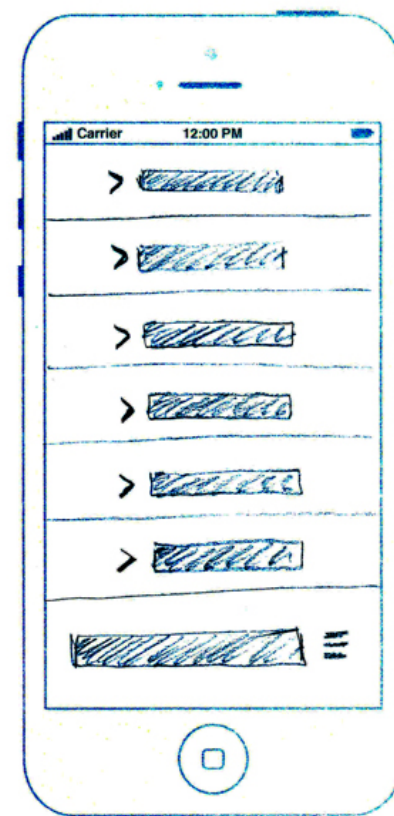
- TAB X VISIONE DI "COPRO D'OCCASIONE"
- TAB X IN QUESTO MOMENTO
- E LO SAPREMO COSÌ



ESEMPIO MENU LATERALE

UN'OPZIONE PER IL MENU
POTREBBE ESSERE LA
VISTA LATERALE, CHE FACILITA
L'INTERAZIONE

OPPURE



ESEMPIO MENU DALL'ALTO

MENU A TENDINA DALL'ALTO
RIDEFINENDO MARGINI,
CORPO TESTO, E CENTRATURA
DELLE VOCI AD EVENTO