


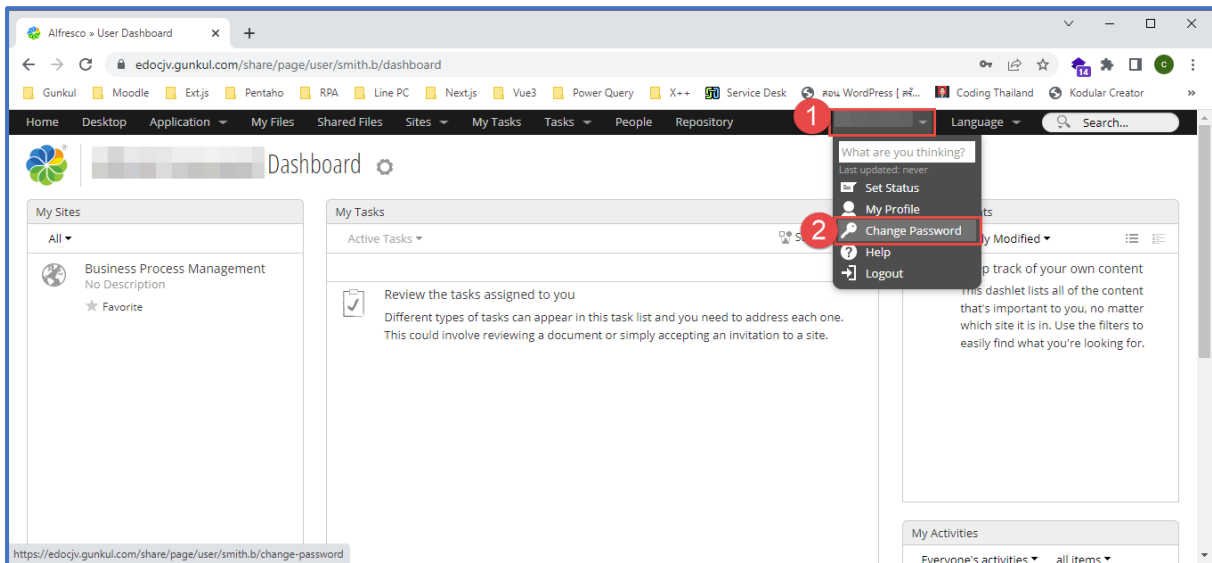
วิธีการเปลี่ยนรหัสผ่านระบบ E-Document

1. เข้าใช้งานระบบผ่าน Web browser โดยใช้ URL: <https://edoc.gunkul.com/share/page/>

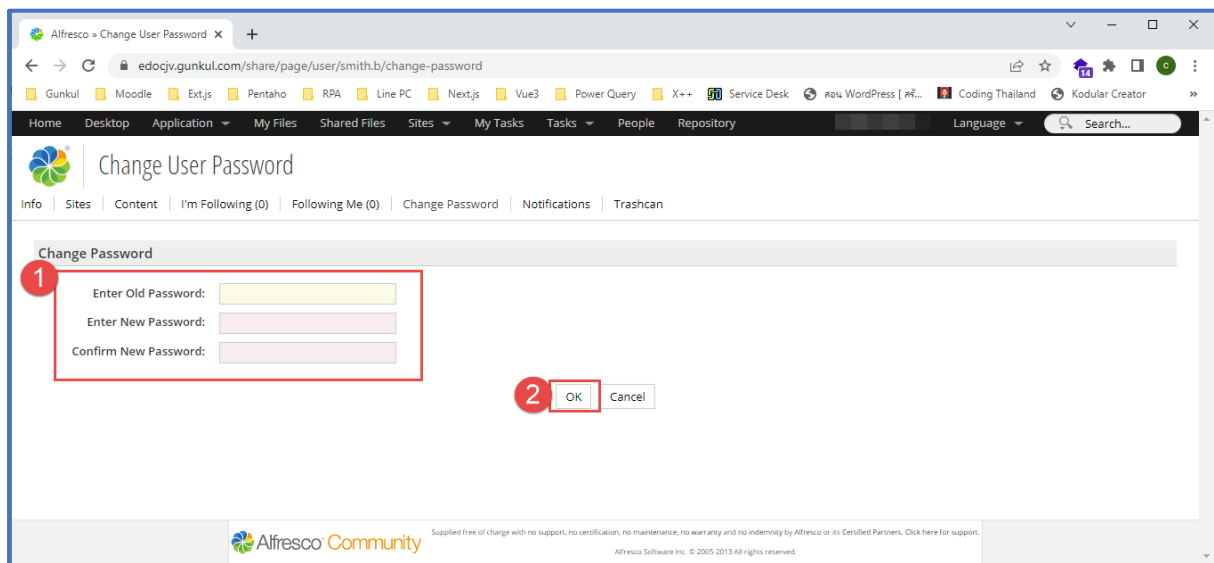
2. Login เข้าสู่ระบบ



3. คลิกเข้าเมนู Change Password



4. ใส่รหัสผ่านเดิม จากนั้นให้ใส่รหัสผ่านใหม่ 2 ครั้ง และคลิกปุ่ม OK



Alfresco » Change User Password x +

edocjv.gunkul.com/share/page/user/smith.b/change-password

Gunkul Moodle Ext.js Pentaho RPA Line PC Next.js Vue3 Power Query X++ Service Desk WordPress (สจ... Coding Thailand Kodular Creator

Home Desktop Application My Files Shared Files Sites My Tasks Tasks People Repository Language Search...

Change User Password

Info Sites Content I'm Following (0) Following Me (0) Change Password Notifications Trashcan

Change Password

1

Enter Old Password:

Enter New Password:

Confirm New Password:

2 OK Cancel

Alfresco Community

Supplied free of charge with no support, no certification, no maintenance, no warranty and no indemnity by Alfresco or its Certified Partners. Click here for support.

Alfresco Software Inc. © 2005-2013 All rights reserved.

*** เงื่อนไขของการใส่รหัสผ่าน***

1. รหัสผ่านต้องมีจำนวน 6 ตัวอักษรขึ้นไป
2. ต้องมีตัวอักษรภาษาอังกฤษตัวใหญ่อย่างน้อย 1 ตัว
3. ต้องมีตัวเลขอย่างน้อย 1 ตัว