

HOSPITAL

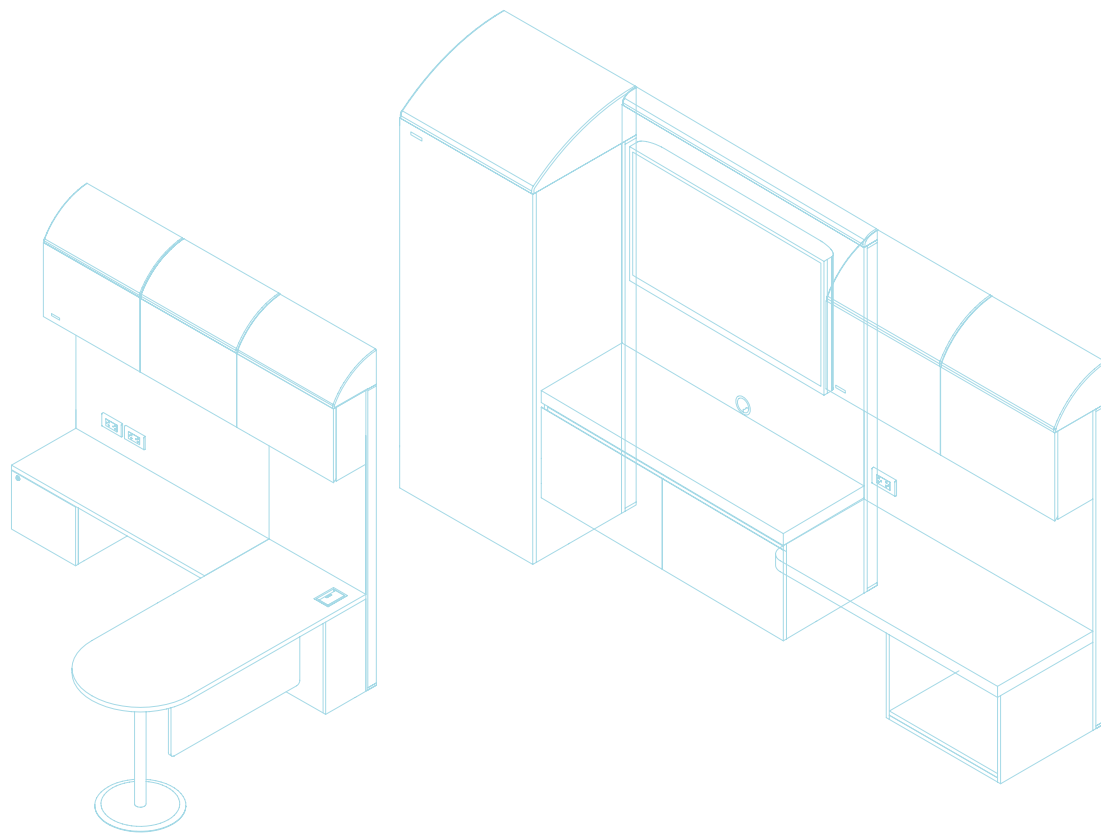
MODERNFORM OFFICE FURNITURE
CATALOGUE

modernform

Hospital Furniture

เพราะเราเข้าใจในความหมายของคุณภาพชีวิตที่ดี จึงสร้างสรรค์ผลิตภัณฑ์ที่ใส่ใจในการผลิตทุกขั้นตอนตั้งแต่แรกเริ่มไปจนถึงการติดตั้งที่ตอบโจทย์ความต้องการผู้บริโภค ภายใต้คอนเซ็ป Modular และ Hygienic เพื่อสร้างความไว้วางใจและพึงพอใจแก่ผู้รับบริการได้อย่างครบวงจร

Understanding the essence of a quality lifestyle, we put great care in designing our products and services to address the needs of our customers. With our design concepts, Modular and Hygienic, our holistic solutions reflect our commitment to your satisfaction and trust.



MODULAR

- ติดตั้งเร็ว ปรับเปลี่ยนง่าย
- ปรับเปลี่ยน Layout ได้ตามพื้นที่
- ระยะเวลาติดตั้งรวดเร็วกว่างานผู้รับเหมา 2 เท่า
- สามารถ Renovate ได้

- Designed for convenient and flexible installation.
- Can be adjusted to fit with different space and layouts.
- Easy assembly with quicker installation than contractor work.
- Portable and can be installed with ease.



HYGIENIC

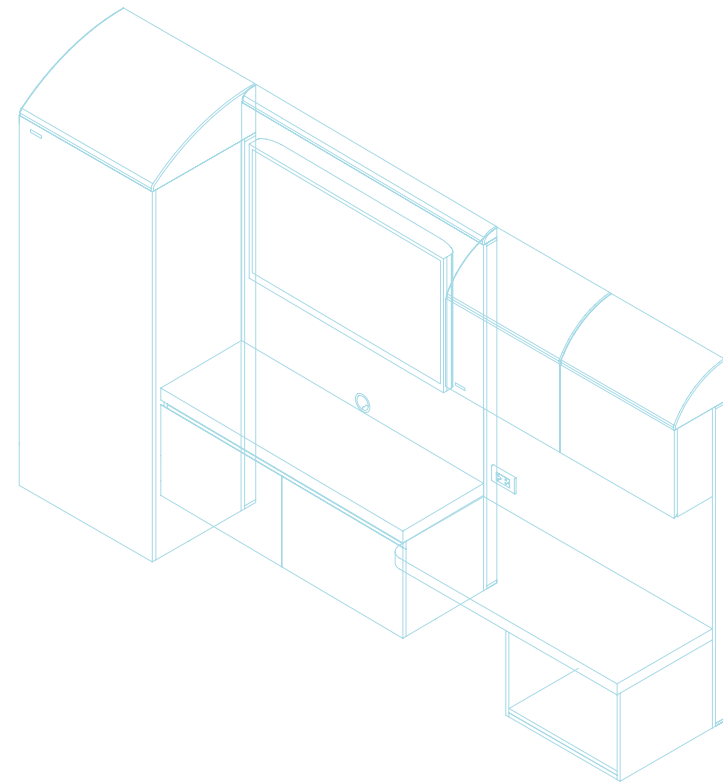
- **ปลอดภัย** เป็นมิตรต่อผู้ใช้งานและสิ่งแวดล้อม
- **ลดมลภาวะหน้างาน** เนื่องจากเป็นสินค้าที่ประกอบสำเร็จรูปจากโรงงาน
- **ลดเสียงรบกวน** ด้วยอุปกรณ์ Soft-Close ที่มีคุณสมบัติลดแรงกระแทกขณะเปิด-ปิดตู้
- **คงทน** ต่อแรงขีดข่วนและน้ำยาทำความสะอาด

• **SAFETY** : Our furniture is made with particle board E1-standard, which contains lower formaldehyde parts with zero off-gassing, thus is friendly to the users health and the environment.

• **POLLUTION RESTRICTION** : Our products are manufactured in a controlled system, thus with restricted amount of dust and pollution.

• **NOISE-REDUCTION** : Taking into consideration the daily functions of opening and closing of panels, our products are equipped with "Soft-Close" function which facilitates smooth usage and minimize noise.

• **DURABILITY** : Our products are finished with scratch-resistant Melamine surface for easy cleaning and maintenance.



P a t i e n t R o o m

ห้องพักรักษาผู้ป่วย

มาพร้อมฟังก์ชันที่ครบถ้วน ไม่ว่าจะเป็นชั้นเก็บของ และพื้นที่ส่วนตัว เพื่อความสะดวกสบายที่มอบให้กับผู้ป่วยและญาติ ด้วยการให้บริการอย่างครบวงจร

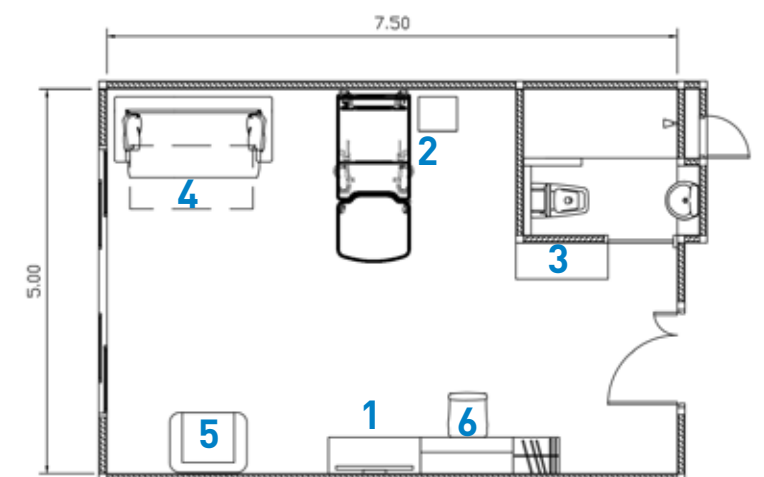
From cabinets to area utilization, our products and solutions are designed to elevate the experience of care by addressing the functional and aesthetic needs of both patient and guest accommodations.





PATIENT ROOM

พื้นที่ 30 ตร.ม.	30 square meters
<ol style="list-style-type: none"> ชุดตู้เสื้อผ้าพร้อมที่แขวน TV ตู้ข้างเตียง 1 ชั้น ชุดเตรียมอาหาร โซฟา 1 ชั้น โซฟา 1 ชั้น เก้าอี้ 1 ตัว 	<ol style="list-style-type: none"> Wardrobe Set with Television Hanging TV Bedside Cabinet Food Preparation Set Sofa Sofa Chair



Mulit-purpose Cabinet

เพิ่มพื้นที่การใช้งานให้กับคนไข้และญาติด้วยชุดตู้ที่สามารถเก็บของใช้ส่วนตัว หรือเตรียมอาหารระหว่างเข้าพักได้
Increase the space for patients and relatives with cabinet set which can keep their personal items or prepare food during staying.

WARDROBE

W600 X D45 X H165 CM.
(Height from floor 40 CM.)

WARDROBE

ตู้เสื้อผ้า : สามารถแขวนเสื้อคนไข้ได้ และเพิ่มพื้นที่การใช้สอยด้วยชั้นวางด้านบนสำหรับเก็บผ้าขนหนูและตู้ด้านล่างสามารถล็อกได้

Wardrobe : accommodating both patient and guests' clothing with additional upper shelf for towels.

TV WALL

ผนังแขวน TV รองรับจอได้ถึง 42 นิ้ว
42" Television wall unit

ABS COVER

ฝาครอบ ABS : ป้องกันฝุ่นที่สะสมด้านบน
ABS : dust cover

MULTI-PURPOSE CABINET

ตู้เก็บของเนกประสงค์ด้านบน
Top multi-purpose cabinet

ELECTRICAL OUTLET

ช่องปลั๊กไฟ
Power outlet

[*Exclude electrical outlet]

MULTI DESK

โต๊ะอเนกประสงค์ รองรับการทำงาน หรือเขียนเอกสาร
Multi-purpose work desk

FLOATING INSTALLATION

ติดตั้งลอยจากพื้น ทำความสะอาดง่าย และป้องกันสิ่งสกปรกสะสม
Easy to clean and prevent dirt accumulation.



FOOD PREPARATION AREA

W120 X D52 X H165 CM.
(Height from floor 40 CM.)

WARDROBE

ตู้เก็บของเนกประสงค์ สำหรับเก็บ
ภาชนะอาหาร หรือของใช้อื่นๆ
Wardrobe: accommodating
both patient and guests'
clothing with additional
upper shelf for towels.

ELECTRICAL OUTLET

ช่องปลั๊กไฟ
Power outlet

[*Exclude electrical outlet]

ABS COVER

ฝาครอบ ABS : ป้องกันฝุ่นที่
สะสมด้านบน
ABS : dust cover

WARDROBE

ตู้เก็บของเนกประสงค์ด้านล่าง
สามารถใส่ไมโครเวฟได้
Multi-purpose work desk

DESIGN VARIETIES

หลากหลายรูปแบบไม่จำกัด ที่คุณสามารถเลือกได้ตามต้องการ
Choose your preferred colors and designs.



CORPORATIVE

ชุดโทนสีไม้ ที่ให้ความเรียบง่าย และทันสมัย
Wood color tone with simple and modern feel.



PRESTIGE

ผลิตจากวัสดุพรีเมียม ปิดผิวด้วย High Gloss
เอกลักษณ์เฉพาะตัว หูหระ
Premium material with High Gloss finish for
unique and luxurious feel.



KREATIVE

เพิ่มความผ่อนคลายให้ผู้ป่วยเด็กด้วยชุดสีสดใส
ด้วยระบบ Ink Jet สามารถเลือกวาดลายได้หลากหลาย
Go colorful and select your preferred mood and tone
for kids with Ink-Jet system.



MULTIPURPOSE CABINET

W50 X D45 X H85 CM.
จัดเก็บของใช้ส่วนตัว มาพร้อมอุปกรณ์ Soft-Close ไร้เสียงรบกวนทุกการใช้งาน
Designed for storage of personal items equipped with locks and Soft-Close noise reduced materials.

S O F A

เพิ่มความสะดวกสบายให้ทุกพื้นที่ของห้องพัก ด้วยเก้าอี้ข้างเตียงและโซฟาเนกประสงค์
Elevating the experience of care with multi-purpose sofa and lounge seating.



ESTELLE
SOFA : L200 x W93 x H80 CM.
BED : L200 x W110 x H39 CM.



MEGHAN
SOFA : L211 x W91 x H88 CM.
BED : L196 x W126 x H43 CM.





DEMI

SOFA : L206 x W82 x H78 CM.

BED : L190 x W109 x H42 CM.



BENE

SOFA : L205 x W96 x H82 CM.

BED : L196 x W140 x H42 CM.



MARINA

SOFA : L217 x W87 x H70 CM.

BED : L196 x W116 x H42 CM.



Examination Room

ห้องตรวจ

ตอบโจทย์ทุกความต้องการของการดูแลผู้ป่วย ด้วย
ฟังก์ชันที่ครบถ้วน นอกจากจะช่วยให้เพิ่มความคล่องตัว
ในการทำงาน แล้วยังช่วยสร้างความไว้วางใจและพึงพอใจสูงสุด
แก่ผู้รับบริการ

From clinical to administrative tasks, our solutions
thoughtfully address the professional and personal needs
of the care givers by providing work environments that
facilitate their productivity, comfort, and satisfaction.





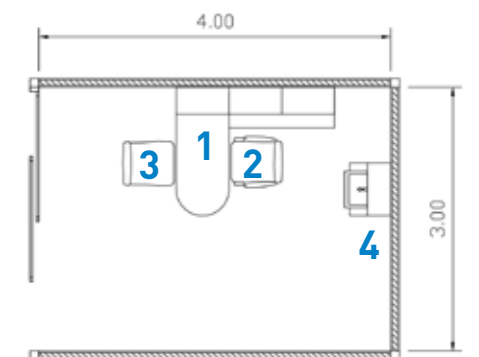
EXAMINATION ROOM

พื้นที่ 12 ตร.ม.

12 square meters

1. ชุดโต๊ะทำงาน
2. เก้าอี้คุณหมอ 1 ตัว
3. เก้าอี้คนไข้ 1 ตัว
4. ชุดอ่างล้างมือ

1. Desk Set
2. Doctor Chair
3. Patient Chair
4. Cleaning Area



ITEM FUNCTION

พื้นที่ตรวจผู้ป่วย มาพร้อมอุปกรณ์ Soft-Close ไร้เสียงรบกวนทุกการใช้งาน
Examination area is equipped with soft-close materials for noise-reduction functions.

DOCTOR'S TABLE
W140 X D180 X H205 CM.

WARDROBE
ตู้เอกสารด้านบน
Top multi-purpose cabinet.

TABLE
โต๊ะทำงานพร้อมถาดวางคีย์บอร์ด
สำหรับวางคอมพิวเตอร์ และตรวจผู้ป่วย
Work desk with keyboard tray.

CPU STORAGE
ช่องใส่ CPU
CPU storage



ABS COVER
ฝาครอบABSป้องกันฝุ่นที่
สะสมด้านบน
ABS : dust cover

ELECTRICAL OUTLET
ช่องปลั๊กไฟ
Power outlet

[*Exclude electrical outlet]

CABINET
ลิ้นชักเก็บอุปกรณ์การทำงาน และ
ของใช้ส่วนตัวสามารถล็อกได้
Lockable drawers for work
accessories and personal items
storage

CLEANING AREA
W60 X D46 X H165 CM.
(Height from floor 40 CM.)

พื้นที่ทำความสะอาดมาพร้อมอุปกรณ์ Soft-Close ไร้เสียงรบกวนทุกการใช้งาน
Cleaning area is equipped with Soft-Close function for noise-reduction.



CABINET
ตู้เก็บของและอุปกรณ์ทำความสะอาด
Multi-purpose cabinet for cleaning
equipment.

SEATING

เก้าอี้แบบประสมค์สำหรับคุณหมอ คล่องตัวทุกการเคลื่อนไหวด้วยล้อเลื่อน
Multi-purpose chair, easy to move.

DR CHAIR

W36 x D36 x H50 CM.



ถูกออกแบบด้วยวัสดุพรีเมียมเพื่อความทนทานการใช้งานภายใต้รูปแบบโมเดิร์น
Created with premium materials with durable functions and modern design.

TACIT

W67 x D65.5 x H80.5-92.5 CM.

รองรับการนั่งได้ 4 อริยาบท
Support 4 seating postures.



Waiting Area

จุดพักคอย (เข้ารับการตรวจ)

เพิ่มความสะดวกสบายให้ทั้งผู้ป่วยและแพทย์
ขณะนั่งคอยเข้าตรวจ

Offering enhanced convenience and comfort
for both patients and doctors while waiting for
examination.



HACHI



3 SEATS + TOP : W200 XD52 X H82 CM.



เสาห้อยสายน้ำเกลือ เพิ่มความสะดวกให้ผู้ป่วยระหว่าง
นั่งรอเข้าตรวจ
Equipped with IV pole saline stand for convenience
while waiting.



2SEATS + TOP : W150 x D52 x H86 CM.



3SEATS + TOP : W200 x D52 x H86 CM.



4SEATS + TOP : W200 x D52 x H86 CM.



3SEATS : W150 x D52 x H86 CM.



5SEATS : W237 x D52 x H86 CM.



ท็อปโต๊ะ สำหรับวางเครื่องตรวจวัดความดัน เพิ่มความ
สะดวกให้ทุกการบริการ
Desk arm for pressure monitor equipment to enhance
service provisions.

NW

- 1 SEAT : W48 x D54 x H79 CM.
- 3 SEATS : W162 x D54 x H75 CM.
- 4 SEATS : W220 x D54 x H75 CM.



TW

- 1 SEAT : W47 x D56 x H82 CM.
- 3 SEATS : W168 x D56 x H82 CM.
- 4 SEATS : W222 x D56 x H82 CM.



KIWI

- 1 SEAT : W50 x D53.5 x H80.5 CM.
- 2 SEATS : W104 x D52 x H81 CM.
- 3 SEATS : W160 x D52 x H81 CM.
- 4 SEATS : W214 x D52 x H81 CM.



Lounge Area

จุดพักผ่อน

มุมพักผ่อน ที่ช่วยเพิ่มความผ่อนคลายให้กับญาติ
หรือ ผู้ใช้บริการได้นั่งพักคอยระหว่างการเยี่ยมผู้ป่วย

Comfortable and relaxing waiting area for
families and guests.



CUBLIC

ONE SIDED SOFA

1 SEAT : W85 X D70 X H73 CM.

2 SEATS : W120 X D70 X H73 CM.

3 SEATS : W170 X D70 X H73 CM.




TWO SIDED SOFA

2 SEATS : W85 X D120 X H73 CM.

4 SEATS : W120 X D120 X H73 CM.

6 SEATS : W170 X D120 X H73 CM.



เพิ่มพื้นที่การใช้งานด้วยท็อปตู้ที่สามารถเลื่อนเข้าออกได้
Increase the usage space with sliding top cabinet.

INFINI

W856 X D78 X H 42-132 CM.

W560 X D78 X H 73 CM.



CARNELIAN

1 SEAT : W90 x D71 x H78 CM.
3 SEATS : W180 x D71 x H78 CM.



LARIMAR

1 SEAT : W88 x D71 x H80 CM.
3 SEATS : W199 x D71 x H80 CM.



COFFICE

1 SEAT : W66 x D65 x H76 CM.
2 SEATS : W116 x D65 x H76 CM.



2 SEATS WITH ARMS : W133 x D65 x H76 CM.
2 SEATS WITH ROUND GLASS TOP : W161 x D65 x H76 CM.
3 SEATS : W167 x D65 x H76 CM.

ESA

1 SEAT : W56 x D73 x H75 CM.
2 SEATS : W113 x D73 x H75 CM.
3 SEATS : W167 x D73 x H75 CM.



C a f e t e r i a A r e a

ศูนย์อาหาร

พื้นที่สาธารณะที่ผู้ใช้บริการจะได้รับความสะดวกสบาย
ด้วยชุดเฟอร์นิเจอร์ที่สามารถทนความร้อนจากอาหาร และ
ไม่เกิดความชื้นและทำความสะอาดง่าย

Convenient public area equipped with furniture
that is heat-resistance, humidity-proof, durable and easy
to clean.



TABLE

โต๊ะอเนกประสงค์ แข็งแรง ทนต่อความร้อน เคลื่อนย้ายสะดวก
Multi-purpose table: strong, heat resistant and easy to move.



CAFE
W160 x H74.5 CM.



TULIP
W90 x H75 CM.



CROSS
W80 X H72 CM.
W80 X H105 CM



CANTEEN
W100 x H74.5 CM.



STAND
W160 x D45 x H110 CM.
W160 x D80 x H110 CM.



LEVEL
W60 x D60 x H64-100 CM.



LEVEL
W67 x D52 x H64-100 CM.

CHAIR

เก้าอี้อเนกประสงค์ รองรับได้ทุกการใช้งาน เคลื่อนย้ายง่าย จัดเก็บสะดวก
Multi-purpose chair: support all applications and easy to move and storage.



CT 617B
W39 X D48 X H83 CM.
COLOR :
☐ ☒

CT 619
W39 X D48 X H82 CM.
COLOR :
☐ ☒



CT 626
W39 X D48 X H82 CM.
COLOR :
☐ ☒

NET09B
W39 X D48 X H81 CM.
COLOR :
☐ ☒



CT 124
W64 X D55 X H76 CM.
COLOR :
☐ ☒



CT390
W39 X D51 X H84 CM.
COLOR :
☐ ☒ ☐ ☒



CT615
W39 X D51 X H84 CM.
COLOR :
☐ ☐ ☒ ☒



PW021
W39 X D51 X H84 CM.
COLOR :
☐ ☐ ☒ ☒ ☒

CHAIR

เก้าอี้เนกประสงค์ รองรับได้ทุกการใช้งาน เคลื่อนย้ายง่าย จัดเก็บสะดวก
Multi-purpose chair: support all applications and easy to move and storage.



KIWI
W50 X D52 X H81 CM.
COLOR :
[White] [Grey] [Red] [Yellow] [Blue]



URBAN
W50 X D53.5 X H80.5 CM.
COLOR :
[White] [Black] [Blue] [Red] [Yellow]



CUTE
W35 x D35 x H75 CM.
COLOR:
Fabric / PVC /Leather



WING
W36 x D45 x H92 CM.
COLOR:
Fabric / PVC /Leather



R1079
W42 X D44 X H87 CM.
COLOR :
[White] [Black]



R1088
W42 X D44 X H84 CM.
COLOR :
[White] [Black]



R1089
W42 X D44 X H85 CM.
COLOR :
[White] [Black]

Project References

SOMDECH PHRA PINKLAO HOSPITAL
โรงพยาบาล สมเด็จพระปิ่นเกล้า

SAMITIVEJ HOSPITAL
โรงพยาบาล สมิติเวช

PRASAT NEUROLOGICAL INSTITUTE
สถาบันประสาทวิทยา



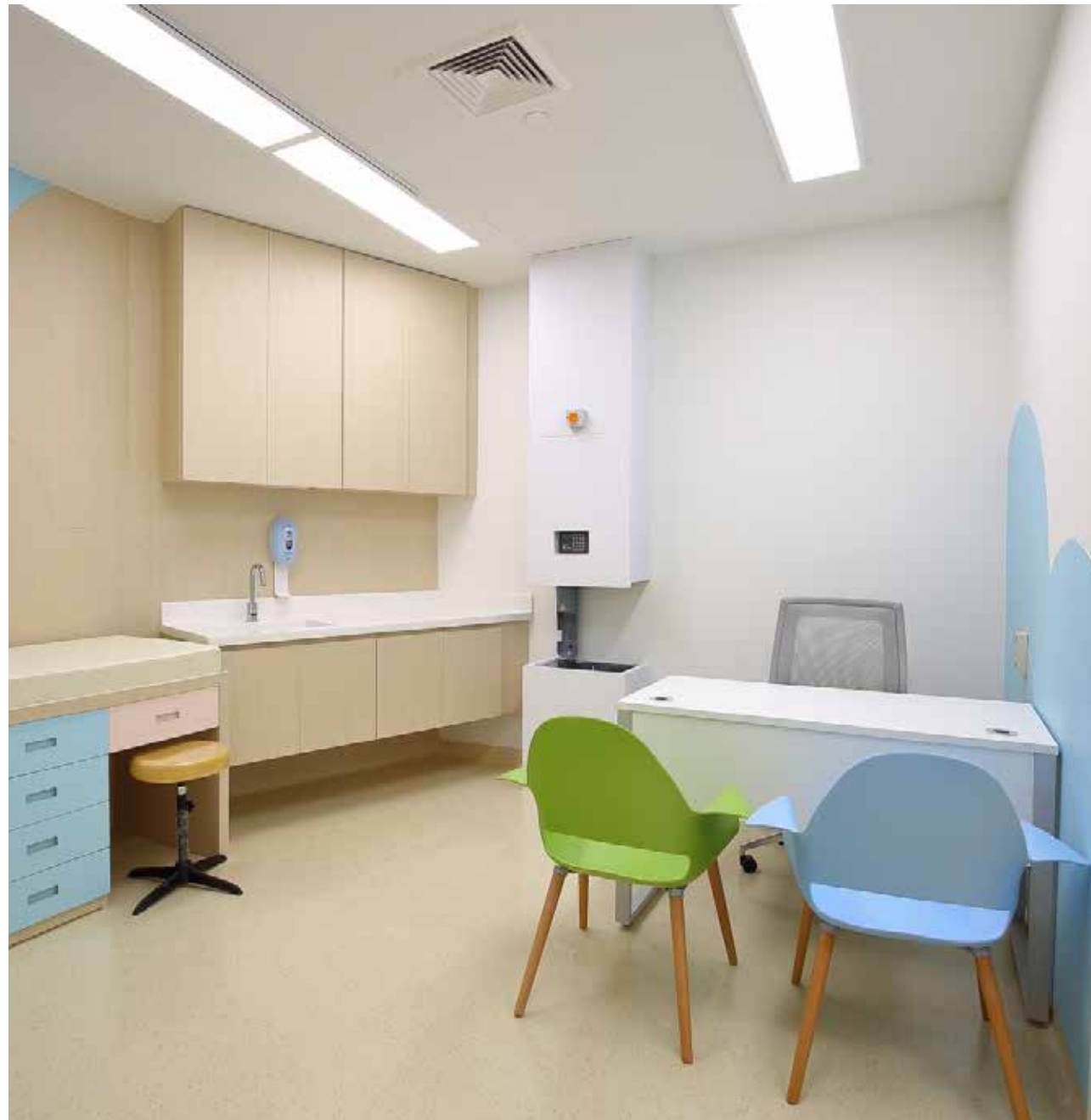
SOMDECH PHRA PINKLAO HOSPITAL

โรงพยาบาล สมเด็จพระปิ่นเกล้า

WAITING AREA








PRASAT NEUROLOGICAL INSTITUTE

สถาบันประสาทวิทยา

EXAMINATION ROOM



PRASAT NEUROLOGICAL INSTITUTE

สถาบันประสาทวิทยา

RECEPTION



Our Clients

- โรงพยาบาล กรุงเทพพพิทยา
- โรงพยาบาล รุเทพเชียงใหม่
- โรงพยาบาล กรุงเทพตราด
- โรงพยาบาล กรุงเทพพระประแดง
- โรงพยาบาล กรุงเทพภูเก็ตอินเตอร์เนชั่นแนล
- โรงพยาบาล กรุงเทพพระยอง
- โรงพยาบาล กรุงเทพคริสเตียน
- โรงพยาบาล กล้วยน้ำไท
- โรงพยาบาล โกลเด้นเฮียส์
- โรงพยาบาล จุฬารณ
- โรงพยาบาล จุฬาลงกรณ
- โรงพยาบาล เจ้าพระยา จำกัด
- โรงพยาบาล ไทรน้อย
- โรงพยาบาล ไทยนครินทร์
- โรงพยาบาล รัตนบุรี จำกัด
- โรงพยาบาล ธรรมศาสตร์เฉลิมพระเกียรติ
- โรงพยาบาล นครน
- โรงพยาบาล นนทเวช จำกัด
- โรงพยาบาล บางโพ
- โรงพยาบาล บี เอ็น เอช
- โรงพยาบาล บำรุงราษฎร์

- โรงพยาบาล ปิยะเวท จำกัด
- โรงพยาบาล ปทุมเวช
- โรงพยาบาล พญาไท 1
- โรงพยาบาล พญาไท 2
- โรงพยาบาล พญาไท 3
- โรงพยาบาล พักยาเมโมเรียล
- โรงพยาบาล พระนั่งเกล้า
- โรงพยาบาล พระพุทธบาท
- โรงพยาบาล พระรามเก้า
- โรงพยาบาล ภูมิพลอดุลยเดช
- โรงพยาบาล มิตรภาพเมโมเรียล สระบุรี
- โรงพยาบาล เมตาประชารักษ์ (วัดไร่ขิง)
- โรงพยาบาล มงกุฏวิเศษ
- โรงพยาบาล มหาราชนครศรีธรรมราช
- โรงพยาบาล มหาวิทยาลัยนเรศวร
- โรงพยาบาล รามาริบดี
- โรงพยาบาล รามคำแหง
- โรงพยาบาล วัฒนะเวช
- โรงพยาบาล วิชัยยุทธ
- โรงพยาบาล วิภาวดี จำกัด
- โรงพยาบาล วิรัชศิลป์

- โรงพยาบาล เวชธานี
- โรงพยาบาล ศาสาธา
- โรงพยาบาล ศิริราช ปิยมหาราชการุณย์
- โรงพยาบาล ศิครินทร์
- โรงพยาบาล สมิตเวช
- โรงพยาบาล สมิตเวช ศิริราช
- โรงพยาบาล สัตว์ทองหล่อ
- โรงพยาบาล สัตว์ไฉว
- โรงพยาบาล สายไหม
- โรงพยาบาล สุขุมวิท
- โรงพยาบาล สมเด็จพระปิ่นเกล้า
- โรงพยาบาล สัตว์นครินทร์
- โรงพยาบาล ลำไ
- โรงพยาบาล สิริโรจน์
- โรงพยาบาล หัวเฉียว
- โรงพยาบาล เอกชล 2
- บริษัท กรุงเทพดุสิตเวชการ จำกัด (มหาชน)
- บริษัท แครสตรัม เฮลธ์ (ประเทศไทย) จำกัด
- บริษัท ซี เอฟ เฮียมราย คลินิก จำกัด
- บริษัท ซี เอฟ ระยอง คลินิก จำกัด
- บริษัท บีเอ็นเอช เมดิเคิล เซ็นเตอร์ จำกัด

- บริษัท พีเอซี (สยาม) จำกัด
- บริษัท แพทย์รัตนิน จำกัด
- บริษัท แพน ราชเทวี กรุ๊ป จำกัด (มหาชน)
- บริษัท เมดเอเชีย แอสเสท จำกัด
- บริษัท ราชเทวี โฮลิสติก คลินิก จำกัด
- บริษัท ศรีสครเวชวิวัฒน์ จำกัด
- บริษัท ศูนย์การไต้ยันตีเมด จำกัด
- บริษัท สมาร์ทแอนดจีเนียส จำกัด
- บริษัท สายวิชัยพัฒนา จำกัด
- บริษัท เอส.ที.ธรรมพร จำกัด
- มูลนิธิ รามาริบดี (งานบริหารศูนย์การแพทย์ศิริกิต)
- มูลนิธิศูนย์มะเร็งเต้านมเฉลิมพระเกียรติ
- มูลนิธิ โรงพยาบาลราชวิถี
- บริษัท โรงพยาบาล โกลเด้นเฮียส์ จำกัด
- มูลนิธิ รามาริบดี
- ศิริราชมูลนิธิ
- ศูนย์บริการโลหิตแห่งชาติ สภากาชาดไทย
- สถาบันวิจัยและพัฒนาระบบสุขภาพชุมชน
- NATIONAL HEALTHCARE SYSTEMS CO.,LTD.
- KEISHIKAI DENTAL SERVICE AND LAB CO.,LTD.
- VITALLIFE CORPORATION LIMITED

modernform