




# Инструкция для сборщика заказов Planto



# 1 шаг

Войдите в систему



H&N  
Health & Nutrition

Логин

Пароль

Войти (F1)

1. отсканируйте штрих код

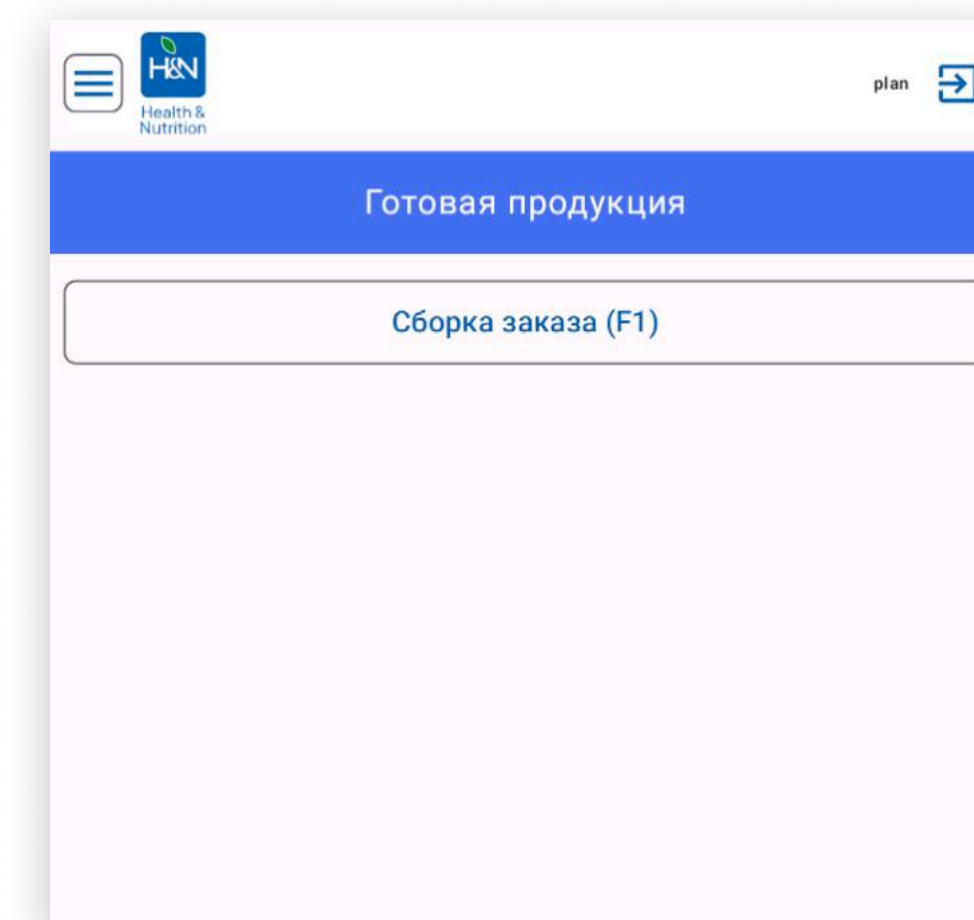
2. Нажмите F1



## 2 шаг

# Откройте “Сборка заказов”

**Нажмите F1**



## 3 шаг Отсканируйте заказ

1. отсканируйте qr код
2. Нажмите TAB

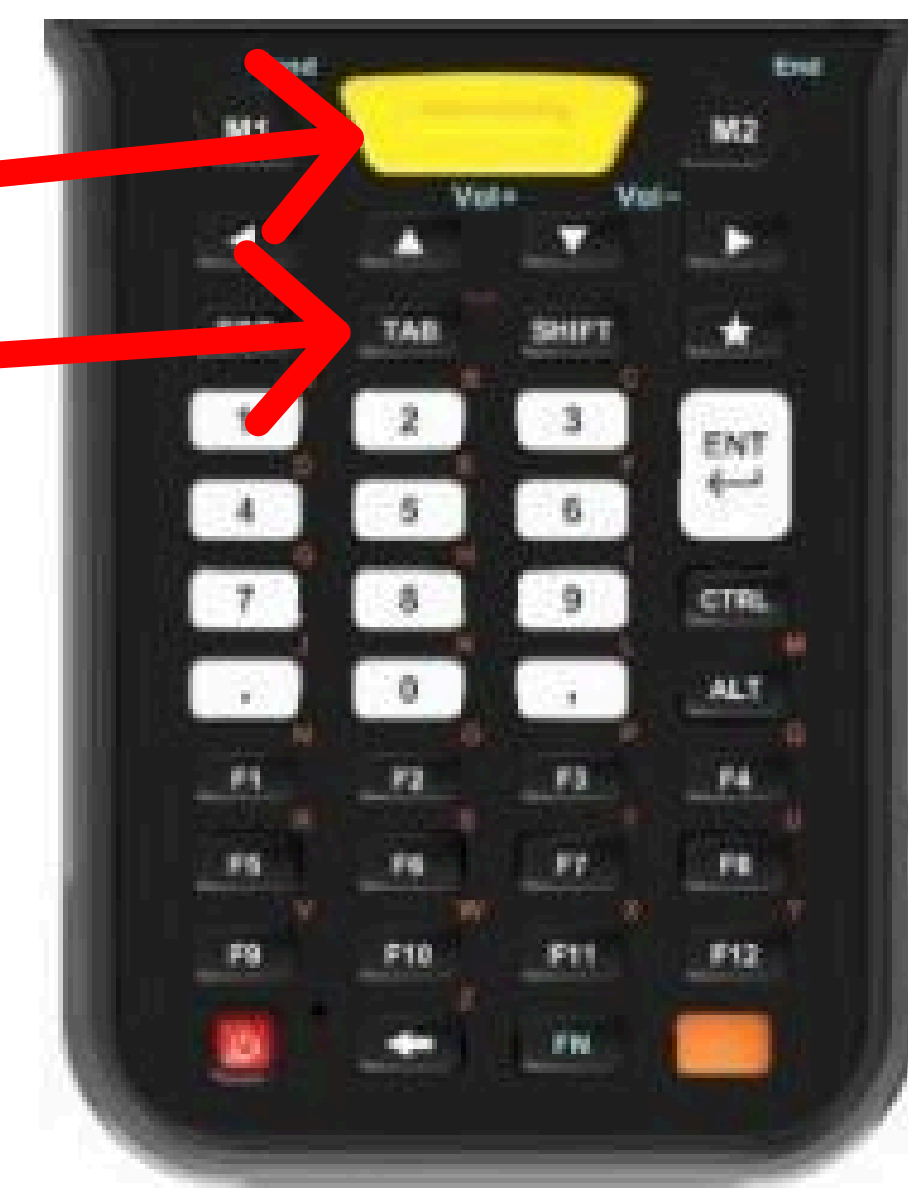
Сборка заказа

№ заказа

Введите или отсканируйте номер заказа

Тип сборки

Артикул	Партия	План	Факт
---------	--------	------	------



## 4 шаг

### Окно заказа

1. Вы попадаете в окно заказа со всей информацией
2. Для добавления паллет нажмите F2
3. Для добавления короба нажмите F3

Health & Nutrition

plan

### Сборка заказа

№ заказа  
5056883242316

Введите или отсканируйте номер заказа

Тип сборки  
Единая

Артикул	Партия	План	Факт
160511	KE20210511	2	0
200665	CH20250911	5	0
195504	CH20250915	9	0

Паллет (F2)      Короб (F3)

Назад (F4)      Завершить (F1)



## 5 шаг Добавления паллета

1. отсканируйте штрих код
2. нажмите TAB
3. Нажмите F1

Чтобы вернуться назад нажмите F4

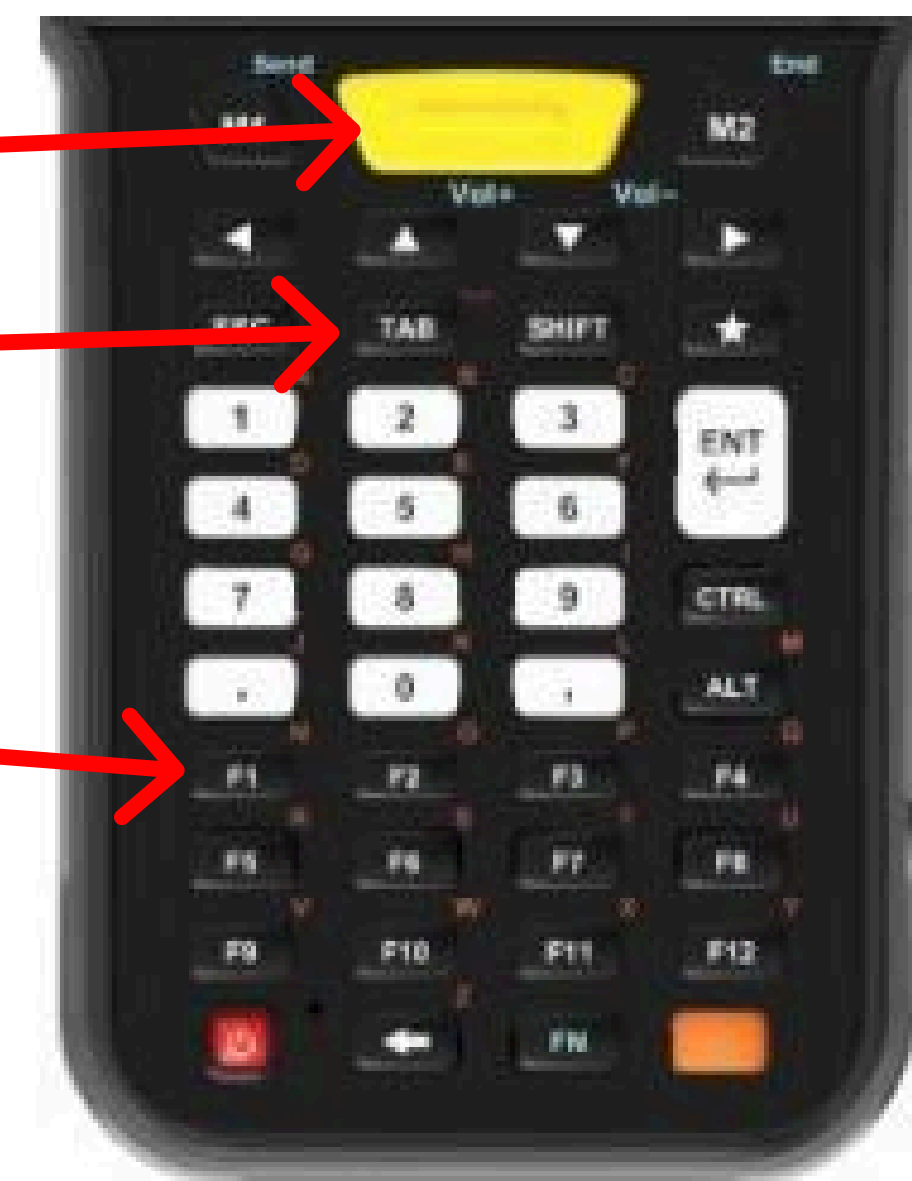
Паллет

КИТУ-П

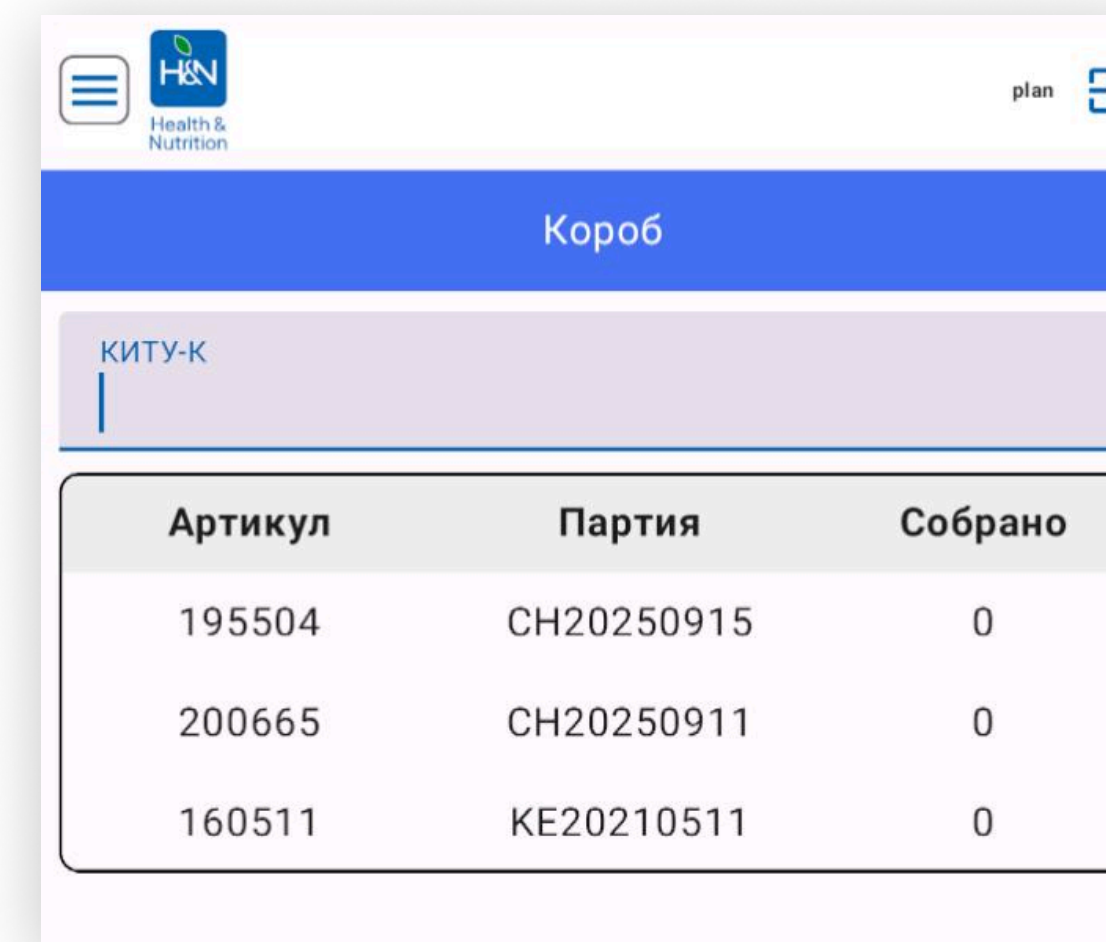
Артикул

Партия

Кол-во коробок  
0



## 5 шаг Добавления короба



Артикул	Партия	Собрано
195504	CH20250915	0
200665	CH20250911	0
160511	KE20210511	0

1. отсканируйте штрих код

2. нажмите TAB

3. Нажмите F1

Чтобы вернуться назад нажмите F4

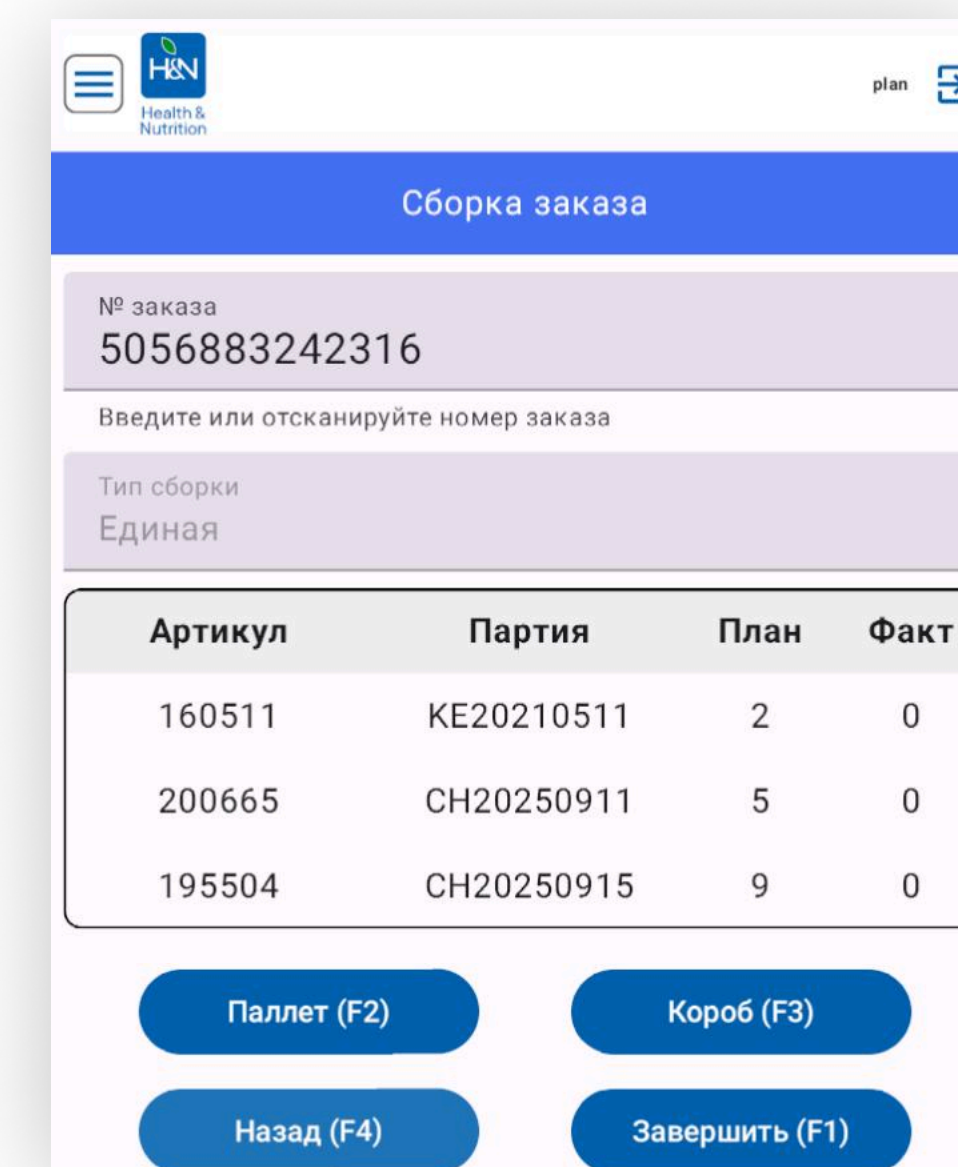




## 6 шаг

# Завершение заказа

1. В окне заказа нажмите на кнопку F1 чтобы завершить заказ
2. Чтобы перейти к следующему заказу и сканировать новый, нажмите по очереди клавиши F4 и F1



Сборка заказа

№ заказа  
5056883242316

Введите или отсканируйте номер заказа

Тип сборки  
Единая

Артикул	Партия	План	Факт
160511	KE20210511	2	0
200665	CH20250911	5	0
195504	CH20250915	9	0

Паллет (F2) Короб (F3)

Назад (F4) Завершить (F1)

