

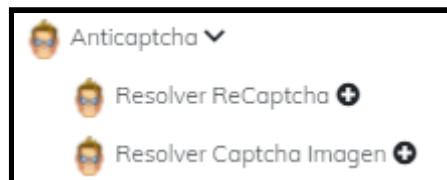


Documentación de Rocketbot Studio

Anticaptcha

Con este módulo puedes resolver captcha de imagen y recaptcha V2. Para utilizar este módulo, debes crear una cuenta en <https://anti-captcha.com> y agregar fondos. Una vez realizado, tendrás la key que debes usar en el módulo.

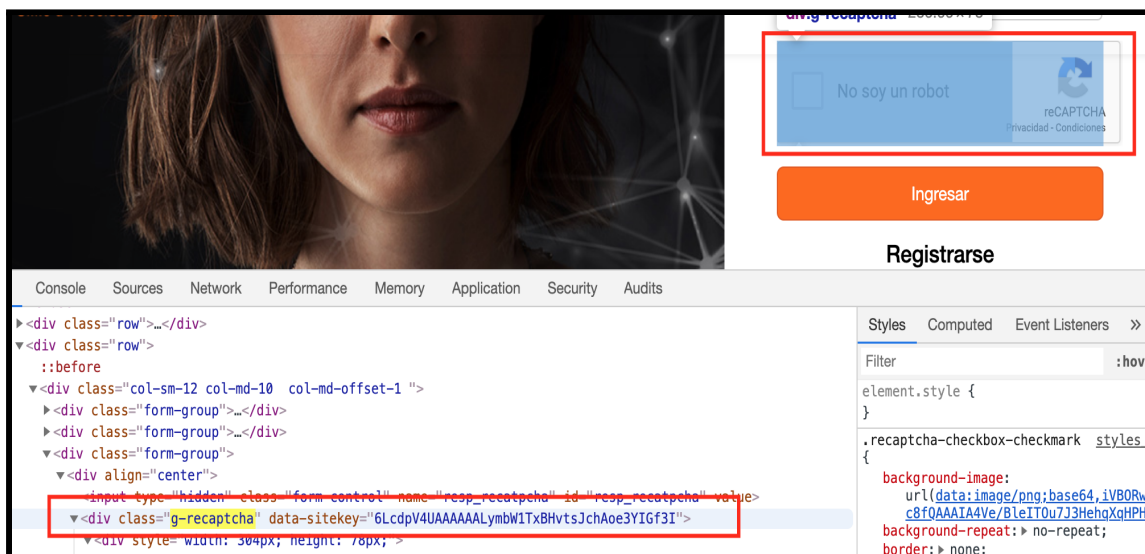
* Referido: [Anticaptcha](#)



1. Crear ReCaptcha

Comando para resolver ReCaptcha V1, V2 y V2 invisible. Este comando necesita los siguientes parámetros:

- **Key Anticaptcha** Key de la api de anti-captcha. La puedes encontrar acá: [token](#).
- **Url de la página que tiene el ReCaptcha**
- **Token Recaptcha** Token de la página, puedes buscarlo inspeccionando la página y buscando "g-recaptcha".



Documentación de Rocketbot Studio

En Rocketbot lo puedes obtener así:



Ejecuta JS

❓ Ejecuta javascript dentro del navegador

Script:

```
1 return document.getElementsByClassName("g-recaptcha")[0].getAttribute("data-sitekey")
```

Asignar resultado a variable:

captcha_token

Y luego lo decodificamos así:



Asignar Variable

❓ Puede asignar un dato a una variable o un comando predefinido.

Dato:

{captcha_token}.decode()

Asignar resultado a variable

captcha_token

Agregar Comando **Cancelar**

- **Variable donde se almacena el resultado de Anticaptcha** Nombre de la variable donde guardar el resultado del captcha

Robot: Robot_fecha_actual_nombre_archivo

Resolver ReCaptcha Anticaptcha

Resuelve ReCaptcha con API de <https://anti-captcha.com>

Key Anticaptcha

{api_key}

Lo encontrará en la sección dashboard de anti-captcha.com

Url de la página que tiene ReCaptcha

<https://test.com>

Token ReCaptcha

{captcha_token}

Variable donde se almacena el resultado de Anticaptcha

captcha_result

Nombre de variable sin llaves {}

Aceptar Cancelar

2. Resolver captcha imagen





Comando para resolver captcha de tipo imagen.

- **Key Anticaptcha** Key de la api de anti-captcha. La puedes encontrar acá: [token](#).
- **Ruta a la imagen de su equipo** Ruta de la ubicación de la imagen del captcha descargado. Para descargar la imagen con Rocketbot, puedes seguir los pasos indicados en este [vídeo](#)
- **Variable donde se almacena el resultado de Anticaptcha** Nombre de la variable donde guardar el resultado del captcha

Robot: captcha

Resolver Captcha Imagen

Anticaptcha



Resuelve un Captcha tipo imagen con API de <https://Anticaptcha.com>

Key Anticaptcha

{api_key}

Ruta a la imagen en su equipo

C:/Users/Rocketbot/Desktop/captcha.png

Buscar

Variable donde se almacena el resultado de Anticaptcha

captcha_result

Nombre de variable sin llaves {}

Aceptar

Cancelar