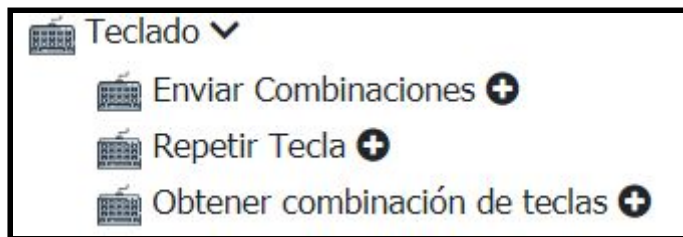


# MÓDULO KEYBOARD

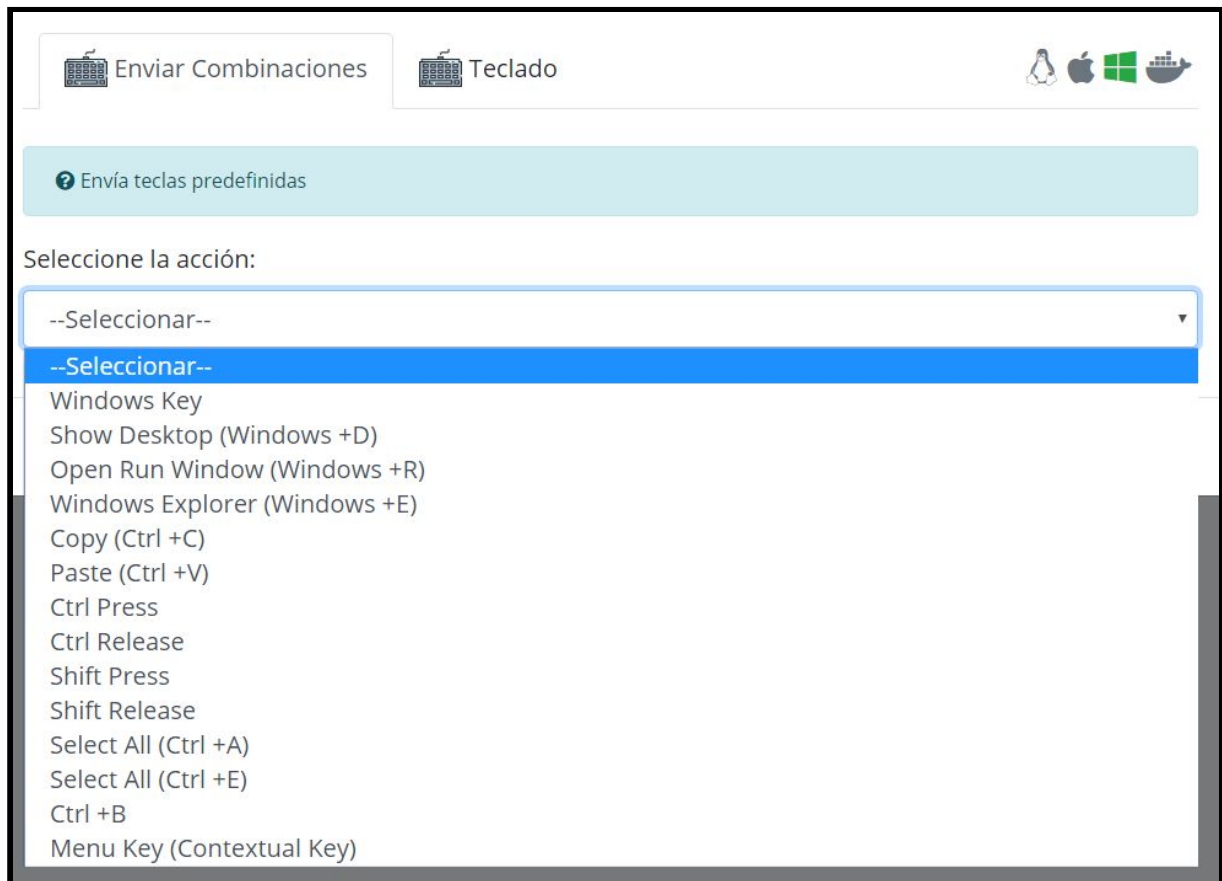
Con este módulo puedes enviar combinaciones de teclas predefinidas como por ejemplo Windows +D para minimizar todo y mostrar el escritorio, Ctrl +V, Ctrl + C, etc.

1. Ir al menú **“Mods”** y abrir el módulo **“Teclado”**



## 2. Enviar Combinaciones.

Para enviar una combinación de teclas debemos seleccionarla de entre las opciones



### 3. Repetir Tecla

Para enviar una tecla y repetirla, debemos indicar lo siguiente:

**Seleccione la tecla:** Elegir la tecla a enviar y/o repetir

**Repetir:** Indicar la cantidad veces que queremos que se repita, si se deja vacío la enviará sólo una vez.

The screenshot shows a web application titled 'Repetir Tecla' with a 'Teclado' (Keyboard) icon. A light blue banner at the top contains a question mark icon and the text 'Envía una tecla y la cantidad de repeticiones'. Below this, there are two main sections. On the left, under the label 'Seleccione la tecla:', there is a dropdown menu. The menu is open, showing a list of keyboard keys: '--Seleccionar--', ADD, ALT, BACKSPACE, CANCEL, CLEAR, CONTROL, DECIMAL, DELETE, DIVIDE, DOWN, END, and ENTER. The first option '--Seleccionar--' is highlighted in blue. On the right, under the label 'Repetir:', there is a text input field containing the number '5'. Below the input field, there is a note: 'Vacío para repetir sólo una vez'. At the bottom right of the form, there are two buttons: 'Agregar Comando' (Add Command) in blue and 'Cancelar' (Cancel) in grey.





#### 4. Obtener combinación de teclas

Para obtener una combinación de teclas presionadas, seleccionar el comando e ingresar el nombre de la variable donde se almacenará el resultado.

Robot: RocketBot

Obtener combinación de teclas

Teclado



Obtiene combinación de teclas

Resultado

result

Variable donde se almacena el resultado sin {}

Agregar Comando

Cancelar

En la variable asignada, verás algo así:

1	 r	ctrl+v	
---	---	--------	---