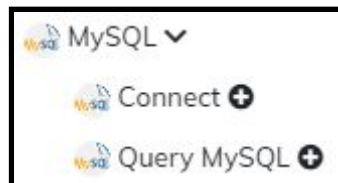




Documentación de Rocketbot Studio

Módulo MySQL

Módulo para trabajar con base de datos MySQL. Este módulo debe ser usado solo en la versión 4.9 Final o inferior cuando no funcione la versión nativa del comando MySQL.




1. Connect: Configura la conexión MySQL con el server.

- **Url de Servidor:** Servidor de la base de datos, si es local será "localhost"
- **Puerto:** Por defecto será el puerto 3306
- **Base de datos:** Nombre de la base de datos
- **Usuario:** Usuario de la base de datos
- **Contraseña:** Contraseña de la base de datos
- **Resultado:** Verdadero o falso si la conexión fue correcta

Robot: mysql

Conectar

MySQL



Configura conexión MySQL, puedes usar un identificador para cambiar entre otras conexiones

Url de Servidor:

Puerto:

{server}

3306

Base de datos:

{database}

Usuario:

Contraseña:

{user_database}

{password}

Resultado

connected

Variable donde se almacena el resultado sin {}

Aceptar

Cancelar





2. Consulta MySQL: Realiza una consulta MySQL(Select, insert, delete, etc)


- **Consulta:** Consulta a realizar
- **Resultado:** Resultado de la consulta realizada

Robot: mysql

Consulta MySQL

MySQL



 Realiza una consulta MySQL(Select, insert, delete, etc)

Consulta

Resultado

Variable donde se almacena el resultado sin {}

Aceptar

Cancelar