



Documentación de Rocketbot Studio

---

## Módulo tgz\_files


Módulo para trabajar con archivos comprimidos con extensión .tar y .gz. Podremos comprimir y descomprimir archivos que contengan dicho tipo de extensión.








### 1. **Comprimir TGZ:** Comprime un archivo o carpeta.


- **Archivo a comprimir:** Elegimos el archivo que deseamos comprimir
- **Carpeta a comprimir:** Si deseamos comprimir una carpeta, la seleccionamos en esta opción y debemos dejar vacío el campo anterior "Archivo a comprimir".
- **Destino del archivo:** Elegimos el destino de nuestro archivo comprimido con la extensión .tar o .gz que deseemos.
- **Comprimir solamente archivos:** Si solamente deseamos comprimir los archivos contenidos en una carpeta marcamos esta opción. Si queremos que se comprima la carpeta con los archivos contenidos en ella entonces dejamos sin marcar la opción.

Robot: Challenge

Comprimir TGZ

TGZ



 Comprime un archivo o directorio en formato .TGZ

Archivo a comprimir

C:\Users\Robot\Desktop o C:\Users\Robot\Desktop\archivo.docx

Buscar

Carpeta a comprimir

C:\Users\Robot\Desktop o C:\Users\Robot\Desktop\folder

Buscar

Solo si el campo anterior está en blanco

Destino del archivo .tgz

C:\Users\Robot\Desktop\archivo.tgz

Buscar

☐ Comprimir solamente archivos

Solamente comprime los archivos contenidos sin la carpeta

Aceptar

Cancelar


## 2. Descomprimir TGZ: Descomprime un archivo .tar o .gz

- **Archivo a descomprimir:** Seleccionamos el archivo a descomprimir
- **Carpeta de destino:** Seleccionamos el destino de nuestro archivo a descomprimir

Robot: Challenge

Descomprimir TGZ

TGZ



?

Descomprime un archivo .tgz

Archivo a descomprimir

C:\Users\Robot\Desktop\archivo.tgz

Buscar

Carpeta de destino

C:\Users\Robot\Desktop

Buscar

Aceptar

Cancelar