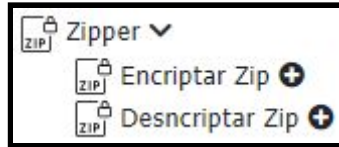


# MÓDULO ZIPPER

Este módulo te permite comprimir y descomprimir archivos con encriptación

1. Ir al menú “**Mods**” y abrir el módulo “**Zipper**”



## 2. Encriptar Zip





Para crear un archivo Zip encriptado, hacer click en “Encriptar Zip” y completar lo siguiente:


- **Archivo:** Archivo que se quiere comprimir
- **Tipo de compresión**
- **Número de bits:** Número de bits para encriptar
- **Clave:** Clave que tendrá el zip
- **Ruta donde guardar el zip:** Por defecto será en la misma ruta del archivo

Robot: dev

Encriptar Zip

Zipper



 Crea un zip encriptado

Archivo:

Buscar

Tipo de compresión:

Número de bits:

Clave:

STORED

Por defecto, es 256 bits

1234

Ruta donde guardar el zip:

Buscar

Por defecto, se guardará en la carpeta del archivo

Agregar Comando


Cancelar


### 3. Desencriptar Zip





Para extraer los archivos encriptados, hacer click en “Desencriptar Zip” y completar:

- **Archivo:** Ruta del Zip
- **Clave:** Clave de encriptación del zip
- **Ruta donde extraer el zip**

Robot: dev

 Desencriptar Zip

 Zipper

?

 Obtiene archivos de un zip encriptado

Archivo:

Buscar

Clave:

Ruta donde extraer el zip:

Buscar

Por defecto, se guardará en la carpeta del archivo

Agregar Comando

Cancelar