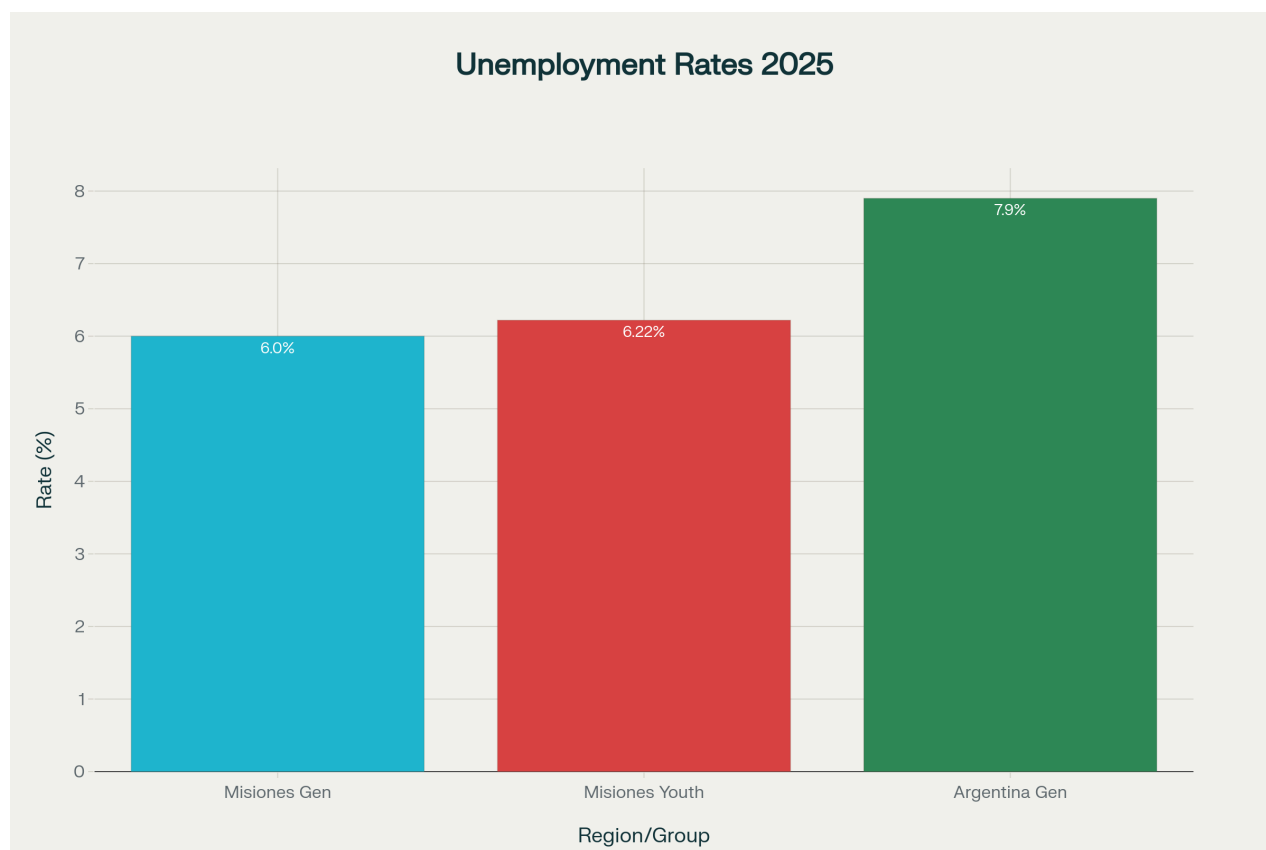




El Desempleo Juvenil en Misiones: Un Análisis Exhaustivo de la Situación Laboral de los Jóvenes en la Provincia Argentina (2024-2025)

Panorama General del Empleo Juvenil en Misiones

La provincia de Misiones presenta una situación laboral juvenil compleja que, si bien muestra indicadores relativamente favorables en comparación con el promedio nacional argentino, revela profundas problemáticas estructurales que confirman la hipótesis planteada sobre la mayor vulnerabilidad de los jóvenes en el mercado de trabajo y la predominancia de empleos de baja calidad.



Comparación de Tasas de Desempleo: Misiones vs Argentina (2025)

Tasas de Desempleo: Una Aparente Ventaja Relativa

Los datos más recientes disponibles para 2025 muestran que **Misiones mantiene una tasa de desempleo general del 6,0%**, significativamente inferior al **7,9% registrado a nivel nacional**. En el caso específico del desempleo juvenil para el grupo etario de 18 a 24 años, la provincia registra una **tasa del 6,22%**, apenas superior al desempleo general provincial.^{[1] [2] [3]}

Esta aparente fortaleza relativa se ve reforzada por una **tasa de actividad juvenil del 55,18%** entre los jóvenes de 18 a 24 años, lo que indica que más de la mitad de este grupo etario participa activamente en el mercado laboral, ya sea trabajando o buscando empleo.^[2]

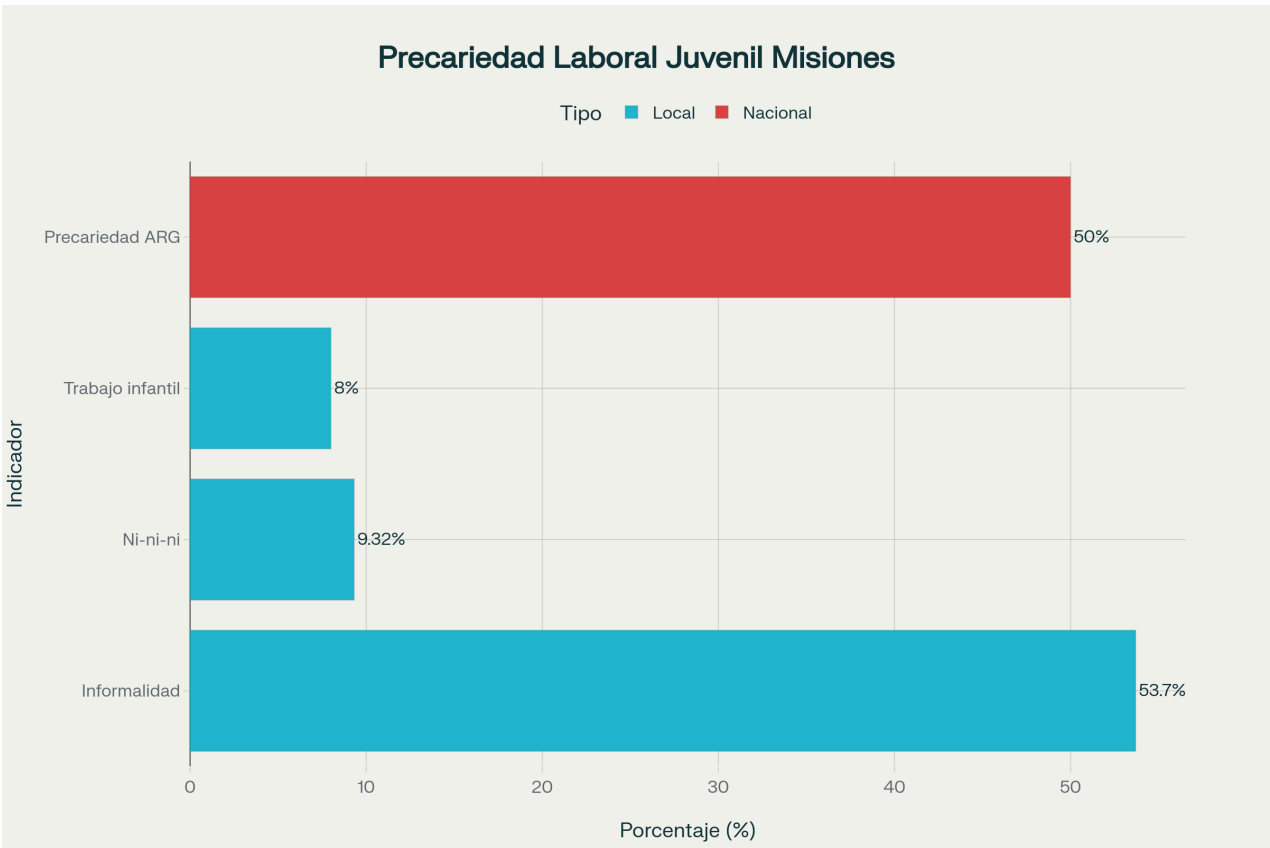
Misiones se consolidó como la provincia líder del NEA en empleo registrado, alcanzando **106.733 trabajadores registrados en mayo de 2025**, lo que representa el **37,7% del empleo formal de toda la región del Nordeste Argentino**.^{[4] [5]}

La Realidad Oculta: Precariedad y Baja Calidad del Empleo Juvenil

Informalidad Laboral: El Gran Problema Estructural

Sin embargo, detrás de estas cifras aparentemente alentadoras se esconde una realidad mucho más preocupante. **La informalidad laboral en Misiones alcanza al 48% de los trabajadores ocupados**, una cifra alarmante que se agudiza dramáticamente entre los jóvenes.^[6]

Los datos específicos sobre informalidad juvenil revelan la magnitud del problema: **entre los jóvenes asalariados de 18 a 24 años, el 53,7% se encuentra en condiciones de informalidad**, sin acceso a aportes jubilatorios, obra social ni estabilidad laboral. Esta cifra supera incluso el promedio nacional de precariedad laboral juvenil, que se sitúa en el 50%.^{[7] [8]}

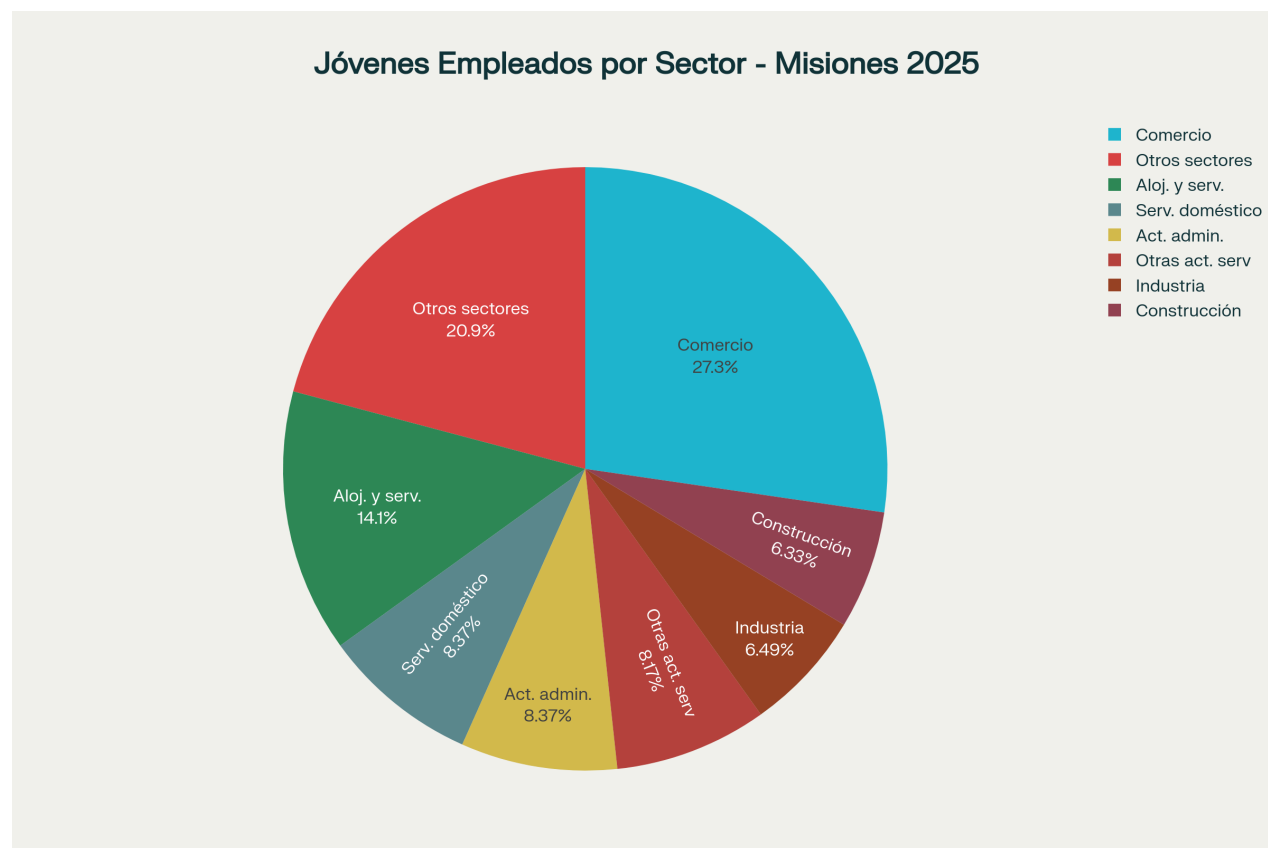


Indicadores de Precariedad Laboral Juvenil en Misiones vs Argentina

La situación se torna aún más grave cuando se analiza que **los trabajadores de entre 18 y 24 años de Misiones y Chaco sufren tasas de informalidad superiores al 70%**, posicionando a la provincia entre las más afectadas por la precariedad laboral juvenil en el país. ^[9]

Sectores de Concentración del Empleo Juvenil

El análisis sectorial del empleo juvenil revela patrones que confirman la tendencia hacia empleos de menor calificación y peores condiciones laborales:



Distribución del Empleo Juvenil por Sectores Económicos en Misiones (2025)

El comercio concentra el 27,31% del empleo juvenil, empleando aproximadamente **16.643 jóvenes**. Le siguen **alojamiento y servicios de comida con el 14,10%** (8.546 jóvenes), y **servicio doméstico con el 8,37%**. Estos sectores se caracterizan tradicionalmente por ofrecer empleos con menores niveles de formalización, salarios más bajos y escasas perspectivas de desarrollo profesional. ^[12]

Es significativo que las **actividades administrativas y servicios de apoyo**, que ofrecen los **ingresos más altos para el rango etario** (alcanzando los \$690.000 mensuales a finales de 2024), concentren solo el 8,37% del empleo juvenil, evidenciando las dificultades de acceso de los jóvenes a empleos de mejor calidad. ^[12]

El Fenómeno de los Jóvenes "Ni-Ni-Ni"

Un indicador particularmente preocupante es el de los jóvenes denominados **"ni-ni-ni"**: **aquellos que no estudian, no trabajan ni buscan empleo**. En Misiones, este grupo representa el **9,32% de los jóvenes entre 18 y 24 años**, equivalente a aproximadamente **10.800 personas** en todo el territorio misionero.^[2]

Esta cifra refleja un problema estructural de desconexión de un segmento significativo de la juventud con las oportunidades educativas y laborales disponibles, sugiriendo la existencia de barreras sistémicas que impiden su integración al mercado de trabajo o al sistema educativo.

Calidad del Empleo: Más Allá de las Estadísticas de Desocupación

Condiciones Laborales Precarias

La investigación antropológica realizada en Posadas revela que **muchos jóvenes pasan de "changa en changa"**, enfrentando **búsquedas interminables, contratos que nunca se renuevan y trabajos que no alcanzan para vivir con dignidad**. Esta precariedad laboral no solo afecta los ingresos, sino que **posterga proyectos vitales como continuar estudios, alquilar una vivienda o formar una familia**.^[10]

El impacto trasciende lo económico, generando **consecuencias emocionales y sociales significativas**. Muchos jóvenes experimentan **frustración por no ser "empleables"**, desarrollando una **sensación de marginalidad** que debilita la confianza en sus capacidades y perspectivas futuras.^[10]

Diferencias de Género en el Empleo Juvenil

Los datos muestran patrones diferenciados por género que revelan desigualdades estructurales importantes. **Las jóvenes mujeres se concentran principalmente en comercio, alojamiento y servicios de comida, y servicio doméstico**, mientras que **los jóvenes varones predominan en comercio, actividades administrativas y servicios de apoyo, construcción, y alojamiento y servicios de comida**.^[2]

Esta segmentación por género refleja la persistencia de estereotipos laborales que limitan las oportunidades de desarrollo profesional, particularmente para las mujeres jóvenes, quienes tienden a concentrarse en sectores tradicionalmente feminizados y con menores remuneraciones.

Trabajo Infantil y Adolescente: Una Problemática Persistente

Magnitud del Problema

La situación laboral juvenil en Misiones debe analizarse también considerando el contexto del trabajo infantil y adolescente. **El riesgo de trabajo infantil y adolescente en la provincia es del 8%**, una cifra que, aunque inferior a algunas regiones del país, revela la persistencia de esta problemática.^{[11] [12]}

Un estudio reciente realizado por la organización Desarrollo y Autogestión (DYA) en escuelas secundarias rurales de Misiones reveló datos alarmantes: **7 de cada 10 niños, niñas y adolescentes escolarizados de entre 11 y 15 años trabajan para el mercado**, mientras que **en el grupo de 16 y 17 años la cifra asciende a 8 de cada 10**.^[13]

Sectores de Concentración del Trabajo Infantil

El trabajo infantil y adolescente en Misiones se concentra principalmente en **actividades primarias, industria manufacturera, construcción y comercio**. En el contexto rural, particularmente en localidades como Aristóbulo del Valle, donde la economía gira en torno a la **producción de yerba mate, té y tabaco**, los varones participan mayormente en **actividades agrícolas y de construcción**, mientras que **las mujeres se involucran más en tareas de cuidado remunerado y venta de productos**.^{[13] [12]}

Políticas Públicas y Respuesta Institucional

Programas de Empleo Juvenil

El gobierno provincial ha implementado diversas iniciativas para abordar el desempleo juvenil. La **Ley de Promoción de Empleo Joven** aprobada en 2024 busca **incrementar las posibilidades laborales de personas de 16 a 30 años** mediante formación profesional, capacitación y mejora continua de competencias laborales.^{[14] [15]}

El **Programa de Promoción de Empleo Joven** se enfoca específicamente en **facilitar la inserción laboral de jóvenes misioneros en el sector público y privado**, con especial atención a jóvenes sin cuidados parentales y aquellos con discapacidad.^[14]

Resultados y Limitaciones

A pesar de estos esfuerzos, los resultados muestran limitaciones importantes. En el primer trimestre de 2025, **288 jóvenes accedieron a empleos en Posadas gracias a programas municipales**, una cifra que, aunque positiva, resulta insuficiente frente a la magnitud del problema.^[16]

La **Oficina de Empleo de Posadas** ofrece servicios de **atención personalizada, acompañamiento permanente, orientación e información sobre el mercado laboral local**, pero la persistencia de altos niveles de informalidad y precariedad sugiere que estas medidas no están abordando las causas estructurales del problema.^[17]

Factores Estructurales y Contexto Económico

Características Demográficas Específicas

Misiones presenta características demográficas únicas que agravan el desafío del empleo juvenil. La provincia es **la más joven de Argentina, con el 40% de la población menor de 18 años**. Esta estructura poblacional significa que **cada año miles de jóvenes misioneros ingresan a la mayoría de edad con la necesidad de conseguir trabajo**, mientras que **el empleo privado registrado se mantiene estancado en torno a los 110.000 empleos desde 2015**.^[18]

Limitaciones del Crecimiento Económico

La falta de crecimiento significativo en la generación de empleos formales representa un desafío estructural fundamental. **Misiones ha sido la 7ª provincia que más trabajos destruyó en la era Milei**, evidenciando que las políticas económicas nacionales tienen un impacto negativo particular en la provincia.^[18]

Costos Empresariales y Barreras al Empleo Formal

Los empresarios misioneros identifican la **carga tributaria y los costos laborales como obstáculos principales para blanquear empleo**. Esta situación genera un círculo vicioso donde los altos costos de formalización impulsan la informalidad, especialmente en el empleo juvenil, donde los empleadores pueden percibir mayor flexibilidad para evadir obligaciones laborales.^[6]

Comparación Regional e Internacional

Contexto Nacional

La situación de Misiones debe contextualizarse en el marco nacional argentino, donde **el desempleo entre los jóvenes es tres veces mayor que entre los adultos**. A nivel nacional, **seis de cada diez jóvenes que consiguen trabajo lo hacen en la informalidad**, una cifra que se confirma y supera ligeramente en Misiones.^[10]

Tendencias Regionales

En la región del NEA, **Misiones mantiene una posición relativamente favorable**, con **tasas de desocupación más bajas que Chaco (7,1%) y superiores solo a Formosa (4,1%) y Corrientes (3,5%)**. Sin embargo, esta ventaja relativa se ve opacada por los altos niveles de informalidad que afectan particularmente a los jóvenes.^[19]

Perspectivas Educativas y Formación Profesional

Nivel Educativo de los Jóvenes Trabajadores

Un aspecto positivo identificado es que **el 75,56% de los jóvenes trabajadores han completado al menos la educación media o secundaria**. Además, **el 26,4% de los jóvenes ocupados está cursando estudios superiores mientras trabajan**, indicando una fuerte apuesta por la formación continua.^[2]

Sin embargo, estas altas calificaciones no se traducen necesariamente en empleos de mejor calidad, sugiriendo un problema de desajuste entre la oferta educativa y las demandas del mercado laboral local.

Desafíos de la Transición Educación-Trabajo

La transición de la educación al trabajo representa un desafío particular en Misiones. A pesar de los altos niveles educativos, muchos jóvenes terminan empleándose en sectores que no requieren las calificaciones adquiridas, generando **sobrecalificación** y **subutilización del capital humano**.

Impactos de la Crisis Económica Nacional

Efectos de las Políticas de Ajuste

La implementación de políticas de ajuste económico a nivel nacional ha tenido impactos específicos en el empleo juvenil misionero. **La tasa de actividad cayó 1,8 puntos, pasando del 47,3% al 45,5%, y la tasa de desocupación aumentó del 2,7% al 3,2%**, aunque la provincia mantiene **tasas de desocupación entre las cuatro más bajas del país**.^[2]

Deterioro de las Condiciones Salariales

Los salarios del sector privado en Misiones se encuentran entre los más bajos del país, una situación que afecta particularmente a los jóvenes que ingresan al mercado laboral con menor poder de negociación. Esta realidad contradice la narrativa oficial sobre el dinamismo de la economía provincial.^[20]

Conclusiones: Confirmación de la Hipótesis y Desafíos Estructurales

El análisis exhaustivo de la situación del empleo juvenil en Misiones durante los últimos doce meses confirma plenamente la hipótesis planteada: **los jóvenes experimentan tasas de desempleo similares o superiores al promedio general, pero fundamentalmente sufren de empleos de muy baja calidad caracterizados por alta informalidad, precariedad contractual y bajas remuneraciones**.

Principales Hallazgos

1. **Informalidad Masiva:** Más del 53% de los jóvenes asalariados trabajan en condiciones de informalidad, sin acceso a derechos laborales básicos.
2. **Concentración en Sectores de Baja Calificación:** El empleo juvenil se concentra principalmente en comercio, servicios de comida y servicio doméstico, sectores tradicionalmente precarizados.
3. **Desconexión Sistémica:** Cerca del 10% de los jóvenes se encuentran completamente desconectados del sistema educativo y laboral.
4. **Limitaciones Estructurales:** El estancamiento en la creación de empleos formales y la estructura demográfica joven de la provincia crean un desajuste estructural entre oferta y demanda laboral.

Recomendaciones Estratégicas

Para abordar esta problemática es necesario implementar políticas integrales que vayan más allá de los programas asistenciales temporales y ataquen las causas estructurales del problema:

- **Fortalecimiento de políticas de formalización laboral** con incentivos específicos para la contratación formal de jóvenes
- **Desarrollo de sectores económicos de mayor valor agregado** que generen empleos de calidad
- **Articulación efectiva entre formación profesional y demandas del mercado laboral**
- **Implementación de sistemas de monitoreo continuo** de la calidad del empleo juvenil, no solo de las tasas de desocupación

La situación del empleo juvenil en Misiones refleja desafíos que trascienden las políticas provinciales y requieren un abordaje integral que reconozca las particularidades demográficas y económicas de la provincia, así como su inserción en el contexto económico nacional e internacional.



1. <https://www.canal12misiones.com/noticias-de-misiones/economia/desempleo-pais-misiones-tasas-bajas-nea>
2. <https://www.primeraedicion.com.ar/nota/100997666/el-80-del-empleo-joven-en-misiones-se-agrupa-en-siete-rubros-y-lo-lidera-el-comercio/>
3. <https://enfoquemisiones.com/el-desempleo-subio-al-79-en-el-primer-trimestre-el-nivel-mas-alto-en-la-era-de-javier-milei/>
4. <https://portaldelinversor.posadas.gob.ar/2025/09/02/crecimiento-del-empleo-formal-en-misiones-durante-2025/>
5. <https://enfoquemisiones.com/silvana-gimenez-misiones-es-referente-en-empleo-registrado-y-apunta-al-2026/>
6. <https://faronews.ar/misiones-y-la-informalidad-estructural-cuando-trabajar-no-alcanza-para-salir-de-la-precariedad/>
7. <https://aset.org.ar/ponencias/empleo-joven-abordaje-en-la-region-y-politicas-de-empleo-en-argentina/>
8. <https://www.elterritorio.com.ar/noticias/2025/03/06/849551-jovenes-en-misiones-desafios-y-oportunidades-en-el-mercado-laboral-actual>
9. <https://misionescuatro.com/regionales/los-jovenes-de-misiones-y-chaco-son-los-mas-afectados-por-la-precariedad-laboral-revelan/>
10. <https://donbosconorte.org.ar/trabajar-siendo-joven-entre-el-desempleo-y-la-precariedad/>
11. https://www.argentina.gob.ar/sites/default/files/20.08.04_informe_mis.pdf
12. https://www.argentina.gob.ar/sites/default/files/mirti_misiones.pdf
13. <https://dyaorg.net/preocupacion-por-el-trabajo-infantil-y-adolescente-en-misiones/>
14. <https://anguacurari.com.ar/el-parlamento-misionero-promueve-el-empleo-joven-de-calidad/>
15. <https://trabajo.misiones.gob.ar/wp-content/uploads/2024/10/Ley-de-Promocion-de-Empleo-Joven-1.pdf>

16. <https://www.canal12misiones.com/noticias-de-misiones/economia/300-jovenes-empleo-posadas>
17. <https://enfouemisiones.com/posadas-promueve-la-formacion-y-capacitacion-de-jovenes-que-buscan-acceder-a-su-primer-empleo/>
18. <https://planbmisiones.com/2025/08/25/nota/por-1-vez-el-gobierno-afirmo-que-el-tema-de-la-poblacion-joven-es-un-gran-problema-por-que/>
19. <https://www.canal12misiones.com/noticias-de-misiones/economia/misiones-provincia-mayor-tasa-de-empleo-neo>
20. <https://planbmisiones.com/2025/07/15/nota/con-milei-los-misioneros-soportan-los-salarios-mas-bajos-del-pais-alquileres-y-servicios-mas-caros-y-desempleo-en-alza/>
21. <https://aset.org.ar/ponencias/el-mercado-laboral-del-turismo-en-misiones-entre-idoneos-y-profesionales-insercion-laboral-de-los-graduados-universitarios/>
22. <https://www.multimediosgenesis.com.ar/articulo/2025/07/la-precarizacion-laboral-de-los-jovenes.php>
23. <https://politikonchaco.com/empleo-privado-registrado-en-misiones-que-sectores-pagan-los-mejores-salarios/>
24. <https://revistaseug.ugr.es/index.php/letral/article/view/29210>
25. <https://perfilesia.flacso.edu.mx/index.php/perfilesia/article/view/1669>
26. <https://revistas.ucm.es/index.php/CRLA/article/view/63821>
27. <https://academic.oup.com/jmammal/article/104/5/1062/7218965>
28. <http://sedici.unlp.edu.ar/handle/10915/128099>
29. <https://revistas.ort.edu.uy/cuadernos-de-investigacion-educativa/article/view/3820>
30. <https://revistasacademicas.ucol.mx/index.php/generos/article/view/1981>
31. <https://www.semanticscholar.org/paper/998fee7fec37078226aaabfcc154d2bd3da33e08>
32. <https://www.mdpi.com/2075-163X/11/10/1112>
33. <https://www.semanticscholar.org/paper/495fd4c8e0bba2e2d59990050ba3cf46ec8d776d>
34. <http://www.scielo.cl/pdf/pleyade/n22/0719-3696-Pleyade-22-63.pdf>
35. <https://pmc.ncbi.nlm.nih.gov/articles/PMC9940077/>
36. <https://epaa.asu.edu/index.php/epaa/article/download/1763/1267>
37. <https://www.scielo.br/j/rbedu/a/zhMVK9dwc4XmWzNhxNNqc5c/?format=pdf&lang=es>
38. <http://www.revistas.unisinos.br/index.php/historia/article/download/htu.2016.203.13/5746>
39. <http://revistascientificas.filo.uba.ar/index.php/CAS/article/download/13247/12261>
40. <http://revistascientificas.filo.uba.ar/index.php/CAS/article/download/13357/12254>
41. <https://revistas.uniandes.edu.co/index.php/res/article/view/6193>
42. <https://ctaa.org.ar/jovenes-trabajadores-buscan-organizarse-para-enfrentar-la-precariedad-y-la-explotacion-en-el-mundo-del-trabajo/>
43. <https://revistas.bibdigital.uccor.edu.ar/index.php/SP/article/view/5320>
44. <https://www.cippec.org/textual/los-mal-llamados-jovenes-nini-son-chicos-y-chicas-que-no-estudian-porque-cuidan-67-el-95-son-mujeres/>
45. https://eyp.org.ar/wp-content/uploads/2024/06/Mapa-de-Trabajo-Infantil-Misiones-2012_vimprimir.pdf
46. https://www.youtube.com/watch?v=ZDPYN4Psi_k
47. <https://trabajo.misiones.gob.ar/copreti-antecedentes/>

48. <https://radiotupambae.com.ar/misiones-sera-una-de-las-primeras-provincias-en-lanzar-el-servicio-civico-voluntario-para-jovenes-ni-ni/>
49. <https://misionesopina.com.ar/misiones-la-informalidad-laboral-alcanza-al-434-y-golpea-fuerte-en-medio-de-la-crisis/>
50. <https://www.instagram.com/p/DDzuO6AxCcO/>
51. <https://www.ipec.misiones.gov.ar/noticias/el-ipec-contras-el-trabajo-infantil-en-misiones/>
52. <https://www.fronterajesuita.com.ar/cuaderno/ni-fundamentalistas-del-trabajo-infantil-ni-complices-de-la-explotacion-de-menores/>
53. <https://misionesonline.net/2023/05/23/jovenes-nini-ni-estudian-ni-trabajan-4/>
54. <https://www.aacademica.org/maria.gabriela.mino/35.pdf>
55. <https://ppl-ai-code-interpreter-files.s3.amazonaws.com/web/direct-files/e6046928e48b6a39146a878b71548539/3ffb0c5c-b5ae-4581-a329-7c19536e7b8c/73d34a2c.csv>
56. <https://ppl-ai-code-interpreter-files.s3.amazonaws.com/web/direct-files/e6046928e48b6a39146a878b71548539/3ffb0c5c-b5ae-4581-a329-7c19536e7b8c/6ecfd276.csv>
57. <https://www.liebertpub.com/doi/10.1177/19475535251380706>
58. <https://www.semanticscholar.org/paper/8e961f08c6719495109b4eac8824bcebb6c3ef2f>
59. <https://www.semanticscholar.org/paper/bb6c43ad55aba208e326cbc57c51bb88de324798>
60. <https://www.semanticscholar.org/paper/deeae998cc68b2bf1996797dff86bac3735124b9>
61. <https://ojs2.fch.unicen.edu.ar/ojs-3.1.0/index.php/estudios-ambientales/article/view/2769>
62. http://sedici.unlp.edu.ar/bitstream/handle/10915/128099/Documento_completo.pdf?sequence=1
63. <http://ediciones.ucsh.cl/ojs/index.php/Perspectivas/article/download/1254/1169>
64. <http://www.intangiblecapital.org/index.php/ic/article/download/584/469>
65. <http://www.scielo.cl/pdf/jotmi/v16n3/0718-2724-jotmi-16-03-57.pdf>
66. <https://dspace.palermo.edu/ojs/index.php/jcs/article/download/1005/6406>
67. <https://www.ipec.misiones.gov.ar/wp-content/uploads/2023/09/IPEC-Misiones-Informe-Empleo-Joven-3°-Trim.-2022.pdf>
68. <https://misionessalesianas.org/noticias/empleo-juvenil-desarrollo-social-futuro-educacion/>
69. https://www.ipec.misiones.gov.ar/wp-content/uploads/2025/06/COMUNICADO-N°022-IPEC-Misiones-Mercado-de-Trabajo_1T-2025.pdf
70. <https://www.ipec.misiones.gov.ar/informe/empleo-joven-en-misiones-y-aglomerado-posadas3-trimestre-2022/>
71. <https://www.argentina.gob.ar/trabajo/fomentarempleo>
72. <https://www.argentina.gob.ar/trabajo/fomentarempleo/jovenes>
73. <https://noticiasdel6.com/mercado-laboral-en-gran-posadas-2do-trimestre-2025-la-tasa-de-desocupacion-alcanzo-el-43/>
74. <https://enfocuemisiones.com/el-desempleo-joven-es-casi-tres-veces-mayor-al-del-mercado-general-y-crece-la-informalidad/>
75. <https://www.bumeran.com.ar/en-misiones/empleos-seniority-junior-modalidad-presencial.html>
76. <https://www.ipec.misiones.gov.ar/sociedad/trabajo-e-ingresos/mercado-laboral/aglomerado-posadas-1-trimestre-2025/>
77. <https://trabajo.misiones.gob.ar/registroprograma/>

78. <https://www.instagram.com/trabajomisiones/p/DLaSblJgAY-/>
79. https://www.argentina.gob.ar/sites/default/files/misiones_infografia_2025.pdf
80. <https://datos.posadas.gob.ar/wp-content/uploads/2023/08/Estadisticas-Poblacion-de-Pdas-1o-Trim-23.pdf>
81. <https://www.revistacunsurori.com/index.php/revista/article/view/75>
82. <https://www.semanticscholar.org/paper/e919893b87384a876614c42a65bf9c9eb8704f9e>
83. <https://www.semanticscholar.org/paper/b19d17d3a958472c8191ddc421de5e62e34923c4>
84. <https://journals.sagepub.com/doi/10.1177/0094582X19898291>
85. <https://www.semanticscholar.org/paper/aea2984fec41c30de0dc4bbdcf9fdf5207cb42f8>
86. <https://www.semanticscholar.org/paper/1b4bf9b274421fd0370881d58e5ad61992b864e5>
87. <https://www.semanticscholar.org/paper/a31d671321318f61f2cf55aa4b6898a0ffc8c75b>
88. <https://revistadeantropologia.unr.edu.ar/index.php/revistadeantropologia/article/view/79>
89. <https://intervencion.uahurtado.cl/index.php/intervencion/article/view/15>
90. <https://scielo.conicyt.cl/pdf/udecada/v26n48/0718-2236-udecada-26-48-00133.pdf>
91. <http://revistas.up.edu.pe/index.php/apuntes/article/view/1232>
92. <https://temasydebates.unr.edu.ar/index.php/tyd/article/download/502/307>
93. <https://www.revistas.ufg.br/fcs/article/download/63396/36431>
94. <http://www.scielo.br/pdf/ccrh/v31n84/0103-4979-ccrh-31-84-0621.pdf>
95. <https://www.scielo.br/j/soc/a/rDLLpFpzpDHNt6YQ3qzDSkf/?format=pdf&lang=es>
96. <http://revistas.up.edu.pe/index.php/apuntes/article/view/861>
97. <https://saberes.unr.edu.ar/index.php/revista/article/view/181>
98. <https://www.unae.edu.py/ojs/index.php/saetauniversitaria/article/download/168/166>
99. https://www.indec.gob.ar/uploads/informesdeprensa/mercado_trabajo_eph_2trim25C42A813B2A.pdf
100. <https://www.noticiasdelacalle.com.ar/noticias/2024/09/23/131962-mas-precariedad-menos-empleo-y-crisis-de-ingresos-por-que-empeoraron-las-condiciones-de-trabajo-en-2024>
101. <https://www.indec.gob.ar/indec/web/Nivel3-Tema-4-31>
102. <https://portalempleo.posadas.gob.ar/programas-de-empleo-postulante/>
103. <https://www.indec.gob.ar/indec/web/Institucional-Indec-BasesDeDatos>
104. <https://revistes.uab.cat/anuarioiet/article/download/v3-verd-yepes-vacchiano/44-pdf-es>
105. <https://revistas.pucp.edu.pe/index.php/economia/article/download/463/455>
106. <https://revistas.ucm.es/index.php/REVE/article/download/88653/4564456566776>
107. <http://repositori.uji.es/xmlui/bitstream/10234/175064/1/20-Aída, M. Carmen, Eva.pdf>
108. <http://investigacionenjuventud.org/?p=793>
109. <http://revistas.ucm.es/index.php/CRLA/article/download/52005/48075>
110. <https://www.ipec.misiones.gov.ar/sociedad/trabajo-e-ingresos/mercado-laboral/aglomerado-posadas-2trimestre-2025/>
111. https://www.ipec.misiones.gov.ar/wp-content/uploads/2025/09/COMUNICADO-N°032-IPEC-Misiones-Mercado-Laboral-2T_-2025.pdf
112. <https://www.instagram.com/p/DLSjveYRoB-/>

113. <https://datos.posadas.gob.ar/2025/04/29/mercado-laboral-posadas-cuarto-trimestre-2024/>
114. https://www.indec.gob.ar/uploads/informesdeprensa/mercado_trabajo_eph_1trim254850EDE6DF.pdf
115. <https://viasocialista.com.ar/una-medida-contras-el-trabajo-infantil-en-misiones/>
116. <https://x.com/ipecmisiones?lang=es>
117. <https://www.canal12misiones.com/noticias-de-misiones/locales-2/mercado-laboral>
118. <https://trabajo.misiones.gob.ar/presupuesto-2025-dialogo-social-modernizacion-inclusion-y-empleo-joven-para-generar-trabajo-genuino-y-de-calidad/>
119. <https://revistas.unal.edu.co/index.php/ceconomia/article/view/90050>
120. <https://www.semanticscholar.org/paper/bde560e915516550dbd907c6af7e206f0af1dd4c>
121. <https://revistas.unne.edu.ar/index.php/vet/article/view/5870>
122. <https://www.unae.edu.py/ojs/index.php/saetauniversitaria/article/view/145>
123. <https://www.semanticscholar.org/paper/019f0ef51588e0fd1c9ecce565374220e2861b77>
124. <https://www.semanticscholar.org/paper/88e9bf5a73c8b433c1e206488692b88c6c2ea51f>
125. <https://www.semanticscholar.org/paper/d5389652fe863c3d513bf3ea2da8df0ebfbff2a4>
126. <https://www.semanticscholar.org/paper/802f94b72616a480af9cf314db830306613ef44f>
127. <https://www.semanticscholar.org/paper/8b56799fbf6006fbb20cbebe6ebafd6b2cb25ca4>
128. http://sedici.unlp.edu.ar/bitstream/handle/10915/140941/Documento_completo.pdf?sequence=1
129. <https://www.instagram.com/p/DOyIF5-CZJg/>
130. <https://ate.org.ar/250313-desarrollo-social-acuerdos-misiones/>
131. <https://www.ipecmisiones.gov.ar/informe/ingresos-laborales-por-hora-en-misiones-2010-2022/>
132. <https://edicionesfhycs.fhycs.unam.edu.ar/index.php/vsidledf/article/download/413/360>
133. <https://www.primeraedicion.com.ar/nota/101043092/alquileres-sin-respiro-jovenes-exponen-contratos-precarios-y-precios-elevados/>
134. <https://enfoquemisiones.com/misiones-entre-las-provincias-que-registro-mayores-incrementos-en-el-salario-del-sector-privado-formal/>
135. <https://www.primeraedicion.com.ar/nota/100927091/el-salario-privado-real-en-misiones-tuvo-una-caida-del-121-en-el-primer-semester/>