

## Landing Page

Probar como color principal: **91c26a**, de todas formas guardar el código de color azul que ya trae porque igualmente es bonito.

Colocar el siguiente logo como logo de la página:



El nombre de la academia es Academia Chapiri, o sea que reemplazar Psicotest por el nombre de la academia real.

¿Crees que quedaría bien alguna imagen más en la landing page? Realmente se ve limpia y simple así, lo dejo a tu elección

Los textos ya te voy diciendo exactamente qué poner

Me gustaría también añadir al pie de página (que sea común en todas las páginas), justo debajo de las estadísticas que ya pusiste en la landing page algo así:

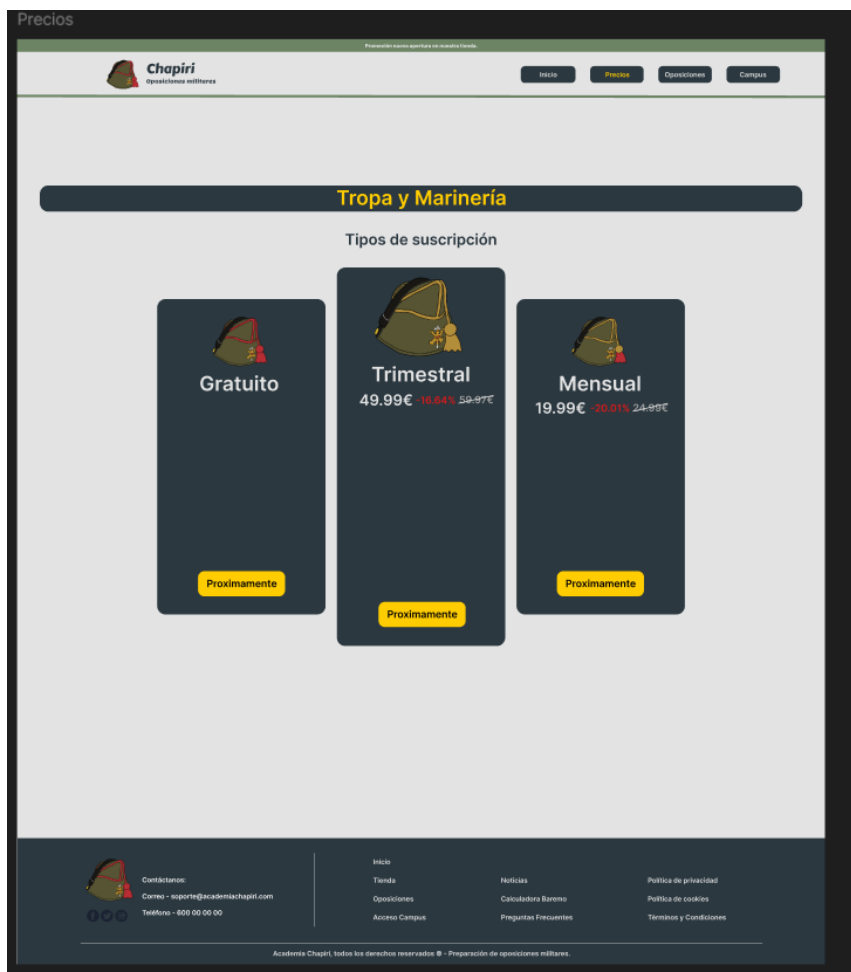
Aunque claro, si ves que es mucho trabajo hacer tantas subpáginas de “Noticias”, “FAQs”, “Política de privacidad” y tal, pues coméntamelo por Discord porque en principio las únicas páginas que quiero son las que te estoy comentando aquí a través del Word.

## Planes

Me gustaría poder en un futuro añadir algunas oposiciones más. No sé si sería posible tener yo la oportunidad desde el panel de Admin tal y como me enseñaste con lo de Firebase de los productos de la página de energía solar que podías añadir tú el producto, la imagen, el precio, descripción... Pues bien, me gustaría poder modificar yo los productos y precios para poder poner ofertas más adelante o en fechas clave. La posibilidad luego a la hora de realizar el pago de añadir códigos de descuento (y poder crearlos también desde el panel de Admin y darles una validez de X número de usos o validez por tiempo).

Ya buscas la forma para hacer que tenga que tener cuenta para poder comprar un plan, que te redirija al dar click o lo mande a un carrito pero luego te pida registrarte, no sé... como tú lo veas más cómodo

El formato que me gustaría aproximadamente sería este, quedando cada plan en un cuadro, la imagen en la parte superior, abajo el nombre del plan, precio y una pequeña descripción que quede con el formato que consideres dentro del cuadrado.



## Baremo

Me gustaría implementar una calculadora de baremo, que digámoslo así es una puntuación extra que sumas por méritos y estudios a la que sacas al examen. Esta puntuación cambia en cada convocatoria por lo que me gustaría poder tener acceso a cambiar los valores desde el menú de admin o directamente desde el código si me dices cómo.

Por darte un ejemplo te dejo esta página para que veas a lo que me refiero:

<https://formacioneureka.com/calculadoras-baremo/tropa-ciclo2/>

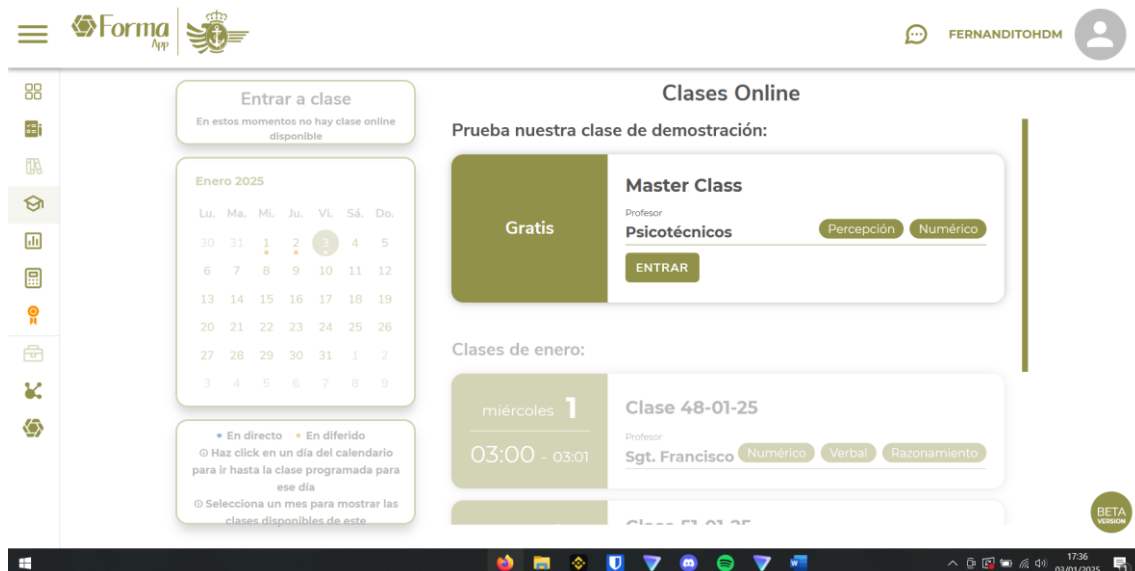
Como dato, me gustaría que este valor luego a la hora de registrar su usuario, puedan añadirse para a la hora de hacer los test y que salga su nota final, salga la nota del examen y la nota final (examen + baremo), quiero decir, el número que arroje esta página no tiene que guardarse en ningún sitio, es simplemente para que tengas en cuenta que me gustaría que luego el usuario pueda añadir este valor a su “perfil” para como te dije a la hora de hacer exámenes saber su nota final.

## Login/Campus

El login ya viste cómo me gustó, algo simple como el que tenías en la web de energía solar, sin más.

Que como administrador yo pueda modificar bastantes cosas de la web, sino como ya dije antes me explicas cómo cambiar cosas puntuales del código para hacer cambios visuales en la web (textos, imágenes...)

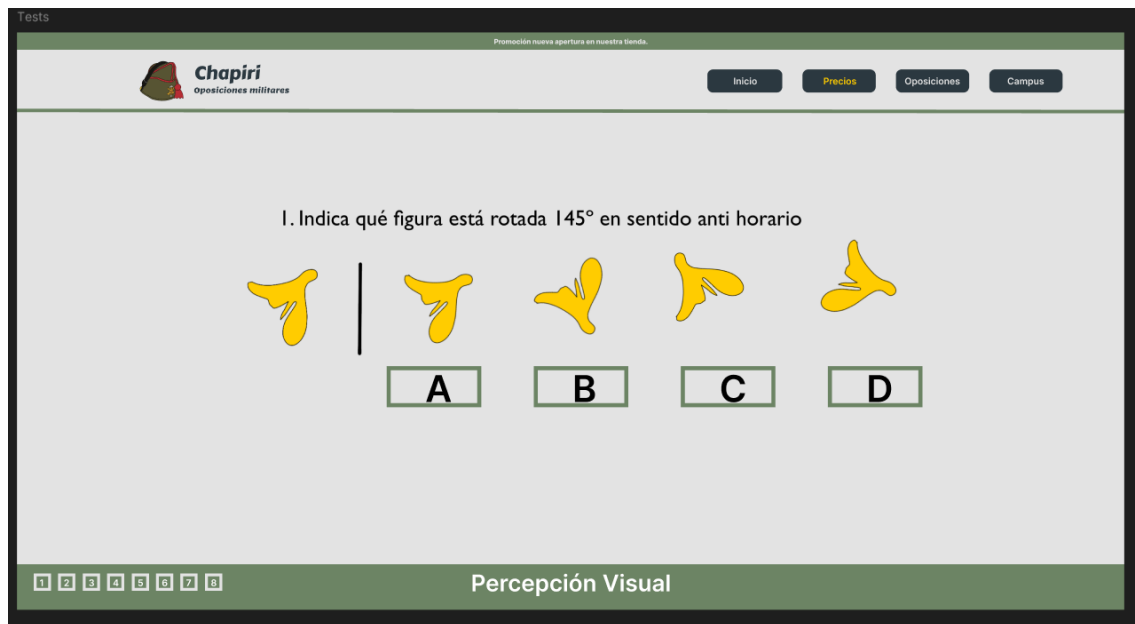
Y como usuario pues mira, me metí en FormaApp y me gusta mucho cómo lo tienen hecho, ya que el usuario loguea y le aparece digamos su “Campus”



En la izquierda podríamos poner varios elementos que sean:

1. Un botón en el que tengas acceso a tu perfil: Poder ver cuánto te queda de suscripción, qué plan tienes, tu nombre, cambiar contraseña, etc...
2. Un botón para estadísticas globales: Tiempo medio que tardas en hacer los test (que cuente el tiempo desde que empieza un test hasta que lo termina) o puedas revisar los test que ya hiciste anteriormente, para ver dónde cometiste errores. Realmente da igual, ya hablaremos de esto en el backend, pero me gustaría que tenga algunas gráficas y datos útiles como estudiante.
3. Otro botón para los test en sí, donde te salga si quieres realizar un test normal de 105 preguntas (son 15 preguntas por bloque, 7 bloques) o quieres hacerte un test personalizado con las preguntas por bloque que quieras.

4. Por último, la pantalla de los test en sí, que me gustaría que fuese algo así como lo que te mandé por Discord el formato visual.



La parte de arriba donde sale el logo de la academia y los botones esos de Inicio, Precios pues obviamente no, que siga en armonía con el resto de páginas de la web completa.

Que abajo salga el bloque sobre el que es la pregunta (en este caso percepción visual), que abajo a su vez (o arriba en ese hueco que ya no existirá) tengas la oportunidad de cambiar entre las preguntas (1, 2, 3, 4, 5...) y por algún lado que consideres discreto pero visual, salga un contador con el tiempo que queda para que finalice el test (y obviamente se le cierre automáticamente cuando el contador llegue a cero y pase directamente a las estadísticas de ese test)

Y que en el centro salga la pregunta con los datos (pregunta, imágenes, respuestas, etc) que yo añada al json ese que hablamos de las preguntas a través de algún apartado del panel de admin