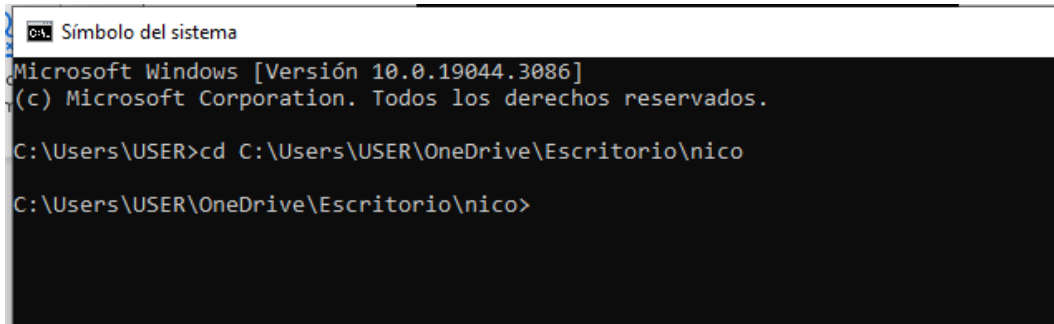


Símbolo de sistema

1. toca poner las variables del sistema crear java\_home y la ruta

Después los bin en el path y se guardan

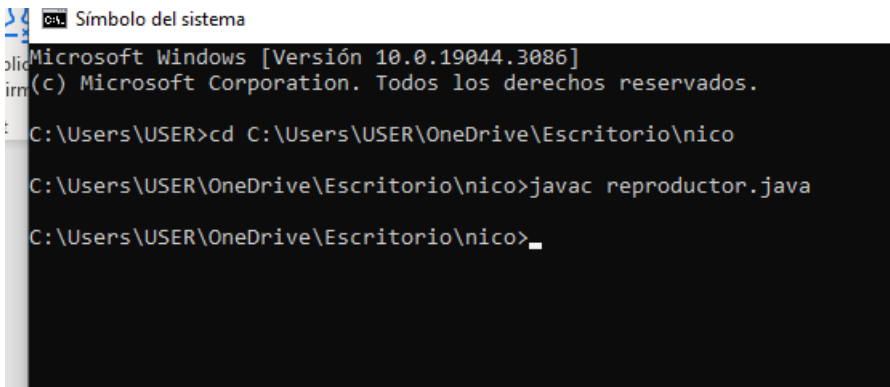
2. una vez echo los anteriores pasos entramos a cmd y ponemos cd y la ruta donde esta el archivo



```
Símbolo del sistema
Microsoft Windows [Versión 10.0.19044.3086]
(c) Microsoft Corporation. Todos los derechos reservados.

C:\Users\USER>cd C:\Users\USER\OneDrive\Escritorio\nico
C:\Users\USER\OneDrive\Escritorio\nico>
```

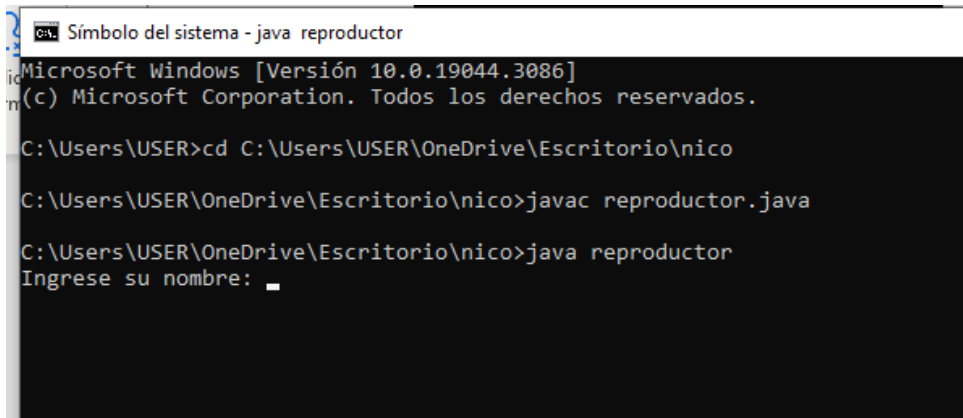
3. se escribe javac nombre del archivo y .java



```
Símbolo del sistema
Microsoft Windows [Versión 10.0.19044.3086]
(c) Microsoft Corporation. Todos los derechos reservados.

C:\Users\USER>cd C:\Users\USER\OneDrive\Escritorio\nico
C:\Users\USER\OneDrive\Escritorio\nico>javac reproductor.java
C:\Users\USER\OneDrive\Escritorio\nico>
```

4. se escribe java (nombre del archivo)



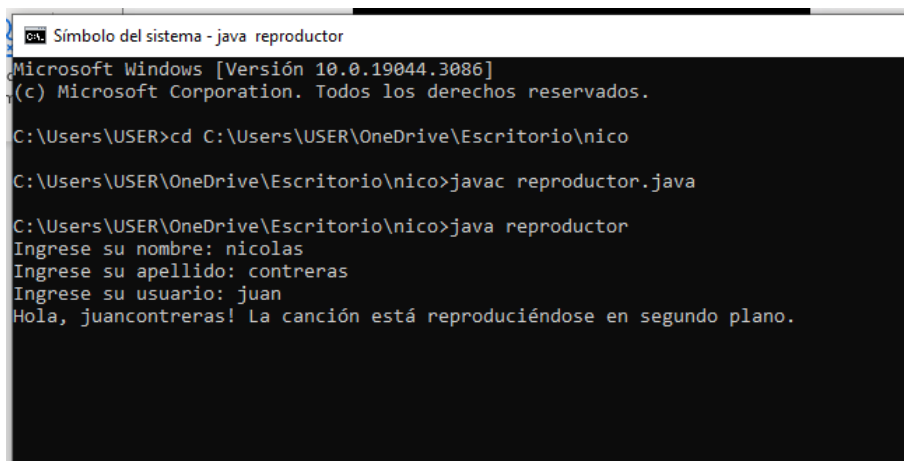
```
C:\> Símbolo del sistema - java reproductor
Microsoft Windows [Versión 10.0.19044.3086]
(c) Microsoft Corporation. Todos los derechos reservados.

C:\Users\USER>cd C:\Users\USER\OneDrive\Escritorio\nico

C:\Users\USER\OneDrive\Escritorio\nico>javac reproductor.java

C:\Users\USER\OneDrive\Escritorio\nico>java reproductor
Ingrese su nombre: _
```

5. se ejecuta lo que le pidamos que hiciera el programa



```
C:\> Símbolo del sistema - java reproductor
Microsoft Windows [Versión 10.0.19044.3086]
(c) Microsoft Corporation. Todos los derechos reservados.

C:\Users\USER>cd C:\Users\USER\OneDrive\Escritorio\nico

C:\Users\USER\OneDrive\Escritorio\nico>javac reproductor.java

C:\Users\USER\OneDrive\Escritorio\nico>java reproductor
Ingrese su nombre: nicolas
Ingrese su apellido: contreras
Ingrese su usuario: juan
Hola, juancontreras! La canción está reproduciéndose en segundo plano.
```