



Análise de dados de clientes - Banco Super Caja



Clientes
36.000

Bons pagadores
35.317

Maus pagadores
683

Média salarial (R\$)
6.420,08

Média empréstimos
8,48

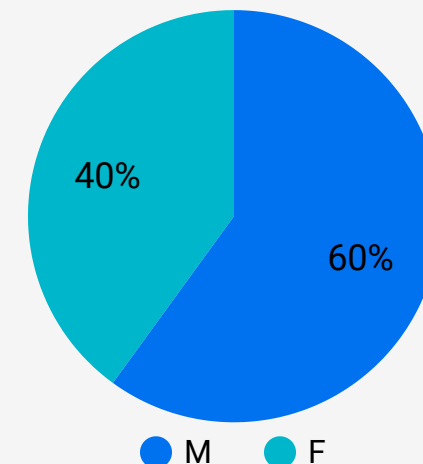
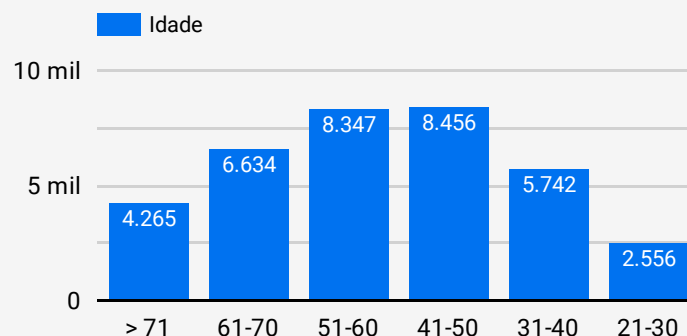
Categoria de cliente

Salário

4.440

1.560.100

Composição etária

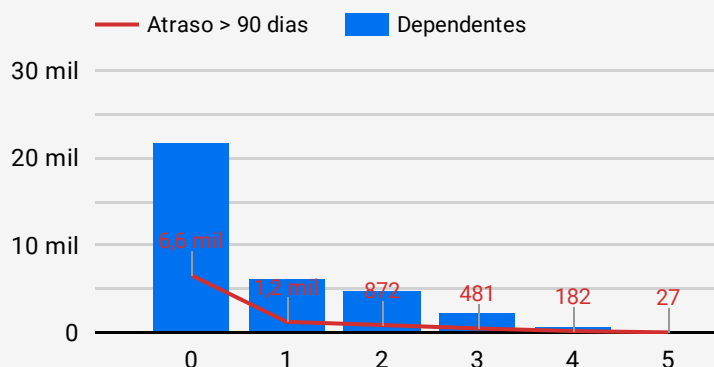


idade	salário
21-30	3,4 mil
31-40	5,2 mil
41-50	5,9 mil
51-60	6,3 mil
61-70	6,3 mil
> 71	5,2 mil

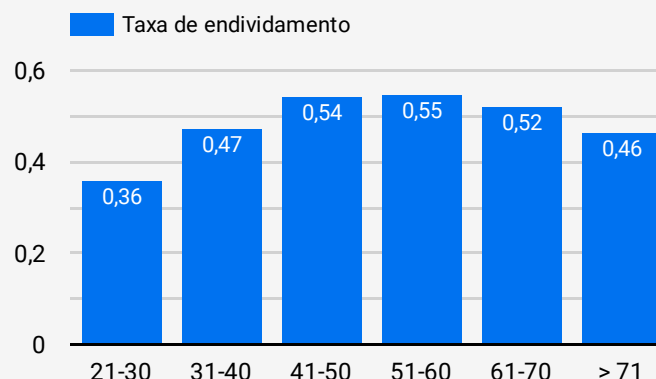
idade	Total de empréstimos
21-30	9,3 mil
31-40	19,9 mil
41-50	27,9 mil
51-60	44,4 mil
61-70	46 mil
> 71	29,3 mil

idade	Atraso superior 90 dias
21-30	3,2 mil
31-40	1,6 mil
41-50	846
51-60	1,1 mil
61-70	450
> 71	103

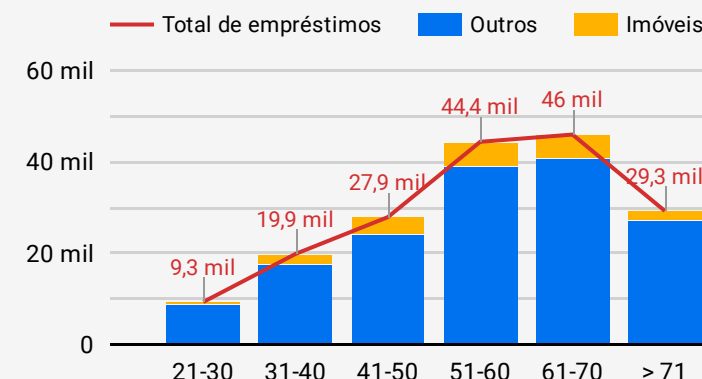
Atrasos em relação a dependentes



Taxa de endividamento por idade



Categorias de empréstimo



Avaliação do Risco Relativo

Variável	Quartil	Valor mínimo	Valor máximo	Categoria	Risco relativo
using_lines_corrigida	4	0.548545145	1	Risco maior de ser mal pagador	3,96
more_90_days_overdue	4	0	98	Risco maior de ser mal pagador	3,94
number_times_delayed_payment_I...	4	0	98	Risco maior de ser mal pagador	3,85
number_times_delayed_payment_I...	4	0	98	Risco maior de ser mal pagador	3,52
age	1	21	41	Risco maior de ser mal pagador	1,84
total_loans	1	0	5	Risco maior de ser mal pagador	1,83
last_month_salary_limpo	1	0	3900	Risco maior de ser mal pagador	1,59
number_dependents_limpo	4	1	13	Risco maior de ser mal pagador	1,3
debt_ratio_corrigido	3	0.366175801	0.873324397	Risco maior de ser mal pagador	1,19
age	2	41	52	Risco maior de ser mal pagador	1,18
last_month_salary_limpo	2	3900	5400	Risco maior de ser mal pagador	1,07
number_dependents_limpo	3	0	1	Risco maior de ser mal pagador	1,06
debt_ratio_corrigido	4	0.874233129	1	Risco maior de ser mal pagador	1,05
total_loans	2	5	8	Risco menor de ser mal pagador	0,96
debt_ratio_corrigido	1	0	0.176251166	Risco menor de ser mal pagador	0,94
last_month_salary_limpo	3	5400	7416	Risco menor de ser mal pagador	0,93
number_dependents_limpo	1	0	0	Risco menor de ser mal pagador	0,86
debt_ratio_corrigido	2	0.176269168	0.366161616	Risco menor de ser mal pagador	0,83
number_dependents_limpo	2	0	0	Risco menor de ser mal pagador	0,78
age	3	52	63	Risco menor de ser mal pagador	0,72
total_loans	4	11	57	Risco menor de ser mal pagador	0,62
total_loans	3	8	11	Risco menor de ser mal pagador	0,62
last_month_salary_limpo	4	7416	1560100	Risco menor de ser mal pagador	0,43
age	4	63	109	Risco menor de ser mal pagador	0,28
number_times_delayed_payment_I...	3	0	0	Risco menor de ser mal pagador	0,24
number_times_delayed_payment_I...	1	0	0	Risco menor de ser mal pagador	0,2