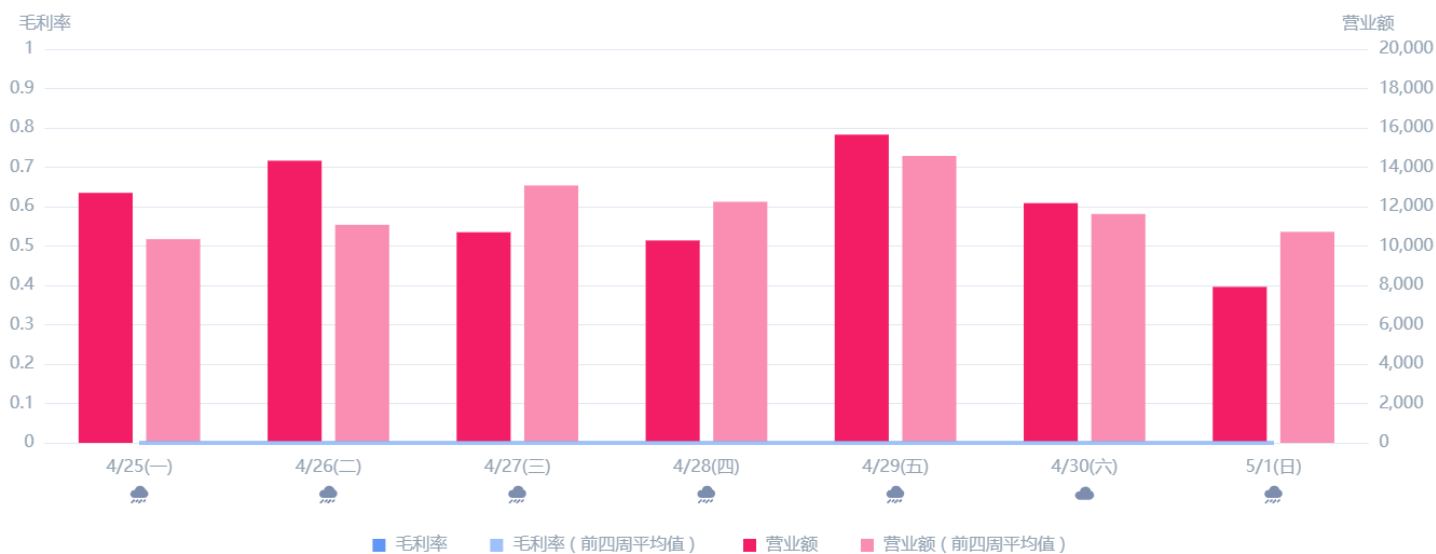
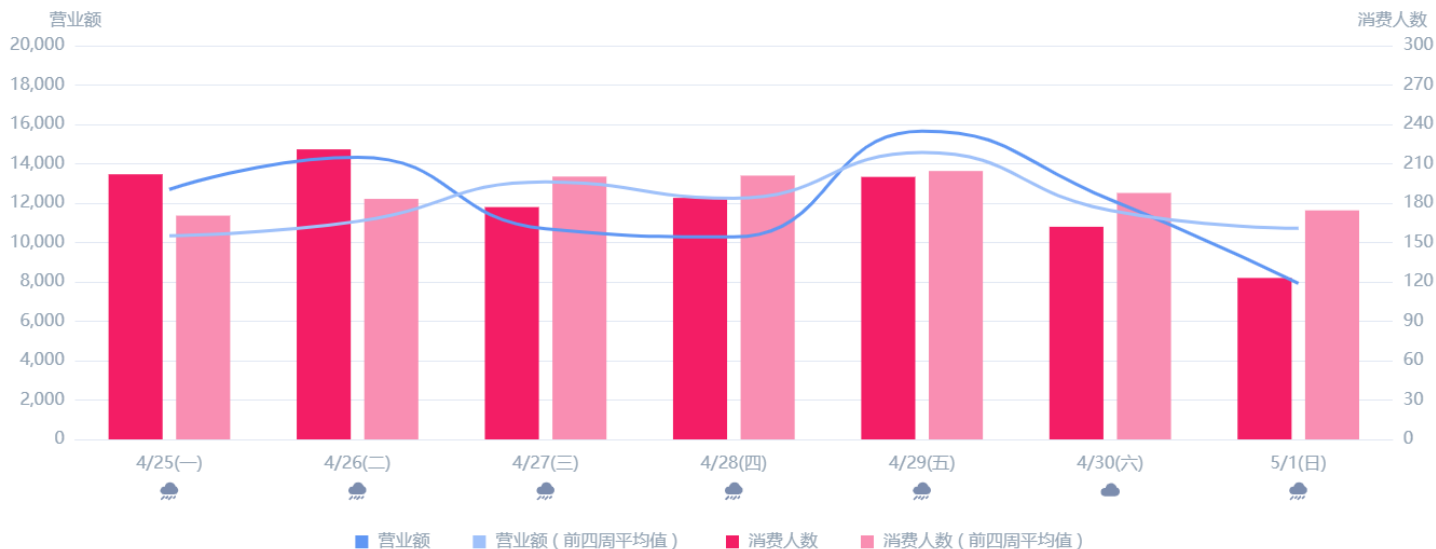


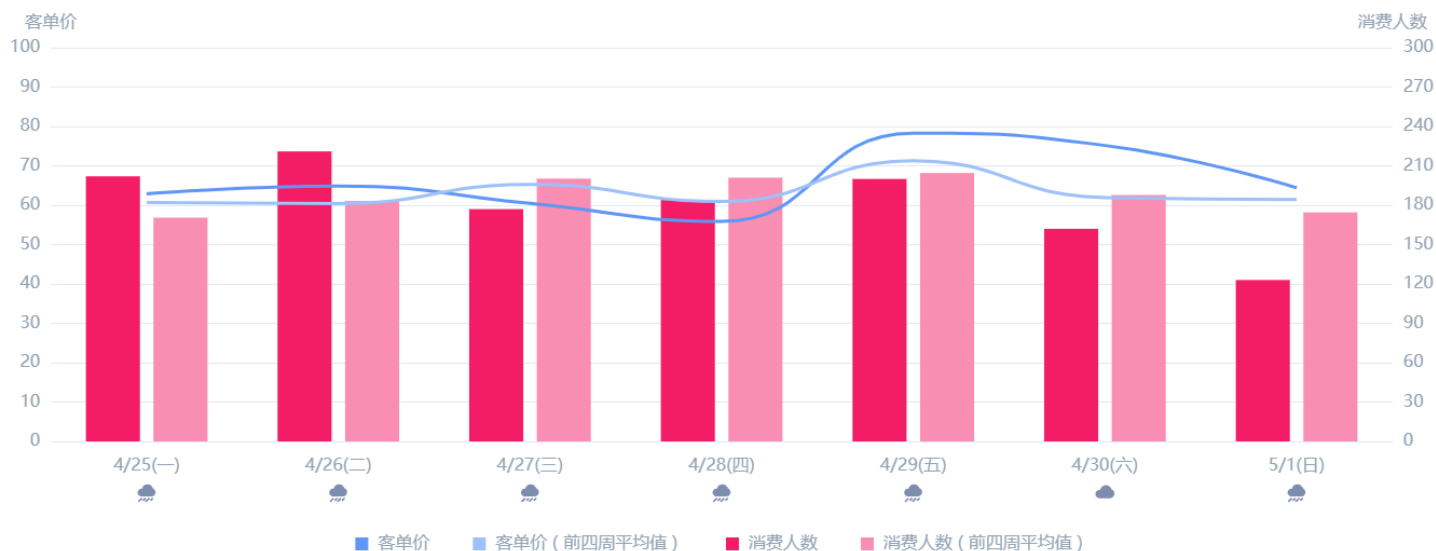
歇腳亭-南陽店 2022.4.25~2022.5.1 營運周報

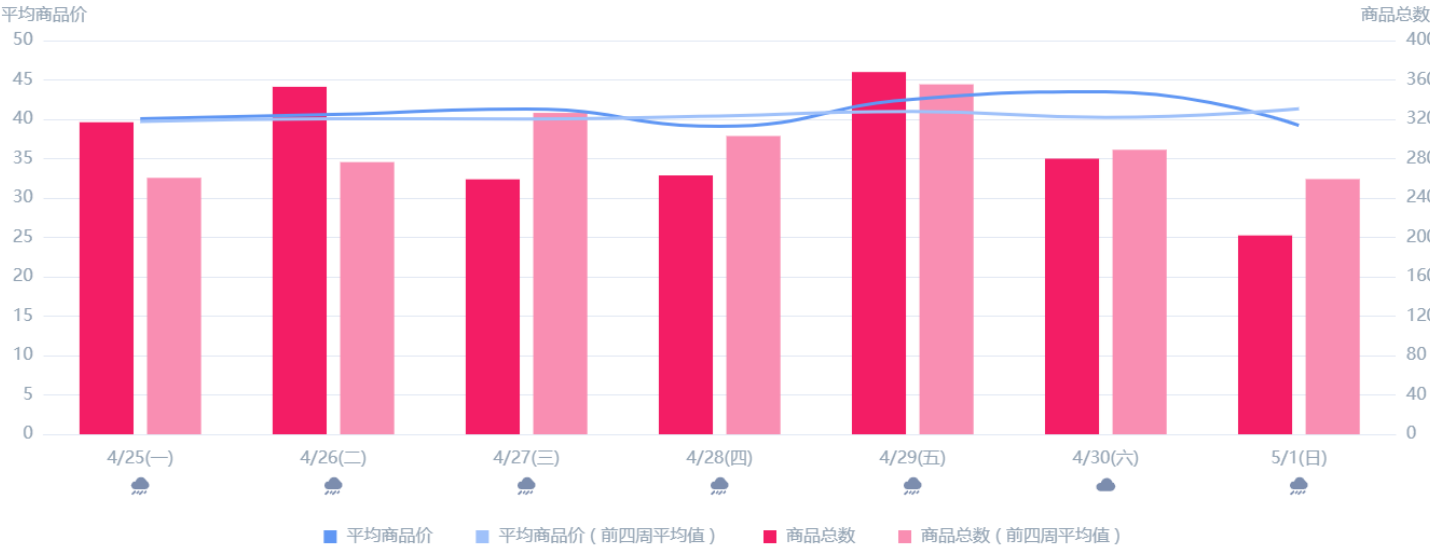
營業額	毛利率	消費人數	總件數	進店率	購買率	進店人數	經店人流
¥ 83,774	0 %	1,269 人	2,042 個	-	-	-	-
▼ 0.1%	-	▼ 4.59%	▼ 0.29%	-	-	-	-

營業額



客單價&平均商品價

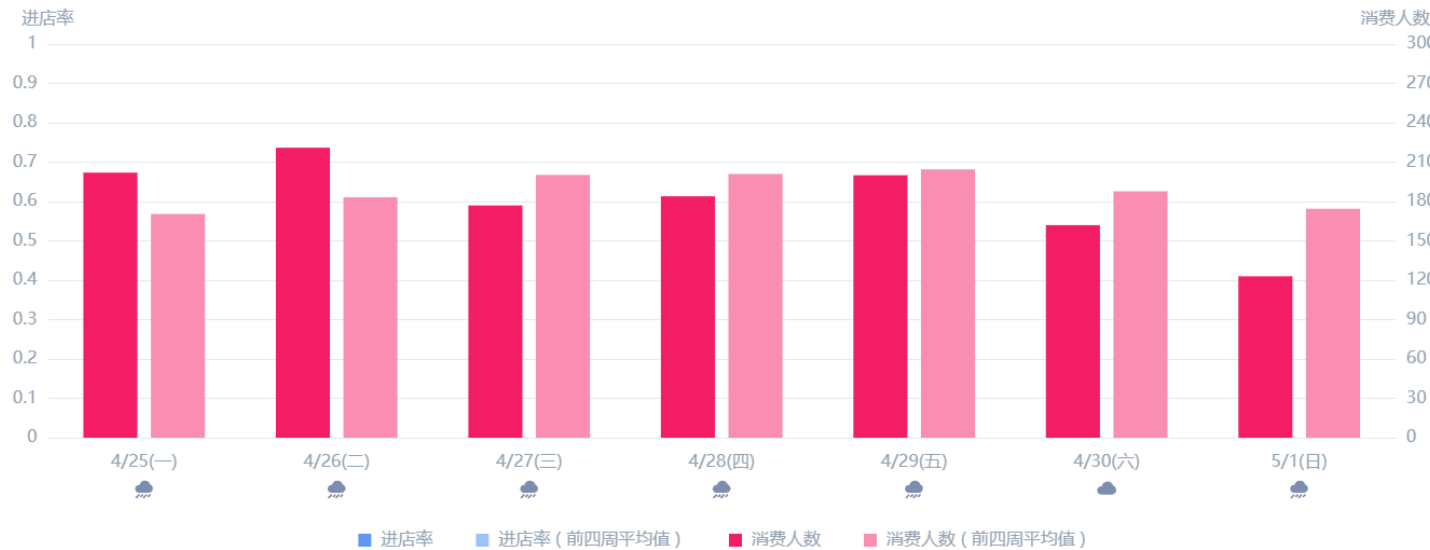




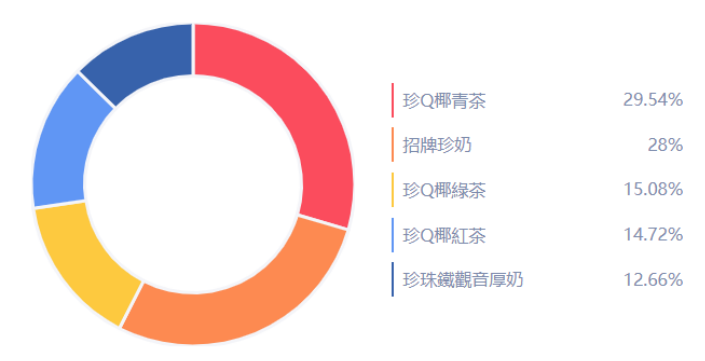
客 流

进店人数							
日期	4/25 (一)	4/26 (二)	4/27 (三)	4/28 (四)	4/29 (五)	4/30 (六)	5/1 (日)
08:00	-	-	-	-	-	-	-
09:00	-	-	-	-	-	-	-
10:00	-	-	-	-	-	-	-
11:00	-	-	-	-	-	-	-
12:00	-	-	-	-	-	-	-
13:00	-	-	-	-	-	-	-
14:00	-	-	-	-	-	-	-
15:00	-	-	-	-	-	-	-
16:00	-	-	-	-	-	-	-
17:00	-	-	-	-	-	-	-
18:00	-	-	-	-	-	-	-
19:00	-	-	-	-	-	-	-
20:00	-	-	-	-	-	-	-
21:00	-	-	-	-	-	-	-
22:00	-	-	-	-	-	-	-

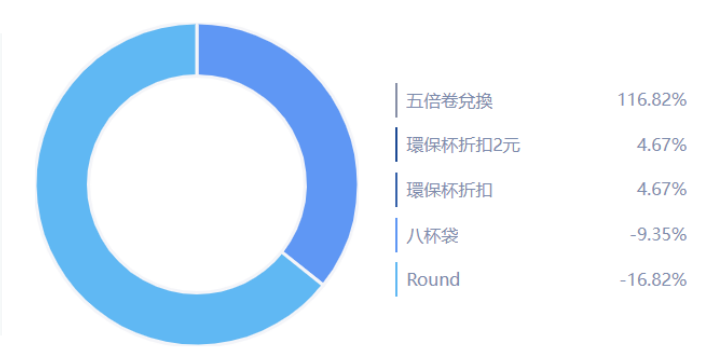
经店人流							
日期	4/25 (一)	4/26 (二)	4/27 (三)	4/28 (四)	4/29 (五)	4/30 (六)	5/1 (日)
08:00	-	-	-	-	-	-	-
09:00	-	-	-	-	-	-	-
10:00	-	-	-	-	-	-	-
11:00	-	-	-	-	-	-	-
12:00	-	-	-	-	-	-	-
13:00	-	-	-	-	-	-	-
14:00	-	-	-	-	-	-	-
15:00	-	-	-	-	-	-	-
16:00	-	-	-	-	-	-	-
17:00	-	-	-	-	-	-	-
18:00	-	-	-	-	-	-	-
19:00	-	-	-	-	-	-	-
20:00	-	-	-	-	-	-	-
21:00	-	-	-	-	-	-	-
22:00	-	-	-	-	-	-	-



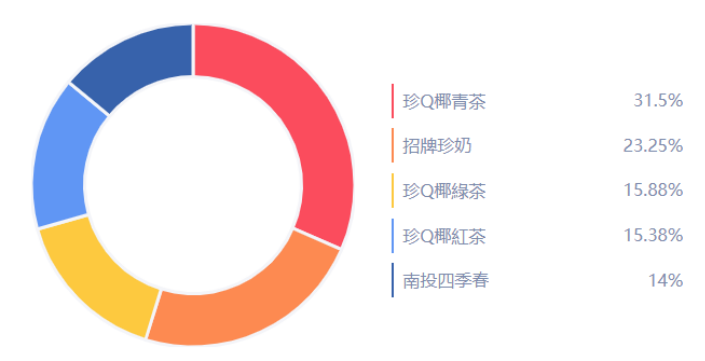
銷售金額最高TOP5



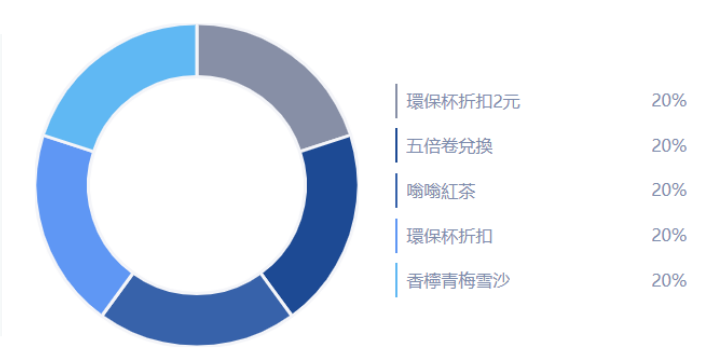
銷售金額最低TOP5



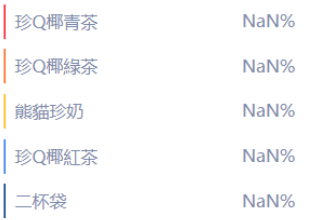
銷售數量最多TOP5



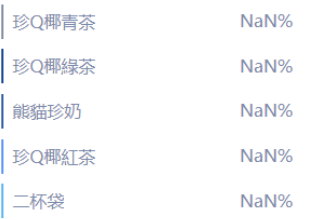
銷售數量最少TOP5



毛利最高TOP5



毛利最低TOP5



營銷報表

日期	时间	门店	营业额(\$)	消费人数(人)	商品总数(个)	购买率(%)	客单价(\$)	平均商品价(\$)	平均商品数(个)
2022/04/25	00:00-23:00	南陽店	12700	202	317	-	62.87	40.06	1.57
2022/04/26	00:00-23:00	南陽店	14333	221	353	-	64.86	40.6	1.6
2022/04/27	00:00-23:00	南陽店	10700	177	259	-	60.45	41.31	1.46
2022/04/28	00:00-23:00	南陽店	10282	184	263	-	55.88	39.1	1.43
2022/04/29	00:00-23:00	南陽店	15657	200	368	-	78.29	42.55	1.84
2022/04/30	00:00-23:00	南陽店	12178	162	280	-	75.17	43.49	1.73
2022/05/01	00:00-23:00	南陽店	7924	123	202	-	64.42	39.23	1.64

客流報表

日期	时间	门店	进店客流(人)	进店率(%)	熟客率(%)	消费人数(人)	购买率(%)
2022/04/25	00:00-23:00	南陽店	-	-	-	202	-
2022/04/26	00:00-23:00	南陽店	-	-	-	221	-
2022/04/27	00:00-23:00	南陽店	-	-	-	177	-
2022/04/28	00:00-23:00	南陽店	-	-	-	184	-
2022/04/29	00:00-23:00	南陽店	-	-	-	200	-
2022/04/30	00:00-23:00	南陽店	-	-	-	162	-
2022/05/01	00:00-23:00	南陽店	-	-	-	123	-