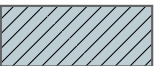







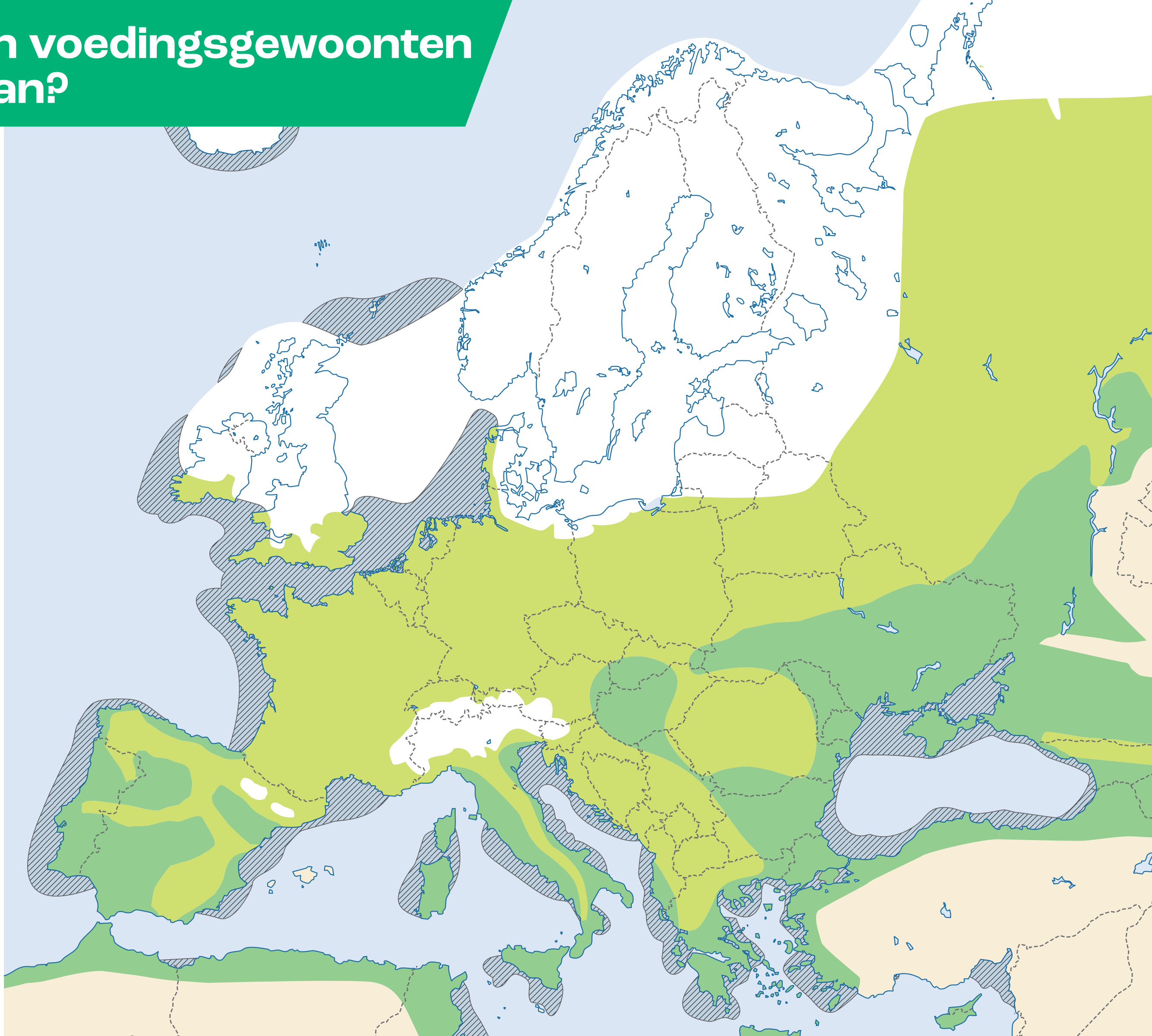
## 2 Hoe pasten de mensen hun voedingsgewoonten aan de natuur in Europa aan?

-  Nu zee, toen land
-  Permanente ijslaag







## 2 Hoe pasten de mensen hun voedingsgewoonten aan de natuur in Europa aan?

-  Nu zee, toen land
-  Permanente ijslaag
-  Toendralandschap  
(grasvlaktes en naaldbossen)
-  Wisselend landschap van  
bossen, struiken, graslanden



## 2 Hoe pasten de mensen hun voedingsgewoonten aan de natuur in Europa aan?

-  Nu zee, toen land
-  Permanente ijslaag
-  Toendralandschap  
(grasvlaktes en naaldbossen)
-  Wisselend landschap van  
bossen, struiken, graslanden
-  Archeologische vindplaatsen

