

Relatório de trabalho em dados

2020 - 2022

Ano

All

Experiencia

All

Jornada

All

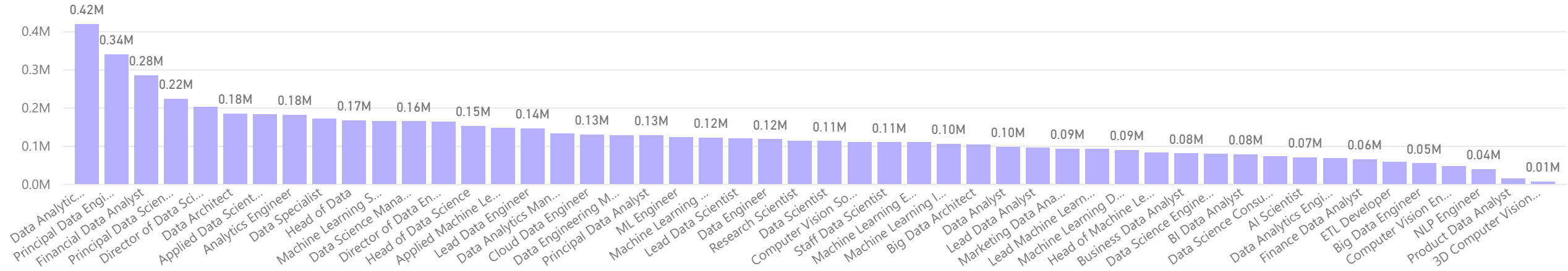
Tamanho

All

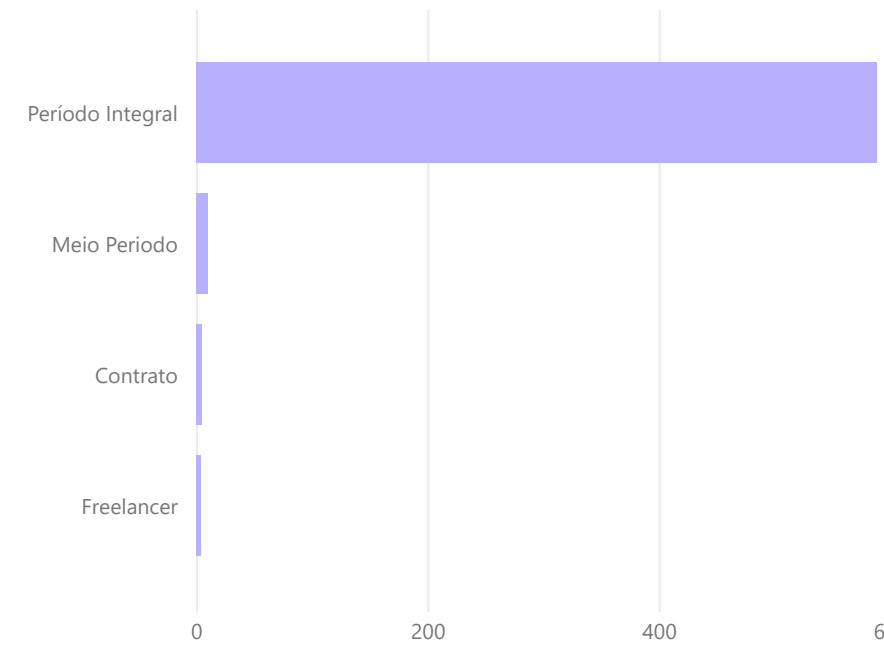
Cargo

All

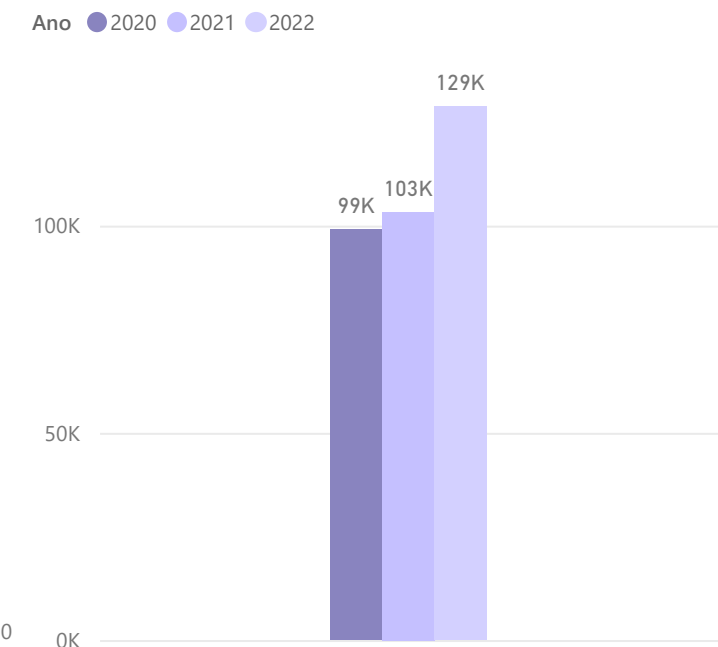
Média salarial por cargo



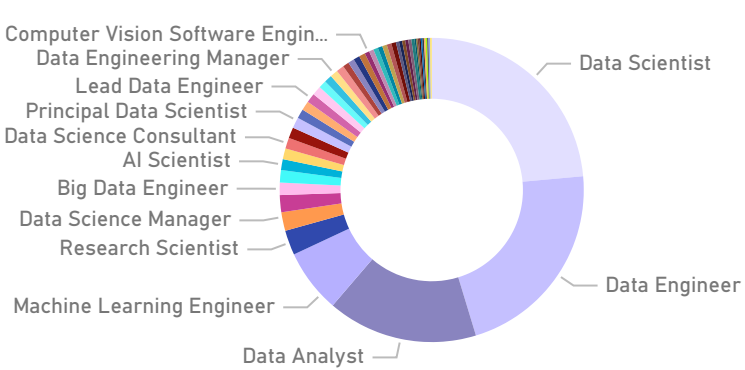
Cargo por tipo de jornada



Média salarial anual



Quantidade por cargos



O cargo que mais aparece nesta pesquisa é o de *Data Scientist*, com 143 pessoas (num total de 607). Isso é um total de 23.6% do todo.

Data Engineer aparece com 21.75% (132 de 607) e *Data Analyst* com 15.98% (97 de 607).

Ano

All

Experiencia

All

Jornada

All

Tamanho

All

Cargo

All

Média Salarial by Desc_Pais_Empresa and Pais_Empresa

Pais_Empresa AE AS AT AU BE BR CA CH CL CN CO CZ DE DK DZ EE ES FR GB GR HN HR HU IE IL IN IQ IR IT JP KE LU MD MT MX MY NG NL NZ PK

