


[CP-1] Нельзя добавить личное событие в прошлом на странице расписания

Создано: 21/мар/23   Обновлено: 21/мар/23

Статус:	К выполнению		
Проект:	Курсовая, 1 курс		
Компоненты:	Нет		
Версии Affects:	Нет		
Версии исправления:	Нет		

Тип:	Баг	Приоритет:	Highest
Автор:	Sasha Nikolayko	Исполнитель:	Не назначено
Решение:	Нет решения	Голоса:	0
Метки:	Нет		
Оценка остатка:	Не определено		
Затраченное время:	Не определено		
Исходная оценка:	Не определено		
Среда:	web: Яндекс.Браузер Версия 23.1.2.978 (64-bit)		

Вложения:	 REC.mp4
-----------	---

Описание

Описание: Важной функциональностью является то, чтобы создать все события за предыдущий месяц уже в этом месяце.

Серьезность: S1, блокирующая

Шаги:


- Открыть браузер
- Перейти на сайт <http://skyeng.ru> и авторизироваться в системе
- Нажать на вкладку "Расписание"
- Нажать на слайдер переключить календарь на 30 дней назад
- Добавить событие нажать на иконку "Плюс"
- Выбрать тип события "Личное событие", Заполнить форму валидными данными, поле "Название события", выбрать цвет события
- Выбрать из выпадающего списка дату и время
- Нажать кнопку "Сохранить"

ОР: Личное событие добавленно в расписание

ФР: Личное событие не добавленно в расписание т.к. в Выпадающем списке отсутствует Дата в прошлом

[CP-2] Поле "Название события" принимает юникод при создание события на странице расписания

Создано: 21/мар/23   Обновлено: 21/мар/23

Статус:	К выполнению		
Проект:	Курсовая, 1 курс		
Компоненты:	Нет		
Версии Affects:	Нет		
Версии исправления:	Нет		
Тип:	Баг	Приоритет:	Low
Автор:	Sasha Nikolayko	Исполнитель:	Не назначено
Решение:	Нет решения	Голоса:	0
Метки:	Нет		
Оценка остатка:	Не определено		
Затраченное время:	Не определено		
Исходная оценка:	Не определено		
Среда:	web: Яндекс.Браузер Версия 23.1.2.978 (64-bit)		
Вложения:	 REC2.mp4		

Описание

Описание: Поле “Название события” принимает юникод при создание события на странице расписания.

Серьезность: S3, значительным ошибкам

Шаги:

1. Открыть браузер

2. Перейти на сайт <http://skyeng.ru> и авторизоваться в системе

3. Нажать на вкладку "Расписание"

4. Добавить событие нажать на иконку "Плюс"

5. Выбрать тип события "Личное событие", Заполнить форму валидными данными, поле "Название события", выбрать из выпадающего списка дату и время, выбрать цвет события

6. В поле "Название события" ввести ♣ ☺ ♂

7. Нажать кнопку "Сохранить"

ОР: Поле "Название события" не примет значения юникода, выдаст ошибку


ФР: Личное событие добавляется в расписание и отображается в календаре

[CP-3] Поле "Название события" принимает символы Китайского алфавита при создание события на странице расписания

Создано: 21/мар/23    Обновлено: 21/мар/23

Статус:	К выполнению		
Проект:	Курсовая, 1 курс		
Компоненты:	Нет		
Версии Affects:	Нет		
Версии исправления:	Нет		

Тип:	Баг	Приоритет:	Low
Автор:	Sasha Nikolayko	Исполнитель:	Не назначено
Решение:	Нет решения	Голоса:	0
Метки:	Нет		
Оценка остатка:	Не определено		
Затраченное время:	Не определено		
Исходная оценка:	Не определено		
Среда:	web: Яндекс.Браузер Версия 23.1.2.978 (64-bit)		

Вложения:	 REC3.mp4
-----------	--

Описание

Описание: Поле “Название события” принимает других алфавитов при создание события на странице расписания.

Серьезность: S3, значительным ошибкам

Шаги:

- Открыть браузер
- Перейти на сайт <http://skyeng.ru> и авторизоваться в системе
- Нажать на вкладку "Расписание"
- Добавить событие нажать на иконку "Плюс"
- Выбрать тип события "Личное событие", Заполнить форму валидными данными, поле "Название события", выбрать из выпадающего списка дату и время, выбрать цвет события
- В поле "Название события" ввести 教训
- Нажать кнопку "Сохранить"

ОР: Поле "Название события" не примет значения китайского алфавита, выдаст ошибку

ФР: Личное событие добавляется в расписание и отображается в календаре