

“佛山车主”手机客户端产品规划

(20130603)

一、App 客户端基本信息：

产品名称：佛山车主手机客户端

适合系统：Android 系统、IOS 系统、winphone 系统

基础功能：1.分辨率自适应 2.桌面消息推送 3.手机位置获取

使用角色：浏览用户、商家后台、管理后台，三平台

样式风格：以橙色为主，WP 系统图块风格

App icon:



App loading:



二、功能模块：

功能 1—违章查询

提供佛山地区违章查询：提供佛山本地车辆（粤 E、Y、X 车牌）违章查询，用户查询必须输入车牌号码和发动机号后 4 位。

功能 2—交通消息

由采编人员收集佛山各区的主要道路路况，通过后台录入后，用户可通过该功能查询到指定道路的路况。

功能 3—新车上市：

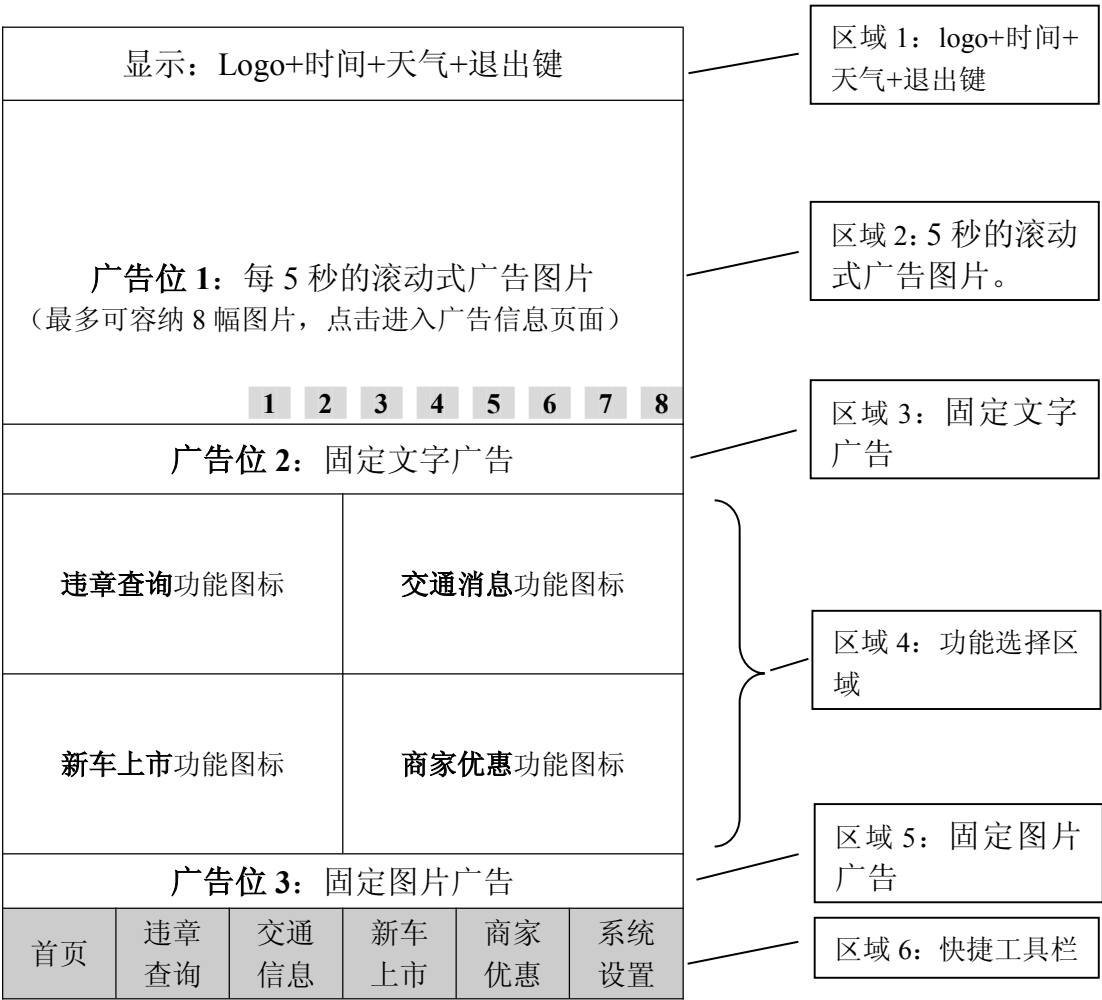
由采编人员收集，为用户提供佛山地区的新车信息以及汽车类的资讯，如试驾活动、新车上市、车辆评测、自驾活动等。

功能 4—商家优惠：

我司将联合众多的线下合作商家为用户提供丰富的优惠，用户通过点入优惠查询页面，即可查询到佛山地区相关的优惠咨询，如购车优惠，汽车美容优惠，汽车零配件优惠等。

三、客户端各功能及页面规划

3.1 首页面布局：



3.1.1 首页构成描述：

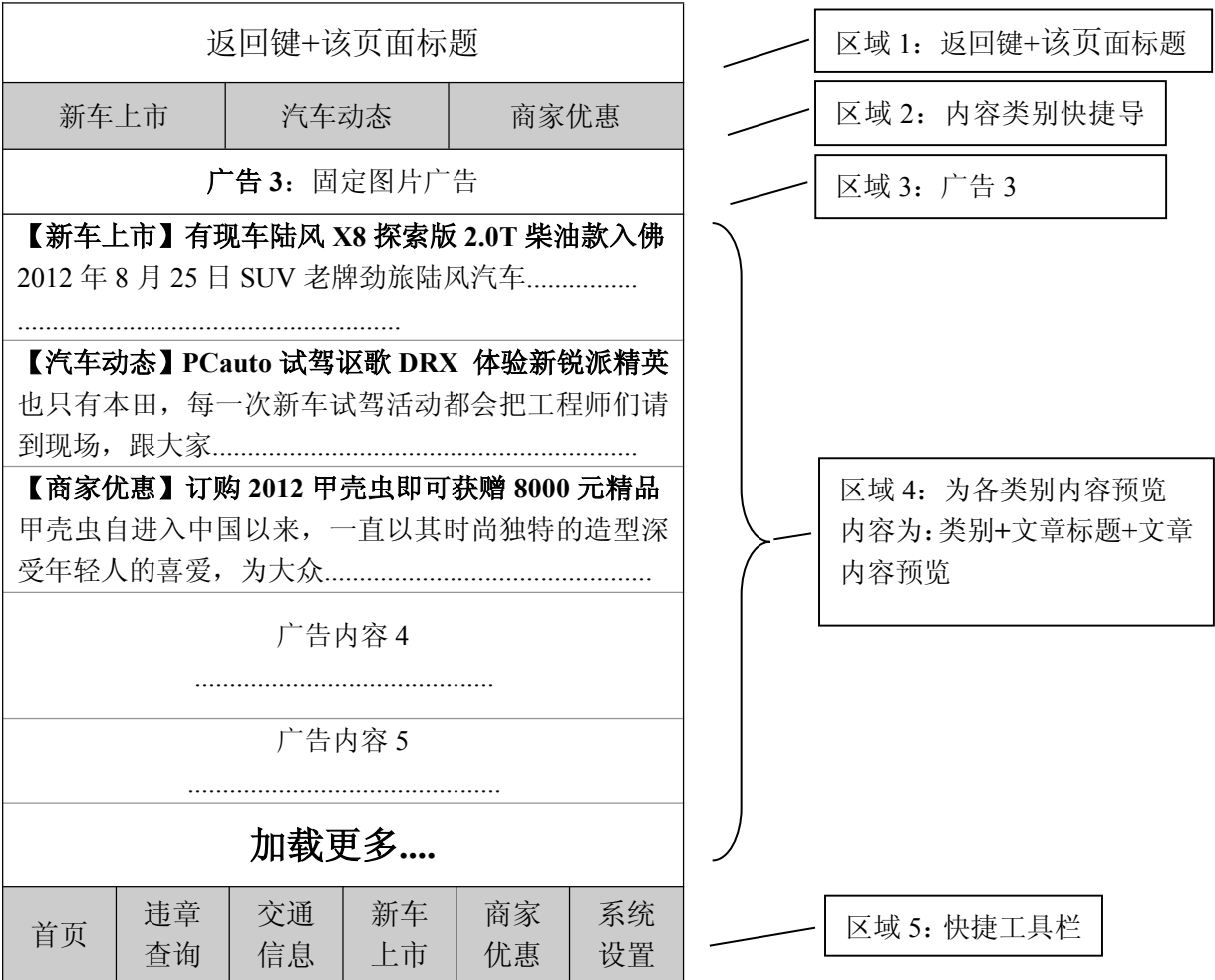
- 1、区域 1：显示客户端 Logo 名字、时间、天气等信息，设有退出键。
- 2、区域 2：广告位 1 为每 5 秒的滚动式广告图片，可手动拖动切换，亦可点击对应数字自动滚到改图片。点击图片即进入详细的文章阅读页面。
- 3、区域 3：广告位 2 为固定文字广告，可通过后台进行更新修改。点击即可进入对应的广告文章内容页面。

4、区域 4：功能选择区域，四个功能的 WP 风格图标，点击即可打开对应功能。

5、区域 5：广告位 3 为固定图片广告，可通过后台进行更新修改。点击即可进入对应的广告文正内容页面。

6、区域 6：客户端各功能的快捷工具栏。

3.2 第二层页面（新车上市、汽车动态、商家优惠）布局



3.2.1 第二层页面构成描述：

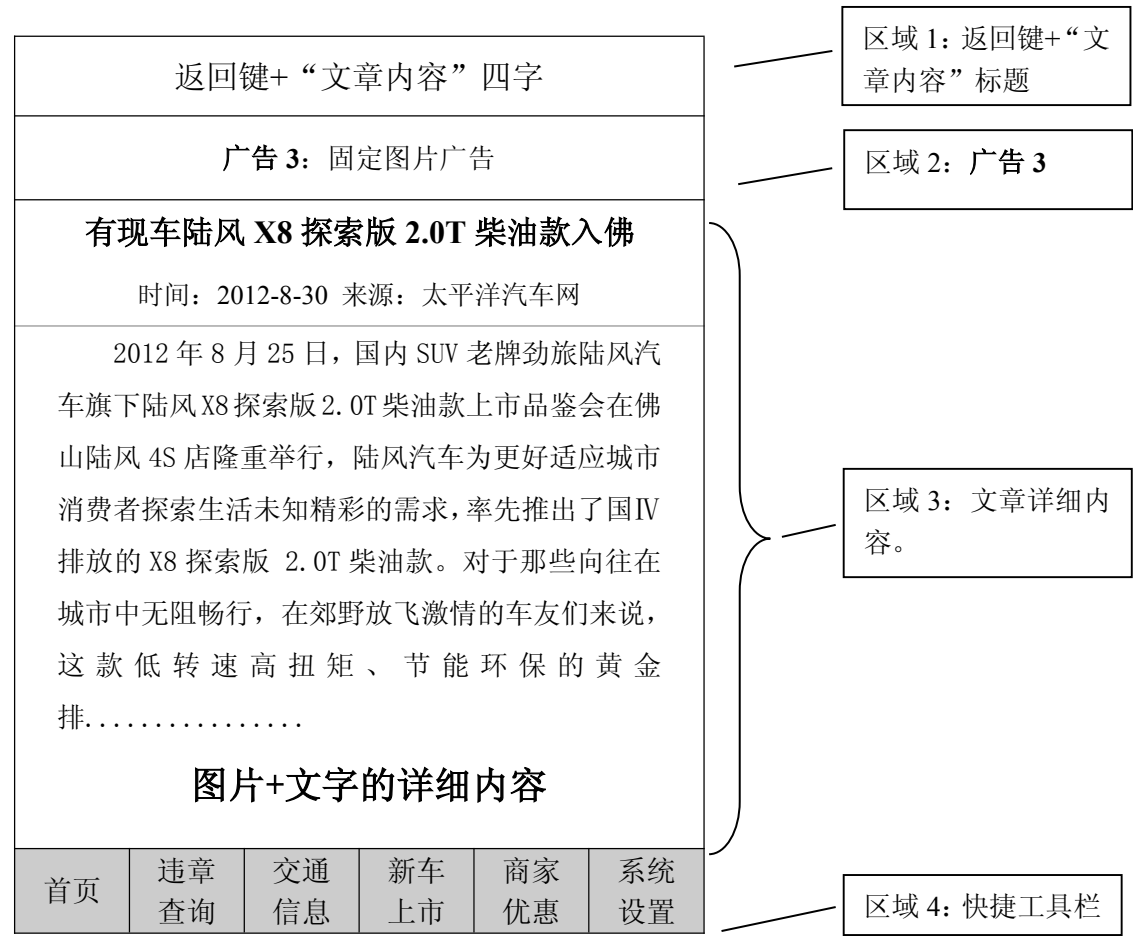
1、区域 1：返回键+页面标题，默认标题为“佛山车市”。根据用户选择查询不同类别的内容，标题自动切换。

2、区域 2：内容类别快捷栏，用户点击选择查看不同类别内容，并与区域 3

显示该类别内容。

- 3、区域 3：广告栏目，与广告 3 相同。
- 4、区域 4：内容预览，上下可拖动式的内容页面。最大可容纳 10 条内容。
内容构成：类别+文章标题+内容。由上至下按上架时间排序。点击即可进入详细阅读页面，可通过后台更新修改。
- 5、区域 5：客户端各功能的快捷工具栏。

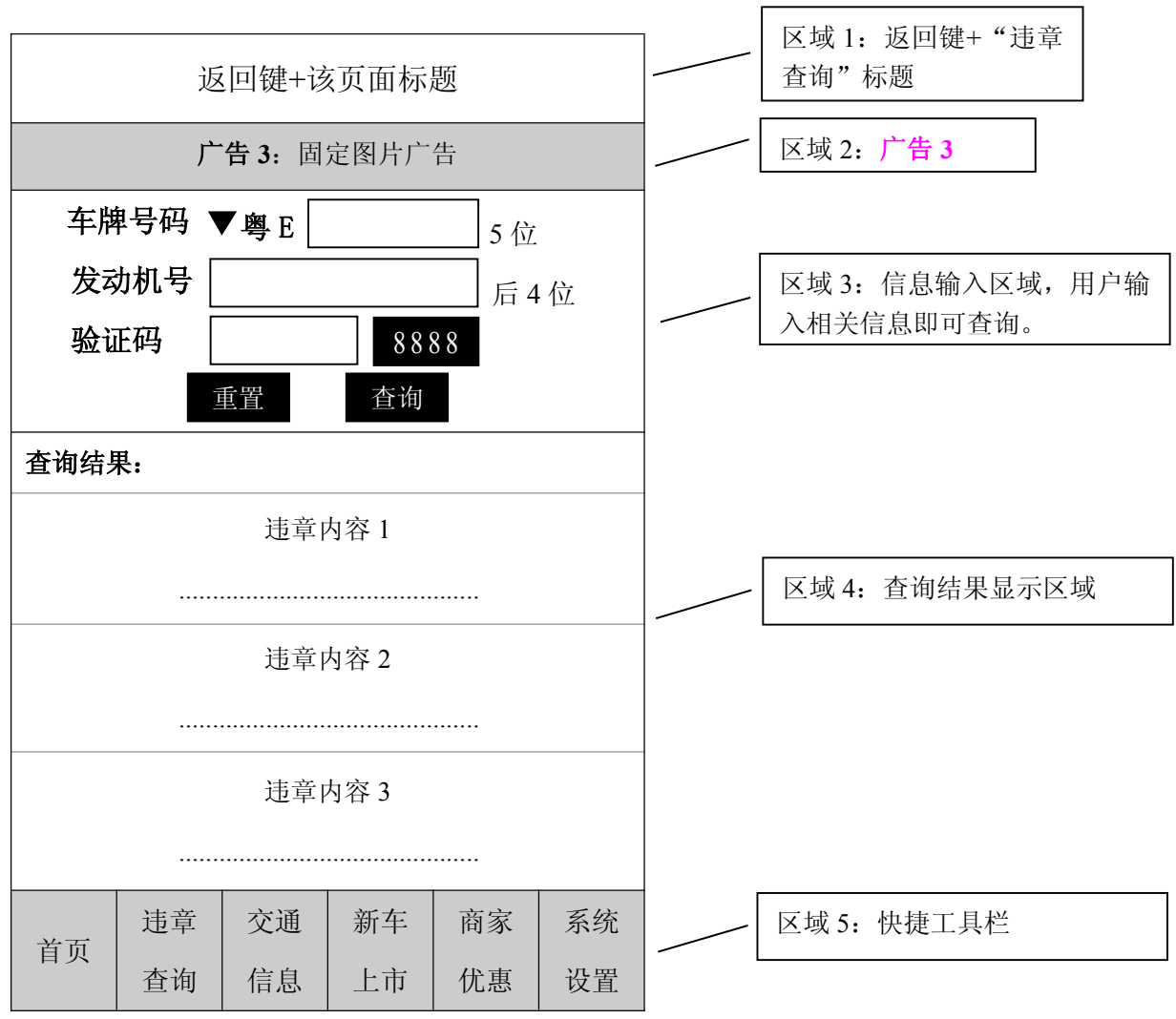
3.3 第三层页面（文章详细内容）布局：



3.3.1 第三层页面构成描述：

- 1、区域 1：返回键+页面标题，标题为“文字内容”。
- 2、区域 2：广告栏目，与广告 3 相同。
- 3、区域 3：文章内容，上下可拖动式的内容页面。内容构成：文章标题+文字+图片。
- 4、区域 4：客户端各功能的快捷工具栏。

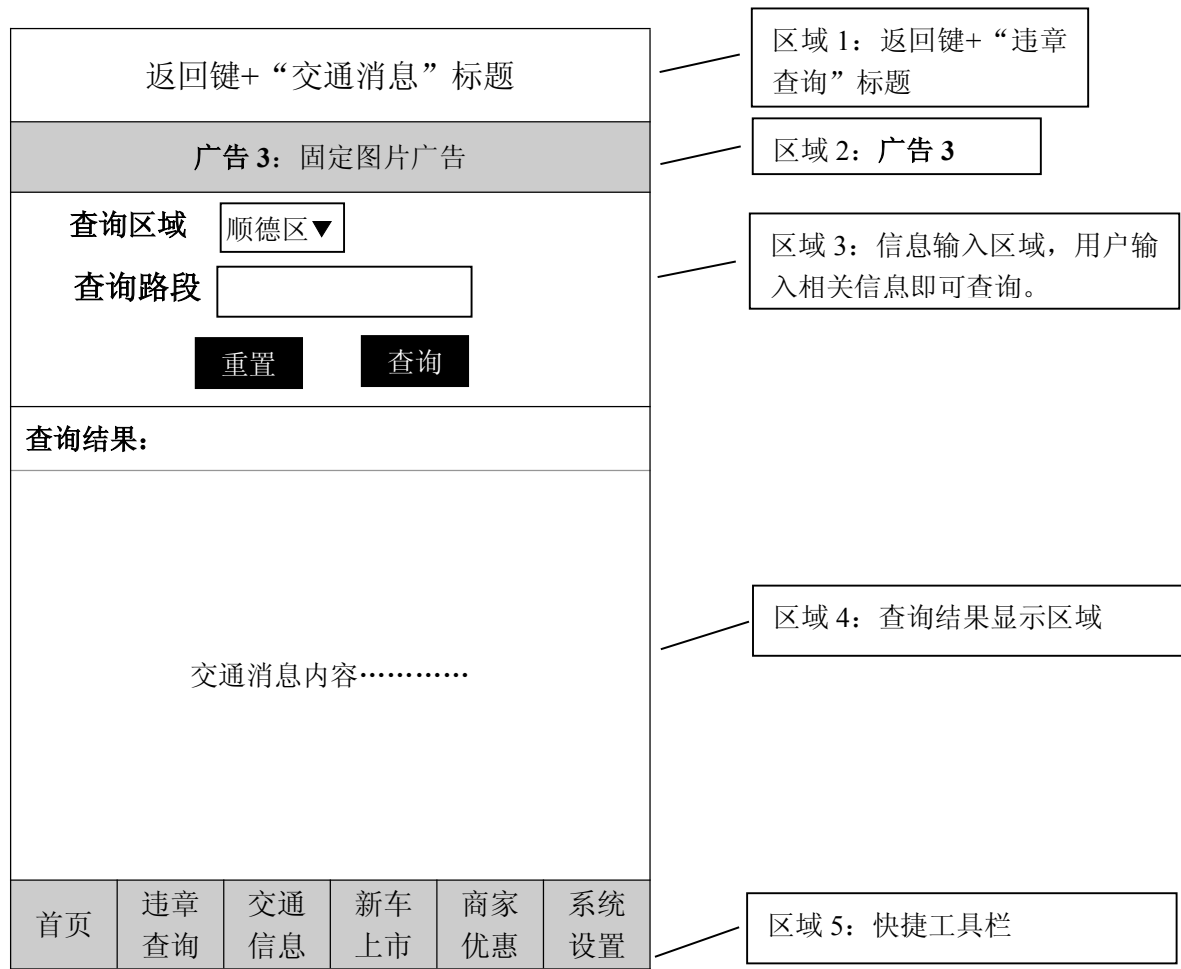
3.4 “违章查询” 页面布局（属第二层页面）:



3.4.1 违章查询页面构成描述:

- 1、区域 1: 返回键+页面标题，标题为“违章查询”。
- 2、区域 2: 广告栏目，与广告 3 相同。
- 3、区域 3: 信息输入区域，车牌号码：粤 E（点击可展开选择）+输入后五位数字，输入发动机号后四位 ，输入 4 位验证码。
- 4、区域 4: 内容显示区域。
- 5、区域 5: 客户端各功能的快捷工具栏。

3.5 “交通消息” 页面布局（属第二层页面）：



3.5.1 交通消息页面构成描述：

- 1、区域 1：返回键+页面标题，标题为“交通消息”。
- 2、区域 2：广告栏目，与广告 3 相同。
- 3、区域 3：信息输入区域，用户选择选查询区域（点击可展开），查询路段输入需查询路段点击查询。
- 4、区域 4：内容显示区域。
- 5、区域 5：客户端各功能的快捷工具栏。

四、示例图片参考



(首页-示例图)



(第二层页面-示例图)



(违章查询页-示例图)



(第三层页面-示例图)

五、商家后台架构规划

六、管理后台

一级栏目	二级栏目	内容页面	
违章信息管理	违章管理	利用我司自有管理后台，需与技术部沟通接入方式。	
交通消息管理	交通消息	1.页面功能： 1.1 按时间、关键字查找的功能 1.2 增加、修改、删除的功能 2.页面内容字段： 2.1 内容、区域、录入时间、失效时间	
	历史记录	回收已删除的路况信息，方便以后整理。	
文章管理	内容录入	已上架内容 (容量：10 条内容)	1.页面功能： 1.1.按时间、关键字查找的功能 1.2.下架的功能 2.页面内容字段： 2.1 类别、广告位置、标题、内容、上架时间、下架时间。
		待上架内容	1.页面功能： 1.1 按时间、关键字查找的功能 1.2 增加、修改、上架的功能 2.页面内容字段： 2.1 类别、广告位置、标题、内容、录入时间、上架时间、下架时间。 3.字段解释： 3.1 类别：新车上市、汽车动态、商家优惠 3.2 广告位置：广告位 1、广告位 2 广告位 3 3.3 上架时间：设定好的内容自动上架时间 3.4 下架时间：设定好的内容自动下架时间
	历史记录	记录已下架的文章内容	

广州中惠信息技术有限公司

2013 年 5 月