





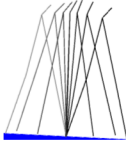






Entrées

					
Modèle	M_A	M_B	M_C	M_D	M_E
Description	Compas	M_A avec des genoux	M_A avec un buste	M_C avec un cou	M_C avec des bras
Masse totale	33.1 kg	33.1 kg	60.3 kg	60.3 kg	65.9 kg
Actionnement	actif	actif	actif	passif	actif
Dimension	2D	2D	2D	2D	3D

Sorties

						
CoT	0.1007	0.0544	0.0618	0.0499	0.0621	0.0651
Longueur	0.56 m	0.85 m	0.40 m	0.40 m	0.40 m	0.41 m
Vitesse	0.70 m/s	1.06 m/s	0.50 m/s	0.50 m/s	0.50 m/s	0.51 m/s

Performances

Itérations	56	40	76	9	66	108
Durée	2.8 s	2.9 s	2.6 s	1.2 s	4.1 s	7.6 s