

# Toy Supplier Sales & Inventory Analysis Dashboard



Stores.Store\_Location, Stores.St...  
All

Products.Product\_Name  
All

Stores.Store\_City  
All

Products.Product\_Cate...  
All

Yearsales, Mont...  
All

جمع کل فروش  
459,596,788.42

ارزش ریالی موجودی انبار  
6,839,626,117.16

ارزش قیمت تمام شده ی  
موجودی  
4,947,337,003.16

سود ناخالص موجودی  
1,892,289,114

جمع کل تعداد  
فروش  
34,724,658

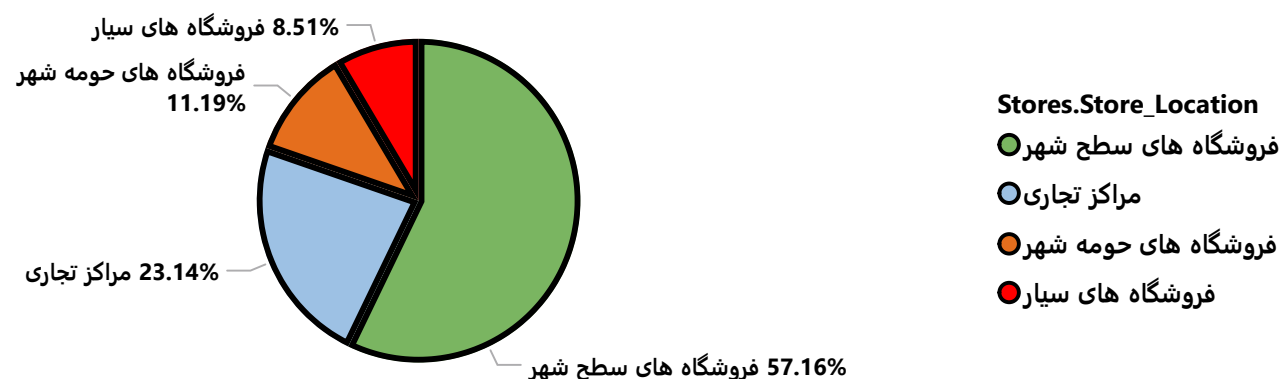
نرخ فروش سالانه  
172.06%

نرخ رشد سالانه  
159.52%

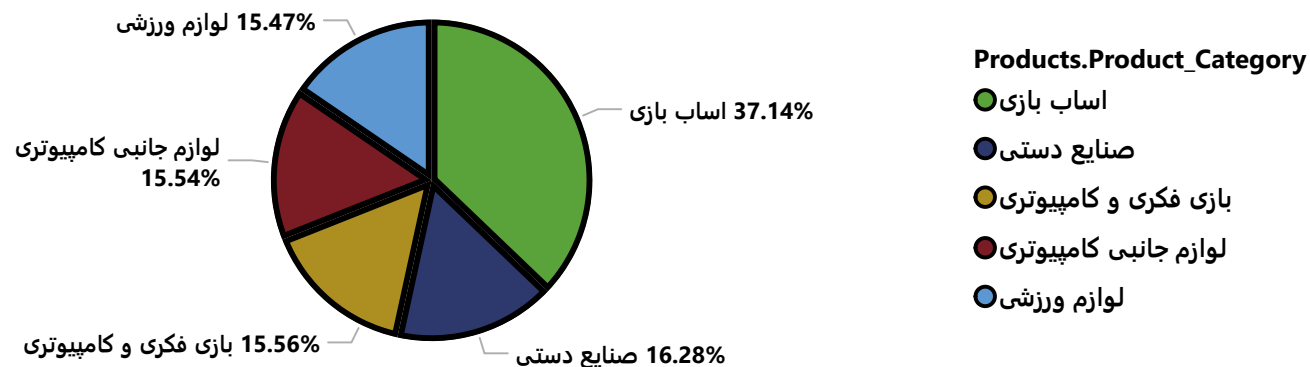
درصد فروش فروشگاهها از فروش کل

Stores.Store_City	Sum of Total Sales Amount	CitySales%
تهران	57,605,415.01	12.53%
فارس	52,461,153.51	11.41%
اصفهان	40,546,403.66	8.82%
هرمزگان	30,207,918.32	6.57%
البرز	28,533,454.45	6.21%
مرکزی	26,944,273.78	5.86%
خراسان رضوی	23,130,884.78	5.03%
یزد	18,763,216.17	4.08%
آذربایجان غربی	18,372,128.72	4.00%
آذربایجان شرقی	18,124,458.45	3.94%
همدان	18,084,956.40	3.93%
گلستان	16,672,735.91	3.63%
خرسان شمالی	9,557,101.75	2.08%
کرمان	9,218,637.75	2.01%
قزوین	9,062,177.25	1.97%
زنجان	9,037,373.10	1.97%
بوشهر	8,790,631.85	1.91%
گیلان	8,399,907.25	1.83%
کردستان	8,318,665.25	1.81%
مازندران	8,050,346.06	1.75%
سمنان	7,033,652.17	1.53%
کمانشاه	7,022,476.44	1.53%
Total	459,596,788.42	100.00%

درصد فروش فروشگاه ها (لوکیشن) از فروش کل



درصد فروش دسته بندی محصولات از فروش کل



Stores.Store\_Location, Stores.St...

All

Products.Product\_Name

All

Stores.Store\_City

All

Products.Product\_Categ...

All

Yearsales, Mont...

All

جمع کل فروش

459,596,788.42

ارزش ریالی موجودی انبار

6,839,626,117.16

ارزش قیمت تمام شده ی  
موجودی

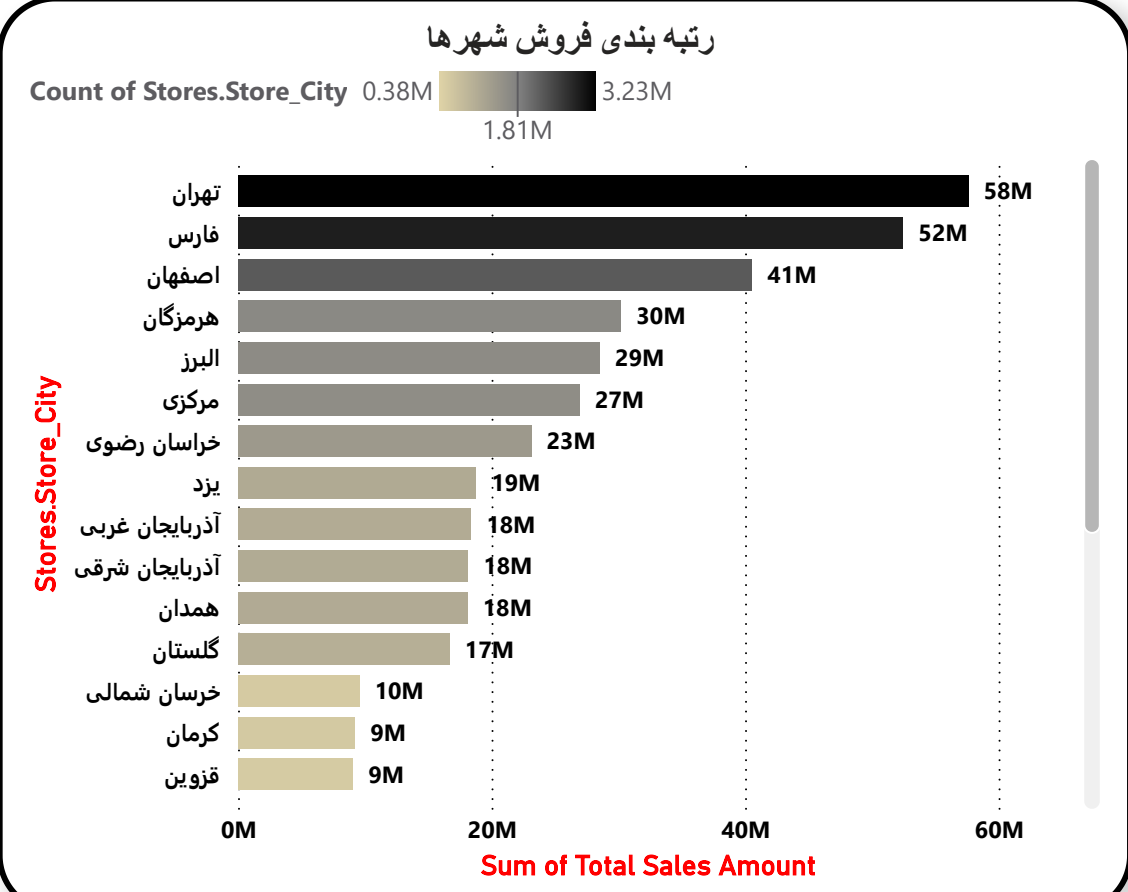
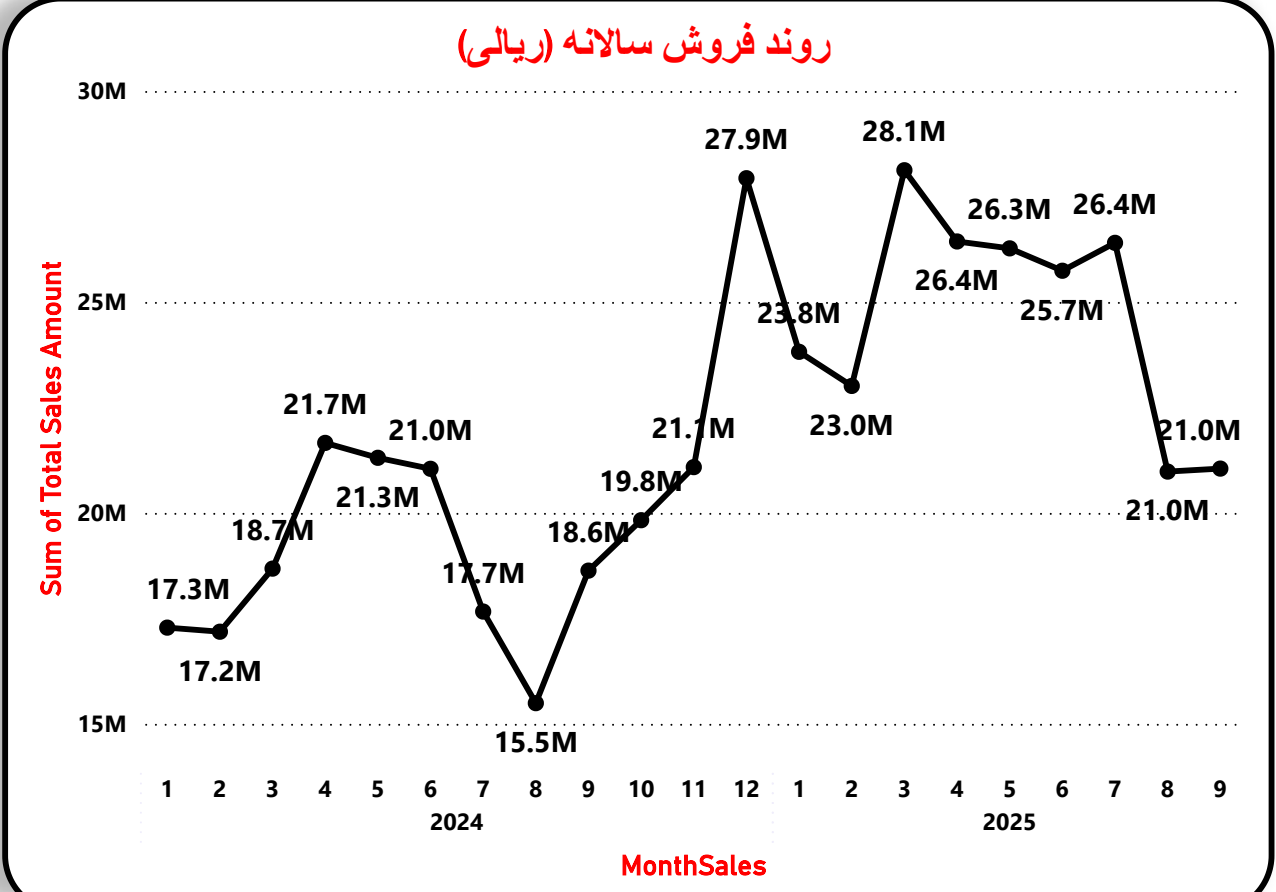
4,947,337,003.16

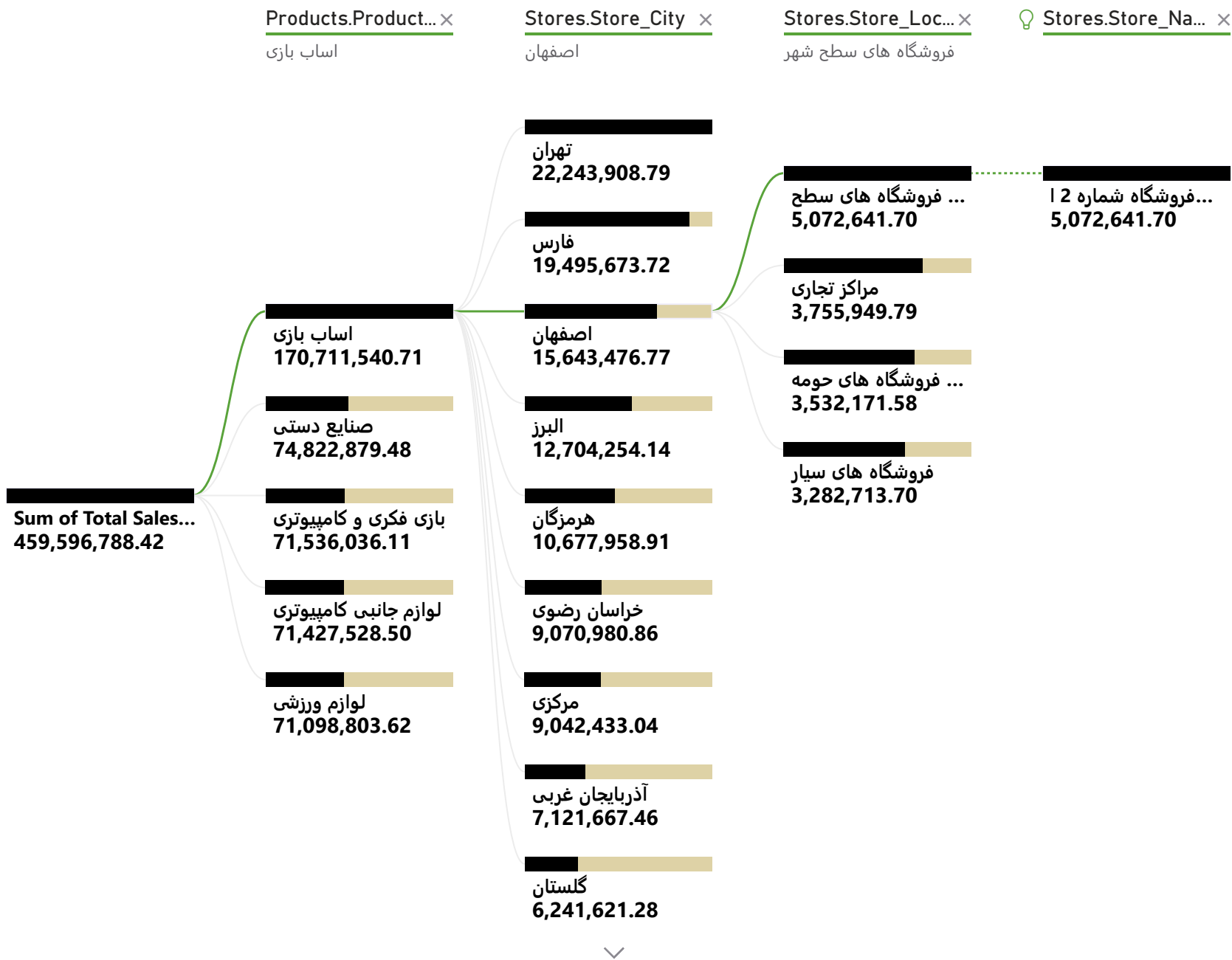
سود ناخالص موجودی

1,892,289,114

جمع کل تعداد فروش

34,724,658





Stores.Store\_Location, Stores...  
All

Products.Product\_Name  
All

Stores.Store\_City  
All

Products.Product\_Category  
All

Yearsales, MonthSales, DaySal...  
All

جمع کل فروش  
459,596,788.42

Stores.Store\_Location, Stores.S...

All

Products.Product\_Name

All

Stores.Store\_City

All

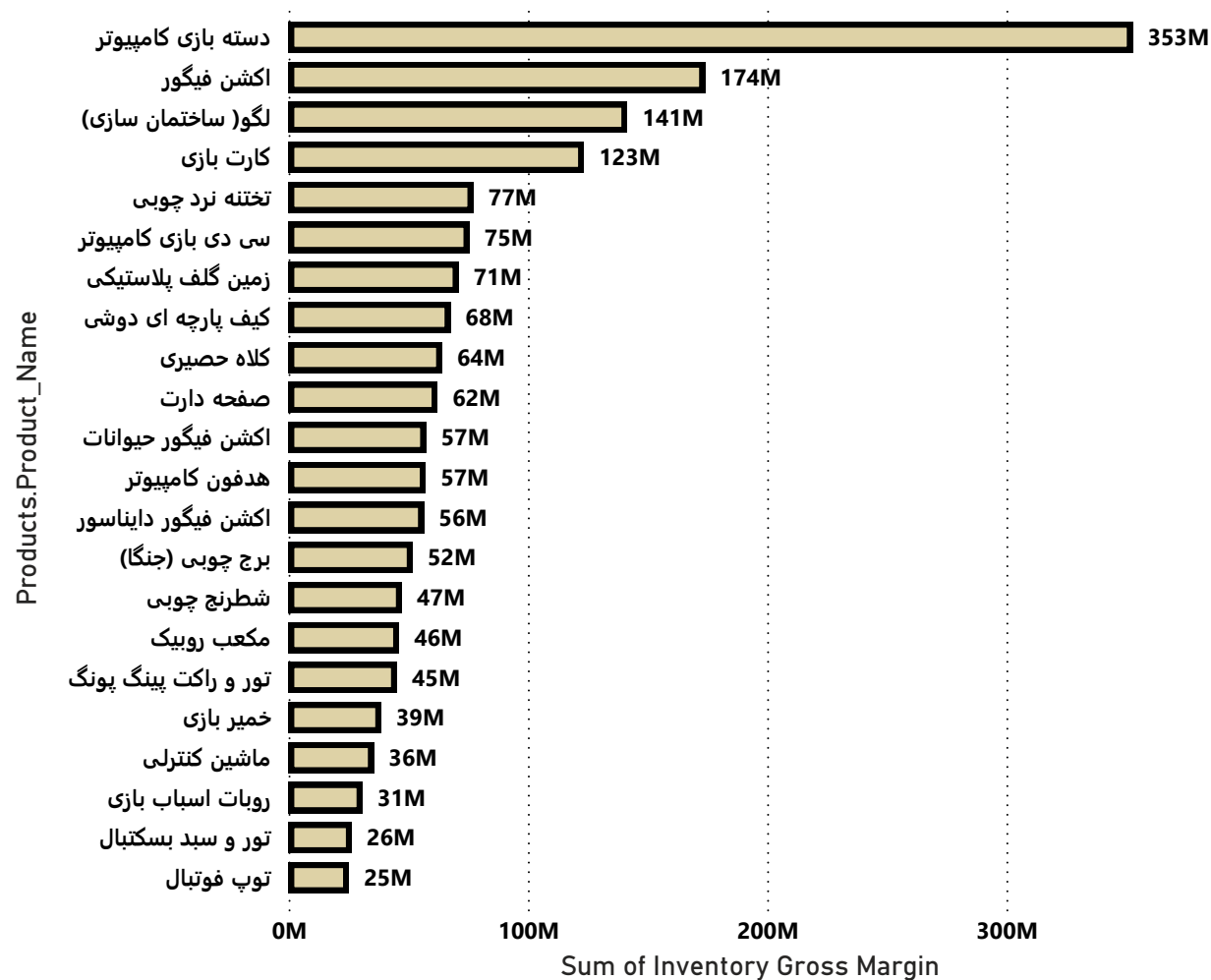
Products.Product\_Categ...

All

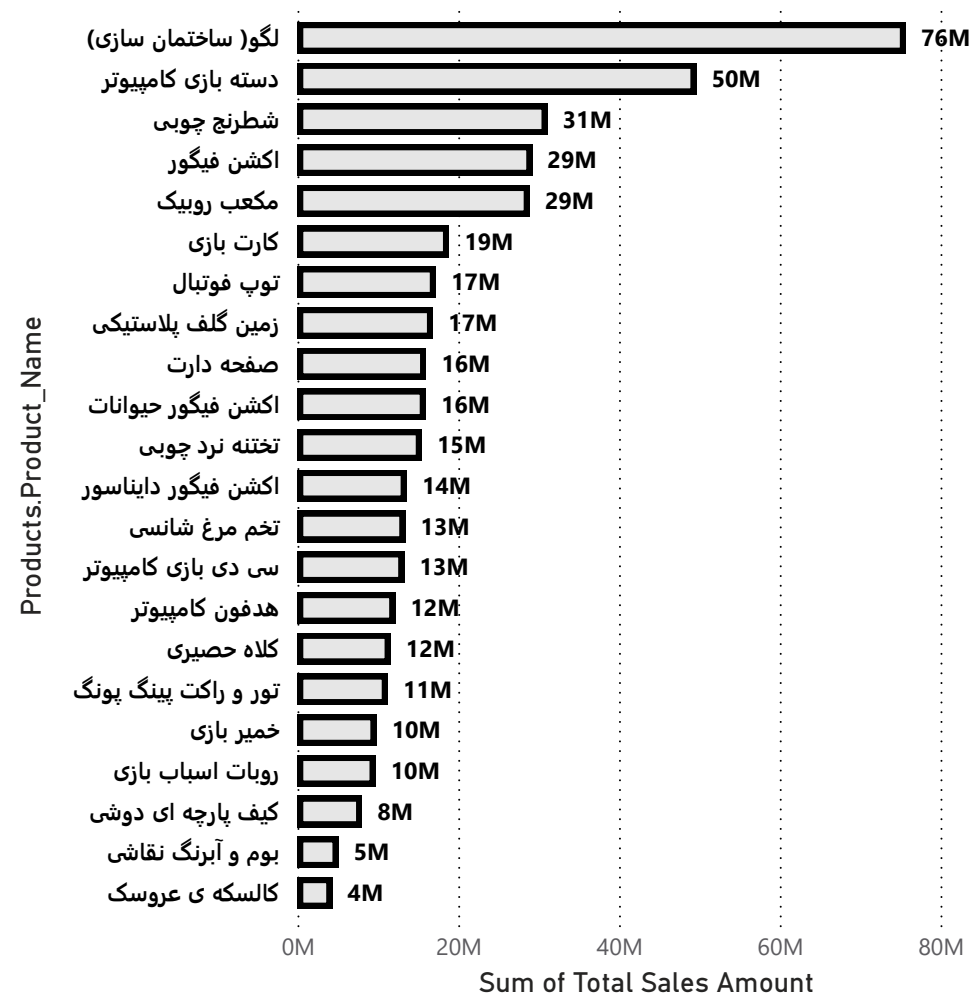
Yearsales, Month...

All

رده بندی ایجاد سود در اسباب بازی ها



رده بندی فروش اسباب بازی ها



Stores.Store\_Location, Stores.St...

All

Products.Product\_Name

All

Stores.Store\_City

All

Products.Product\_Cate...

All

Yearsales, Mont...

All

ارزش ریالی / تعدادی / سود ناخالص / میزان درصد موجودی به موجودی کل انبارها

Stores.Store_Name	Sum of inventory Retail Value	Sum of inventory Stock_On_Hand	Sum of Inventory Gross Margin	stock_On_Hand%
فروشگاه شماره 2 فارس	359,186,690.40	26,556,960	105,948,765	5.34%
فروشگاه شماره 4 تهران	208,165,676.64	14,123,936	55,408,544	2.84%
فروشگاه شماره 1 فارس	195,344,861.22	14,175,078	50,362,578	2.85%
فروشگاه شماره 1 آذربایجان غربی	192,705,982.02	14,260,998	50,816,130	2.87%
فروشگاه شماره 3 هرمزگان	188,505,175.32	12,514,068	53,015,256	2.51%
فروشگاه شماره 2 هرمزگان	185,235,194.50	13,063,050	50,522,350	2.63%
فروشگاه شماره 2 همدان	184,282,200.80	14,490,920	52,699,578	2.91%
فروشگاه شماره 6 تهران	179,148,846.50	12,180,350	49,867,350	2.45%
فروشگاه شماره 3 فارس	169,159,775.64	12,434,436	47,277,060	2.50%
فروشگاه شماره 2 اصفهان	160,264,854.00	11,885,400	45,736,470	2.39%
فروشگاه شماره 1 آذربایجان شرقی	152,231,531.85	11,625,615	43,351,488	2.34%
فروشگاه شماره 1 خراسان شمالی	150,394,392.72	11,037,528	46,141,236	2.22%
فروشگاه شماره 1 زنجان	150,015,542.72	11,785,928	42,688,972	2.37%
فروشگاه شماره 4 اصفهان	149,825,357.36	9,993,464	38,493,502	2.01%
فروشگاه شماره 1 یزد	149,745,546.44	11,450,656	47,345,991	2.30%
فروشگاه شماره 1 گلستان	144,235,985.75	10,873,625	39,506,895	2.19%
فروشگاه شماره 1 بوشهر	142,893,080.28	10,770,372	37,803,312	2.16%
فروشگاه شماره 4 فارس	140,948,731.32	9,735,068	38,977,740	1.96%
فروشگاه شماره 1 هرمزگان	139,576,624.36	11,463,264	43,803,577	2.30%
فروشگاه شماره 3 البرز	139,315,779.71	9,338,729	35,492,811	1.88%
فروشگاه شماره 3 مرکزی	137,576,077.38	10,015,362	38,894,898	2.01%
فروشگاه شماره 5 تهران	135,511,340.82	9,442,118	35,000,946	1.90%
فروشگاه شماره 1 قزوین	133,903,743.36	9,606,464	35,837,280	1.93%
فروشگاه شماره 2 البرز	133,556,591.28	9,698,472	37,496,172	1.95%
فروشگاه شماره 1 مازندران	133,538,543.76	9,408,824	35,229,216	1.89%
Total	6,839,626,117.16	497,630,284	1,892,289,114	100.00%

نرخ رشد سالانه

159.52%

نرخ فروش سالانه

172.06%

جدیدترین فروشگاه

2019-05-18

قدیمی ترین فروشگاه

1995-09-18

تعداد فروشگاهها

50

تعداد فکتورهای فروش

829,262

Stores.Store\_Location, Stores.St...  
All

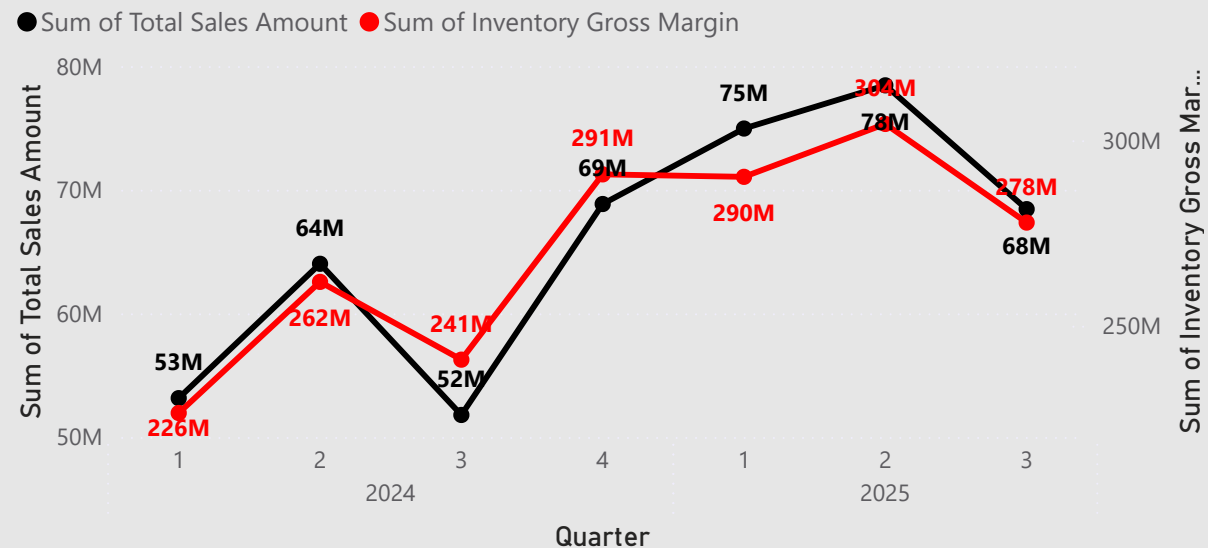
Products.Product\_Name  
All

Stores.Store\_City  
All

Products.Product\_Cate...  
All

Yearsales, Mont...  
All

مقایسه ی فروش و سود



پنج فاکتور با ارزش ریالی

Sale_ID	Sum of total sales
516428	30,792.30
517672	29,392.65
518097	29,392.65
516435	27,993.00
516619	27,993.00
Total	145,563.60

پنج فروشگاه پر فروش

Stores.Store_Name	Sum of sumtotal_store name
فروشگاه شماره 2 فارس	16,082,049.47
فروشگاه شماره 1 فارس	15,174,467.35
فروشگاه شماره 2 اصفهان	13,054,958.70
فروشگاه شماره 4 تهران	13,031,292.39
فروشگاه شماره 3 هرمزگان	12,069,632.40
Total	69,412,400.31

رتبه بندی ده اسباب بازی با بیشترین سود ناخالص

Products.Product_Name	Sum of totalsum_productname
دسته بازی کامپیوتر	352,696,200
اکشن فیگور	173,957,250
لگو (ساختمان سازی)	141,476,050
کارت بازی	123,379,617
تختنه نرد چوبی	77,135,046
سی دی بازی کامپیوتر	75,489,060
زمین گلف پلاستیکی	70,939,210
کیف پارچه ای دوشی	67,571,280
کلاه حصیری	64,052,868
صفحه دارت	62,154,256
Total	1,208,850,837

پنج اسباب بازی پر فروش

Products.Product_Name	Sum of Totalsum_category
لگو (ساختمان سازی)	75,666,198.72
دسته بازی کامپیوتر	49,608,055.90
شطرنج چوبی	31,084,591.98
اکشن فیگور	29,189,313.27
مکعب روبیک	28,866,979.29
Total	214,415,139.16



## کالاهای راکد

Products.Product_Name	Sales Last 30 Days	Current Stock	Is Dead Stock
برج چوبی (جنگا)	3,670	7,397,654	1
تور و سبد بسکتبال	2,415	1,646,836	1
استخر بادی	92,457	1,701,380	0
اکشن فیگور	52,757	28,992,875	0
اکشن فیگور حیوانات	64,405	19,124,084	0
اکشن فیگور دایناسور	44,447	14,119,119	0
بازی صفحه ای راز جنگل	6,405	1,915,820	0
بازی معمایی 1	6,055	2,341,823	0
بشقاب پرنده	23,050	4,109,154	0
بوم و آبرنگ نقاشی	10,069	3,705,051	0
تختنه نرد چوبی	30,859	12,855,841	0
تخم مرغ شانسی	82,294	16,922,650	0
تفنگ آبپاش	7,920	3,662,636	0
توپ فوتبال	57,155	25,161,208	0
تور و راکت پینگ پونگ	74,839	15,067,197	0
خمیر بازی	185,061	38,631,219	0
دسته بازی کامپیوتر	83,381	44,087,025	0
دومینو	6,195	2,709,807	0
روبات اسباب بازی	15,612	6,159,681	0
زمین گلف پلاستیکی	67,393	14,187,842	0
سی دی بازی کامپیوتر	34,399	15,097,812	0
شطرنج چوبی	143,821	23,623,665	0
شن جادویی	11,854	4,696,579	0
صفحه دارت	32,457	15,538,564	0
Teddy عروسک خرس	8,552	3,609,018	0
فکر برتر	5,180	1,680,027	0
کارت بازی	96,441	41,126,539	0
کالسکه ی عروسک	45,868	12,366,387	0
کلاه حصیری	165,186	32,026,434	0
Total	1,667,127	497,630,284	0

## کالاهای پرتحرک

Products.Product_Name	Sales Last 90 Days	Days of Inventory	Product Speed Category
استخر بادی	134,508	1,138	Fast Mover
شطرنج چوبی	444,584	4,782	Fast Mover
تخم مرغ شانسی	295,855	5,148	Fast Mover
بشقاب پرنده	71,778	5,152	Fast Mover
خمیر بازی	580,967	5,985	Fast Mover
شن جادویی	64,947	6,508	Fast Mover
کلاه حصیری	439,905	6,552	Fast Mover
تور و راکت پینگ پونگ	197,704	6,859	Fast Mover
کیف پارچه ای دوشی	88,251	6,891	Fast Mover
زمین گلف پلاستیکی	156,179	8,176	Fast Mover
فکر برتر	17,570	8,606	Fast Mover
کالسکه ی عروسک	127,146	8,754	Fast Mover
هدفون کامپیوتر	96,229	8,921	Fast Mover
اکشن فیگور دایناسور	141,555	8,977	Fast Mover
اکشن فیگور حیوانات	191,695	8,979	Fast Mover
توپ فوتبال	248,899	9,098	Fast Mover
بازی صفحه ای راز جنگل	18,165	9,492	Fast Mover
ماشین کنترل	29,704	9,787	Fast Mover
لگو (ساختمان سازی)	260,090	9,791	Fast Mover
بازی معمایی 1	21,385	9,856	Fast Mover
کارت بازی	342,602	10,804	Normal
بوم و آبرنگ نقاشی	29,743	11,211	Normal
سی دی بازی کامپیوتر	120,697	11,258	Normal
دومینو	21,575	11,304	Normal
روبات اسباب بازی	48,924	11,331	Normal
Teddy عروسک خرس	28,127	11,548	Normal
مکعب رویک	170,264	12,182	Normal
تفنگ آبپاش	26,683	12,354	Normal
مجمسه چوبی حیوانات	89,099	12,626	Normal
Total	5,173,150	8,658	Fast Mover