

Telegram bot

Проект разрабатывали:
Айтбаев Жеңіс Жұмабайұлы,
Сундет Сумая Байжанқызы

Описание Бота

Telegram-бот для отправки информации о проекте • Возможности: – Вывод списка разработчиков – Отправка технической документации (ссылка + файл) – Отправка презентации проекта (ссылка + файл)





Архитектура проекта

Бот написан на Python с помощью библиотеки Telebot, которая предоставляет удобные инструменты для работы с Telegram API. Данные хранятся прямо в коде, без базы данных. Запускается на локальном сервере.

01.


Telebot — это библиотека для создания Telegram-ботов на Python. Она позволяет обрабатывать команды, кнопки и сообщения, а также отправлять файлы и ссылки.

02.

В текущем боте вся информация, такая как список разработчиков и ссылки на документы, хранится в коде. Для обновления данных необходимо редактировать сам файл bot.py.


03.

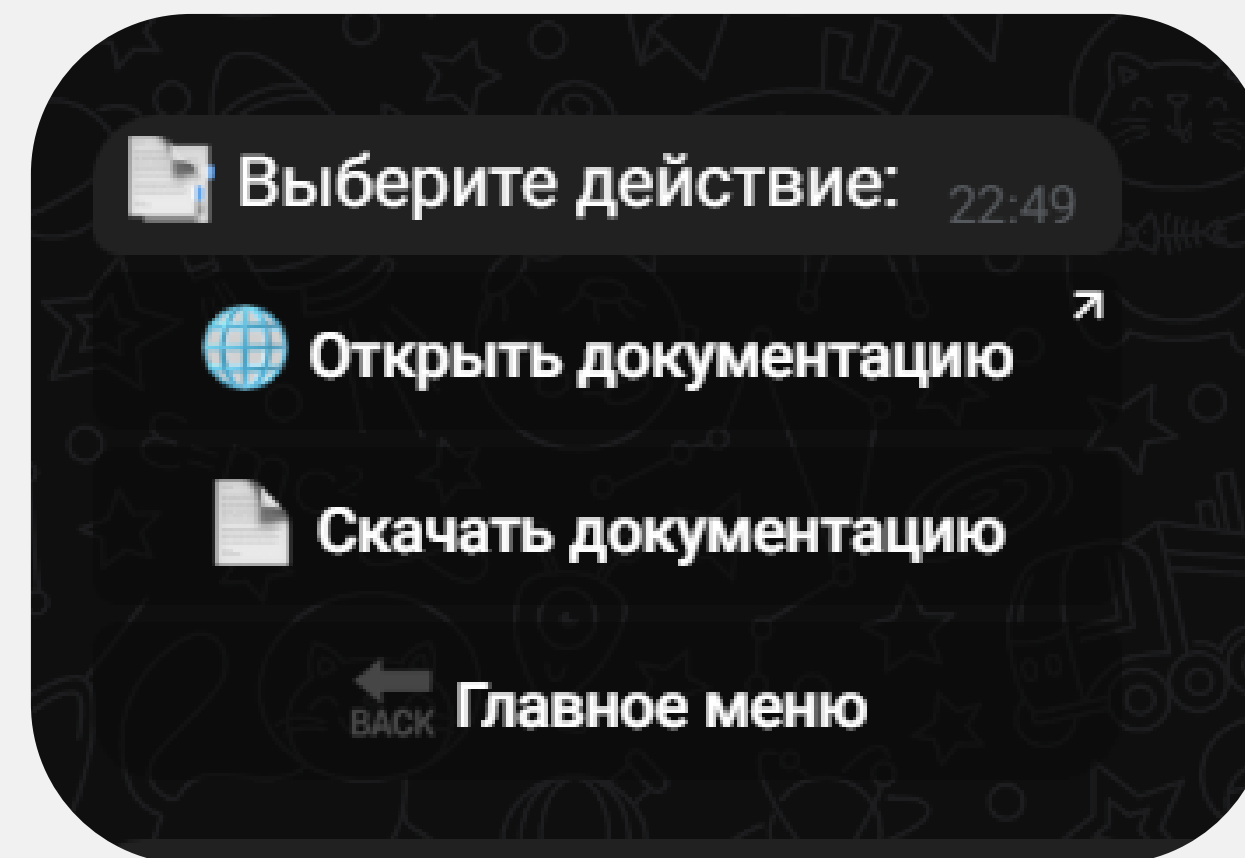
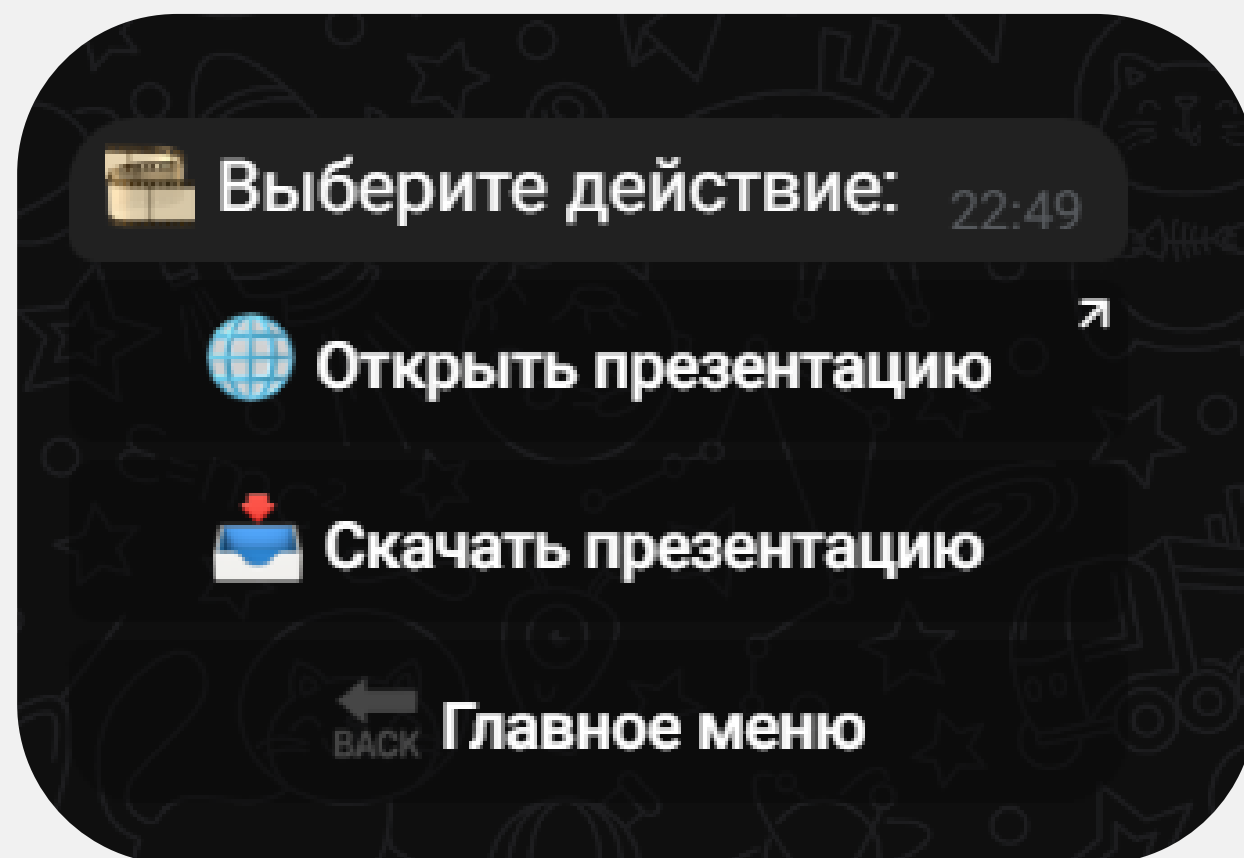
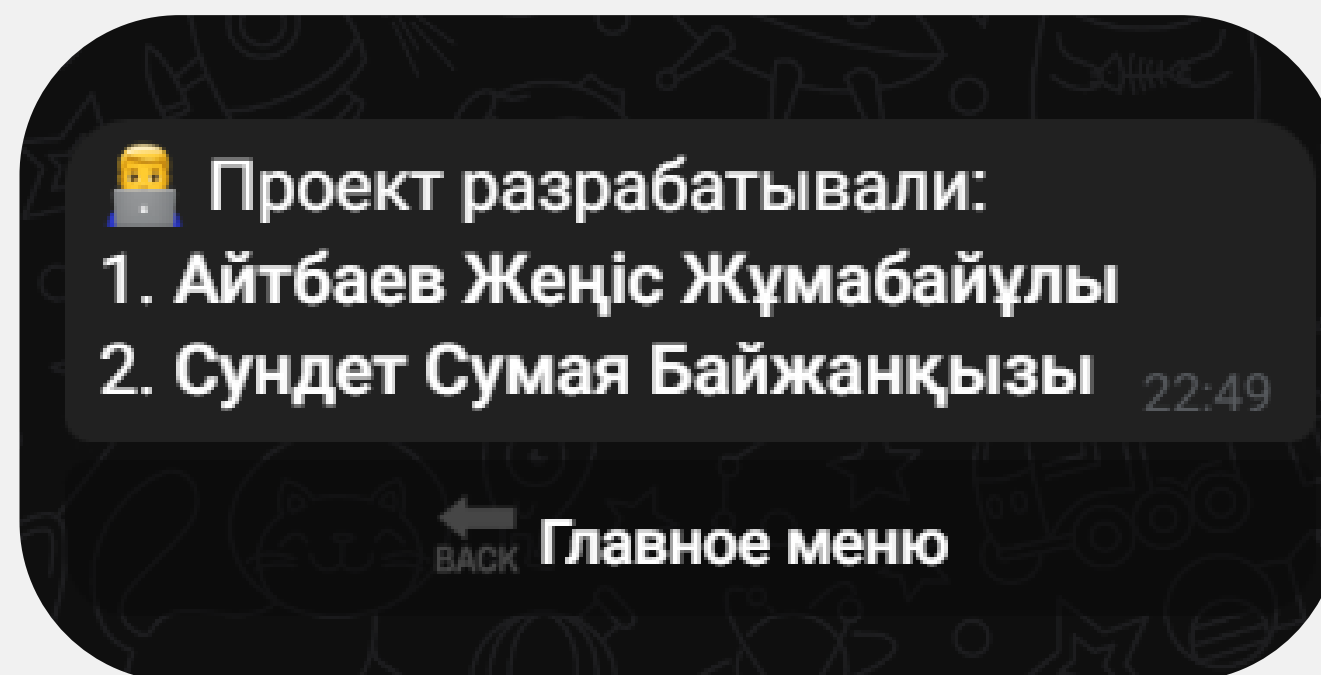
Развёртывание: Локальный сервер — бот запускается на компьютере или сервере пользователя. Это удобно для тестирования и разработки.



Функционал бота

- Кнопка “Разработчики” – отправляет список участников проекта
- Кнопка “Техническая документация” – отправляет ссылку и файл
- Кнопка “Презентация проекта” – отправляет ссылку и файл





Установка и запуск

01

Установить и настроить
Python -3.12.0

02

Установить зависимости:
`pip install pyTelegramBotAPI`

03

Настроить переменные:
Указать TOKEN в `bot.py`

04

Запустить бота:
`python bot.py`

The background is a light gray color decorated with various hand-drawn blue doodles. These include several overlapping circles and ovals at the top, a wavy line at the bottom center, and several checkmarks at the bottom right. There are also some abstract scribbles and lines scattered throughout the corners.

**Спасибо за
ВНИМАНИЕ!**