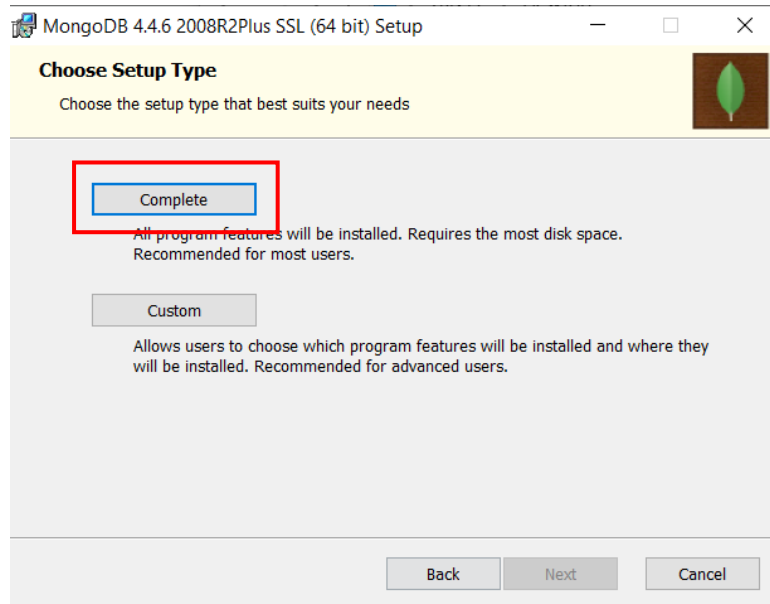


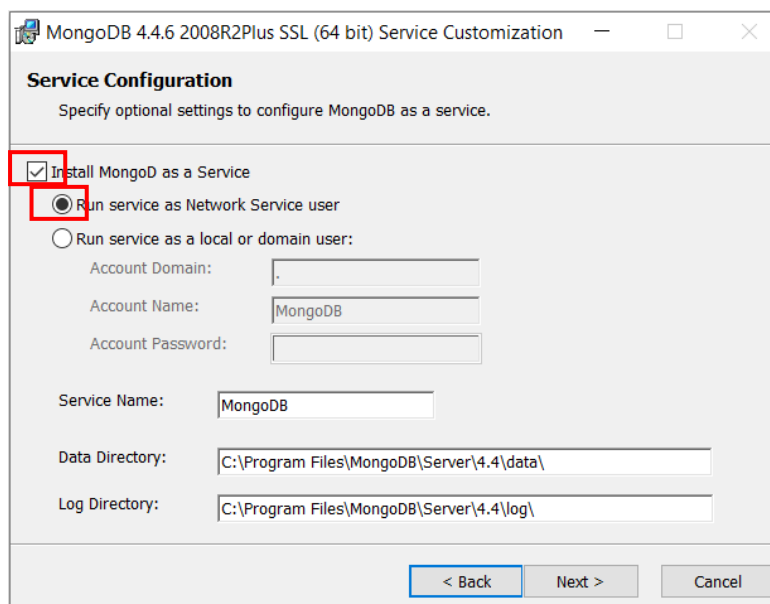
MongoDB instalacija

Na linku https://www.mongodb.com/try/download/community?tck=docs_server preuzeti .msi instalacionu datoteku za odgovarajući operativni sistem i započeti instalaciju. U nastavku su dati koraci instalacije za Windows OS:

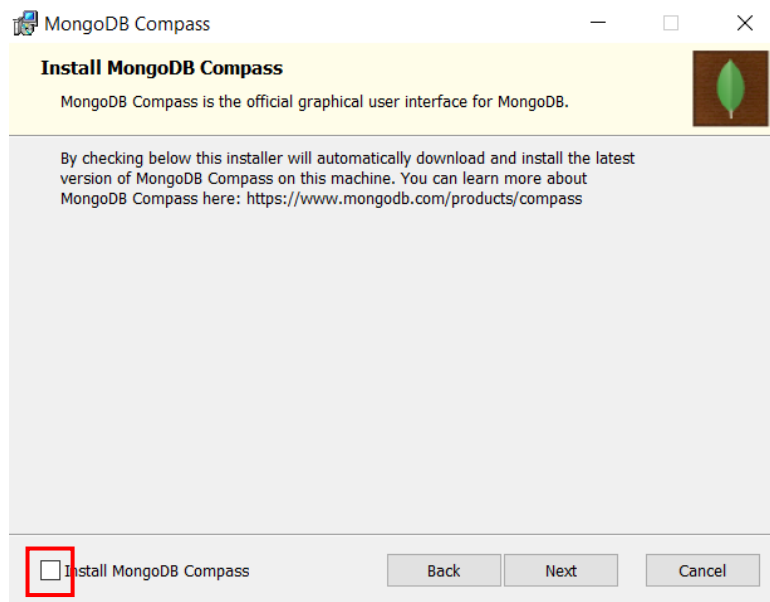
1. Korak: za **setup type** odabrati opciju **complete**



2. Korak: za **service configuration** odabrati opciju **Install MongoDB as a Service** i **Run service as Network Service user**. Ova opcija će omogućiti da se MongoDB pokrene kao pozadinski servis kada se aplikacija pokrene.



3. Korak: opcija **Install MongoDB Compass** ne treba da bude obeležena



4. Korak: završiti instalaciju i reboot-ovati sistem.