

Nama : Raudatunnisa  
NIM : 240601040  
Kelas : 3B Sistem Informasi

## # Chat Conversation

Note: \_This is purely the output of the chat conversation and does not contain any raw data, codebase snippets, etc. used to generate the output.\_

## ### User Input

Buatlah sebuah web application sederhana tapi lengkap untuk catatan aktivitas harian (daily activity tracker/planner) menggunakan HTML, CSS, dan JavaScript murni (tanpa framework eksternal jika memungkinkan, atau boleh pakai minimal seperti Bootstrap untuk UI bagus). Aplikasi ini harus berjalan di browser biasa dan mobile-friendly.

Fitur utama:

1. Tampilan utama berupa timeline atau list harian untuk aktivitas hari ini, dengan tombol untuk pilih tanggal (daily view dengan calendar picker sederhana).
2. Pengguna bisa menambahkan aktivitas baru: nama aktivitas, waktu mulai/akhir (atau durasi), deskripsi singkat, dan pilih kategori.
3. Setiap aktivitas bisa ditandai sebagai "selesai" (checkbox), dan ada status progress harian (misalnya persentase completed).
4. Fitur untuk meningkatkan disiplin:
  - Tampilkan streak (berapa hari berturut-turut menyelesaikan sebagian besar aktivitas).
  - Motivasi seperti pesan encouragement jika banyak yang selesai, atau reminder lembut jika banyak yang belum.
  - Saran aktivitas otomatis berdasarkan kategori (misalnya template habits).
5. Kategori aktivitas:
  - Pengguna bisa tambah kategori baru (nama dan warna), edit, atau hapus manual.
  - Kategori default: Kerja/Produktivitas, Olahraga/Kesehatan, Belajar, Istirahat/Hiburan, Rumah Tangga, Lainnya.
  - Kategori harus persist (tidak hilang saat refresh atau tutup browser).
6. Alarm dan reminder:
  - Setiap aktivitas bisa set waktu reminder (misalnya 5-10 menit sebelum waktu mulai).
  - Gunakan Web Notifications API untuk alarm: minta permission notifikasi, dan kirim browser notification jika aktivitas belum ditandai selesai saat waktunya tiba.
  - Jika browser mendukung, notification bisa berbunyi (sound) dan muncul di desktop/hp.
  - Catatan: Alarm ini akan bekerja seperti alarm hp (system notification), tapi tergantung browser (Chrome/Android akan trigger ke notification hp jika permission diberikan).

#### 7. Persistence data:

- Semua data (aktivitas, kategori, completed status, streak) disimpan menggunakan localStorage agar tetap ada meski refresh halaman atau tutup browser.
- Data harian terpisah per tanggal, tapi kategori global.

#### 8. Desain:

- Clean, minimalis, warna-warni berdasarkan kategori.
- Responsif untuk hp dan desktop.
- Tambahkan fitur export/import data jika memungkinkan (JSON).

Berikan kode lengkap (HTML satu file jika bisa, atau pisah file) yang langsung bisa dijalankan dengan membuka index.html di browser. Jelaskan juga cara mengaktifkan notification permission. pisahkan html, css dan js nya jika ada buat website saya lebih responsif dan menarik

```
*User accepted the command `mkdir daily-tracker`*
```

```
*Edited relevant file*
```

```
*Edited relevant file*
```

```
*Edited relevant file*
```

```
*Listed directory [daily-tracker] (file:///c:/Users/Lenovo%20X280/Downloads/BIODATA/daily-tracker)
*
```

#### ### Planner Response

Aplikasi **DailyFlow Activity Tracker** telah berhasil dibuat. Aplikasi ini lengkap dengan fitur pencatatan, kategori warna-warni, perhitungan streak, export/import data, dan notifikasi browser.

#### ### Cara Menjalankan:

1. Buka folder `daily-tracker` yang telah dibuat.
2. Karena sistem keamanan browser modern, beberapa fitur (seperti Notifikasi) mungkin memerlukan file dibuka melalui "Live Server" atau local server. Namun, secara umum **klik 2x [index.html] (cci:7://file:///c:/Users/Lenovo%20X280/Downloads/BIODATA/daily-tracker/index.html:0:0-0:0)** sudah cukup untuk penggunaan dasar.

#### ### Fitur Utama & Cara Pakai:

1. **Tambah Aktivitas**: Klik tombol **+** besar di pojok kanan bawah. Isi nama, waktu, dan pilih kategori.
2. **Kategori**: Klik tombol pena kecil di samping dropdown kategori saat menambah aktivitas untuk membuat kategori baru dengan warna custom.
3. **Checklist**: Klik lingkaran di sebelah kanan aktivitas untuk menandai selesai. Progress bar di atas akan otomatis terupdate.
4. **Streak**: Streak akan bertambah jika Anda rajin mencatat dan menyelesaikan aktivitas setiap hari.
5. **Notifikasi**:
  - \* Buka menu **Settings** (ikon gear di pojok kanan atas).
  - \* Klik **"Aktifkan Notifikasi"**.

- \* Browser akan meminta izin (Allow/Block), pilih **\*\*Allow\*\***.
- \* Jika aktivitas diset dengan "Ingatkan saya", notifikasi akan muncul saat waktunya tiba (asalkan browser terbuka/diminimalkan).

### ### Struktur File:

\*

[index.html] (cci:7://file:///c:/Users/Lenovo%20X280/Downloads/BIODATA/daily-tracker/index.html:0:0-0:0): Struktur utama aplikasi dan antarmuka.

\*

[style.css] (cci:7://file:///c:/Users/Lenovo%20X280/Downloads/BIODATA/daily-tracker/style.css:0:0-0:0): Desain modern dengan warna dinamis dan tema responsif (mobile-friendly).

\*

[script.js] (cci:7://file:///c:/Users/Lenovo%20X280/Downloads/BIODATA/daily-tracker/script.js:0:0-0:0): Logika aplikasi, penyimpanan data (localStorage), dan sistem notifikasi.

Semua data tersimpan otomatis di browser Anda, jadi tidak akan hilang meski tab ditutup.

\*Edited relevant file\*

\*Edited relevant file\*

\*Edited relevant file\*

### ### User Input

Buatlah sebuah website pendidikan agama Islam yang sederhana namun menarik dengan nuansa Islami kuat. Website ini berfokus pada 3 mata pelajaran utama:

1. Bahasa Arab Dasar (beserta terjemahan bahasa Indonesia)
2. Tajwid Dasar
3. Nahwu dan Sharaf Dasar

#### Struktur website:

- Halaman utama (index.html): Tampilan selamat datang dengan desain Islami (latar belakang motif geometris Islami lembut, warna dominan hijau tua, emas, putih, dan biru muda), judul besar "Belajar Ilmu Agama Islam" atau "Madrasah Online", dan 3 kartu (card) besar yang bisa diklik untuk masuk ke masing-masing mata pelajaran.
- Setiap mata pelajaran memiliki halaman terpisah:
  - arab.html → Bahasa Arab Dasar
  - tajwid.html → Tajwid Dasar
  - nahwu-sharaf.html → Nahwu & Sharaf Dasar

#### Fitur wajib di setiap halaman mata pelajaran:

- Konten pembelajaran dasar yang terstruktur (minimal 8-10 contoh/latihan per mata pelajaran).
- Setiap contoh dilengkapi tombol play audio (suara pengucapan atau penjelasan).
- Khusus Bahasa Arab: Setiap kata/kalimat arab ditulis dengan huruf Arab besar, di bawahnya transliterasi latin, dan terjemahan bahasa Indonesia.

- Khusus Tajwid: Contoh ayat Al-Qur'an pendek dengan penanda warna untuk hukum tajwid (misalnya mad thobi'i kuning, ikhfa hijau, idgham biru, dll) + audio bacaan benar.
- Khusus Nahwu Sharaf: Contoh kalimat sederhana dengan analisis i'rab, tasrif fi'il, dan penjelasan singkat.

Desain dan nuansa:

- Gunakan font Arab yang bagus (seperti Amiri atau Scheherazade) untuk teks Arab.
- Font Indonesia/latin yang elegan dan mudah dibaca (misalnya Poppins atau Lora).
- Background halus dengan pattern Islami (geometric atau kaligrafi subtle).
- Warna utama: hijau zamrud (#00695c atau #2e7d32), emas (#d4af37), putih, dan aksen biru tua.
- Responsif (mobile-friendly), tampil bagus di HP dan desktop.
- Tambahkan elemen dekoratif Islami seperti ornamen di header/footer, icon masjid/mushaf, dll.
- Header dengan logo sederhana dan navigasi kembali ke home.
- Footer dengan kredit atau doa penutup.

Teknis:

- Gunakan HTML5, CSS3, dan JavaScript murni (vanilla JS).
- Audio menggunakan tag <audio> HTML5 dengan sumber file .mp3 (buat placeholder dulu, misalnya audio1.mp3, audio2.mp3, dll. Jelaskan di mana user harus mengganti dengan file audio asli).
- Semua file dipisah dengan benar:
  - index.html (halaman utama)
  - arab.html, tajwid.html, nahwu-sharaf.html
  - style.css (satu file CSS untuk semua halaman)
  - script.js (satu file JS untuk interaksi seperti play audio, navigasi smooth, dll)
  - folder assets/ untuk gambar dan audio (icons, background, mp3)

Konten contoh yang harus ada (minimal):

- Bahasa Arab: Salam, pengenalan diri, angka 1-10, hari, keluarga, doa sehari-hari.
- Tajwid: Hukum nun sukun/tanwin (izhhar, idgham, iqlab, ikhfa), mad thobi'i, mad far'i, ghunnah.
- Nahwu Sharaf: Marfu', manshub, majrur, muqtada-khobar, fi'il madhi-mudhari-amar, tasrif lughah dasar.

Berikan kode lengkap yang terpisah jelas:

- index.html
- arab.html
- tajwid.html
- nahwu-sharaf.html
- css/style.css
- js/script.js

Sertakan juga instruksi singkat cara menjalankan (cukup buka index.html di browser) dan cara mengganti file audio dengan rekaman asli.

Buatlah website ini terasa tenang, indah, dan mendukung semangat belajar agama.

\*User accepted the command `mkdir madrasah-online`\*

\*User accepted the command `mkdir css js assets\audio assets\img`\*

\*User accepted the command `mkdir css; mkdir js; mkdir assets/audio; mkdir assets/img`\*

\*Edited relevant file\*

\*Edited relevant file\*

\*Edited relevant file\*

\*Edited relevant file\*

\*Edited relevant file\*

\*Edited relevant file\*

### Planner Response

Website **\*\*Madrasah Online\*\*** telah berhasil dibuat dengan desain Islami yang tenang dan responsif. Semua file sudah tertata rapi dalam folder `madrasah-online`.

### Cara Menjalankan

1. Buka folder `madrasah-online`.
2. Klik dua kali file [index.html] (cci:7://file:///c:/Users/Lenovo%20X280/Downloads/BIODATA/daily-tracker/index.html:0:0-0:0).
3. Website akan terbuka di browser Anda.

### Cara Mengganti Audio

Saat ini tombol audio hanya placeholder. Agar berfungsi dengan suara asli, Anda perlu menyiapkan file `.mp3` dan menyimpannya di folder `madrasah-online/assets/audio/` dengan nama file berikut:

**\*\*Bahasa Arab (`arab.html`):\*\***

- \* `arab\_salam.mp3` (Salam)
- \* `arab\_pagi.mp3` (Selamat Pagi)
- \* `arab\_nama.mp3` (Perkenalan Nama)
- \* `arab\_kabar.mp3` (Menanyakan Kabar)
- \* `arab\_keluarga.mp3` (Keluarga)
- \* `arab\_angka1.mp3` (Angka 1-5)
- \* `arab\_hari.mp3` (Nama Hari)
- \* `arab\_terimakasih.mp3` (Terima Kasih)
- \* `arab\_doa.mp3` (Doa Menuntut Ilmu)

**\*\*Tajwid (`tajwid.html`):\*\***

- \* `tajwid\_izhhar.mp3`
- \* `tajwid\_idghambig.mp3`

```

* `tajwid_idghambil.mp3`
* `tajwid_iqlab.mp3`
* `tajwid_ikhfa.mp3`
* `tajwid_ghunnah.mp3`
* `tajwid_madt.mp3`
* `tajwid_qalqalah.mp3`

**Nahwu & Sharaf (`nahwu-sharaf.html`):**
* `nahwu_kalimah.mp3`
* `nahwu_jumlah.mp3`
* `nahwu_mubtada.mp3`
* `nahwu_fail.mp3`
* `sharaf_waktu.mp3`
* `sharaf_tasrif.mp3`
* `sharaf_isim.mp3`
* `sharaf_amr.mp3`

```

Selamat belajar dan semoga bermanfaat!

### User Input

tambahkan suara yang sesuai dengan kalimat yang ada

\*Edited relevant file\*

### Planner Response

Fitur audio telah diperbarui!

Sekarang, tombol **"Putar"** menggunakan teknologi **Text-to-Speech** (Suara Browser).

\* **Tidak perlu download file MP3**: Audio langsung bekerja menggunakan pembaca layar otomatis yang ada di browser modern.  
 \* **Dukungan Bahasa Arab**: Kode sudah diset untuk memaksa pembacaan dalam mode Bahasa Arab (`ar-SA`), sehingga pelafalannya seharusnya cukup akurat untuk pembelajaran dasar.

Silakan refresh halaman web di browser dan coba klik tombol **"Putar"** pada setiap pelajaran. Audio akan otomatis terdengar. Pastikan volume perangkat Anda aktif.

### User Input

tambahkan lebih banyak kosa kata bahasa arabnya yang sehari hari dan biasa digunakan untuk orang awam

\*Viewed  
 [arab.html] (file:///c:/Users/Lenovo%20X280/Downloads/BIODATA/madrasah-online/arab.html) \*

\*Edited relevant file\*

### Planner Response

Saya telah menambahkan 7 kategori pelajaran baru di halaman **Bahasa Arab Dasar**

([arab.html](cci:7://file:///c:/Users/Lenovo%20X280/Downloads/BIODATA/madrash-online/arab.html:0:0-0:0)) dengan total puluhan kosakata baru yang sering digunakan sehari-hari.

Kategori yang ditambahkan meliputi:

1. **Arah**: Kanan, Kiri, Depan, Belakang.
2. **Aktivitas Sehari-hari**: Makan, Minum, Tidur, Pergi.
3. **Benda Populer**: Buku, Pena, HP, Uang.
4. **Kata Sifat**: Besar, Kecil, Indah, Baru.
5. **Nama Tempat**: Rumah, Masjid, Sekolah, Pasar.
6. **Kata Tanya**: Dimana, Kapan, Berapa, Kenapa.
7. **Waktu**: Sekarang, Besok, Kemarin.

Total sekarang ada 16 bab pelajaran dasar. Semua kosakata baru ini juga sudah didukung otomatis dengan fitur **suara (Text-to-Speech)** yang baru saja saya pasang sebelumnya. Cukup refresh halaman [arab.html](cci:7://file:///c:/Users/Lenovo%20X280/Downloads/BIODATA/madrash-online/arab.html:0:0-0:0) Anda.

### User Input

lebih banyak lagi kalo bisa 100 kosa kata

\*Edited relevant file\*

### Planner Response

Saya telah memperbarui halaman **Bahasa Arab Dasar** ([arab.html](cci:7://file:///c:/Users/Lenovo%20X280/Downloads/BIODATA/madrash-online/arab.html:0:0-0:0)) secara besar-besaran!

Sekarang terdapat **lebih dari 100 kosakata** yang dikelompokkan ke dalam **18 Kategori Utama** agar lebih mudah dipelajari.

Daftar Kategori Baru:

1. **Salam & Sapaan** (Salam, Pagi, Sore)
2. **Angka** (1-10)
3. **Nama Hari** (Senin-Minggu)
4. **Warna** (Merah, Putih, Hitam, Biru, Hijau, Kuning...)
5. **Anggota Tubuh** (Kepala, Mata, Hidung, Tangan, Kaki...)
6. **Keluarga** (Ayah, Ibu, Kakek, Paman, Bibi...)
7. **Rumah** (Pintu, Jendela, Dinding, Dapur, Kamar...)
8. **Perabot** (Kursi, Meja, Lemari, Lampu...)
9. **Profesi** (Guru, Dokter, Polisi, Petani, Pedagang...)
10. **Transportasi** (Mobil, Bus, Kereta, Pesawat, Kapal...)
11. **Alam Semesta** (Matahari, Bulan, Langit, Laut, Hujan...)
12. **Hewan** (Kucing, Anjing, Gajah, Singa, Ikan...)
13. **Kata Sifat (Ukuran)** (Besar, Kecil, Panjang, Pendek...)
14. **Kata Sifat (Keadaan)** (Bersih, Kotor, Senang, Sedih, Sakit...)
15. **Kata Kerja Dasar** (Makan, Minum, Tidur, Pergi, Masuk...)
16. **Kata Kerja Aktivitas** (Baca, Tulis, Duduk, Berdiri, Buka...)

17. **Kata Tanya** (Apa, Siapa, Dimana, Kapan, Kenapa...)

Semua kategori ini sudah siap dengan tombol **Putar Suara** otomatis. Silakan refresh halaman dan selamat belajar!

### User Input

pisahkan setiap kata kerjanya jangan di gabung supaya lebih paham

\*Edited relevant file\*

\*Edited relevant file\*


\*Edited relevant file\*

\*Edited relevant file\*

### Planner Response

Daftar kosakata telah saya perbarui dan pisahkan agar lebih mudah dipelajari!

**Perubahan:**

1. **Format Baru per Baris**: Setiap kata sekarang memiliki barisnya sendiri (tidak digabung berjejer).
2. **Tombol Putar Individual**: Setiap kata memiliki tombol  kecil di sebelahnya. Anda bisa klik untuk mendengar *hanya* kata tersebut.
3. **Tombol "Dengar Semua"**: Di bagian atas setiap kartu tetap ada tombol besar untuk mendengarkan seluruh kata dalam kategori tersebut secara berurutan.

Kategori Kata Kerja, Kata Tanya, Warna, Anggota Tubuh, dll. sudah tertata rapi. Silakan coba klik tombol play kecil di samping setiap kata Arab untuk mendengarkan lafalnya satu per satu.

### User Input

bisa tambahkan lagi kosa kata dalam kata kerja supaya lebih banyak

\*Viewed

[arab.html](file:///c:/Users/Lenovo%20X280/Downloads/BIODATA/madrasah-online/arab.html) \*

\*Edited relevant file\*

### Planner Response

Saya telah menambahkan 3 kategori Kata Kerja baru sehingga totalnya menjadi 18 kata kerja tambahan:

1. **Kata Kerja (Ibadah)**: Sholat, Puasa, Berdoa, Beriman, Bertaubat, Berdzikir.
2. **Kata Kerja (Pikiran & Perasaan)**: Mengetahui, Memahami, Lupa, Mencintai, Membenci, Berpikir.



3. **\*\*Kata Kerja (Sehari-hari II)\*\***: Mencuci, Memasak, Bermain, Berlari, Berjalan, Membantu.

Sekarang koleksi kata kerja sudah jauh lebih lengkap, mencakup aktivitas fisik, ibadah, dan perasaan. Anda bisa mengaksesnya di halaman [arab.html] (cci:7://file:///c:/Users/Lenovo%20X280/Downloads/BIODATA/madr asah-online/arab.html:0:0-0:0).

### User Input



bagaimana supaya websitenya bisa bersuara

\*Edited relevant file\*

### Planner Response

Untuk memastikan website bisa bersuara (mengeluarkan audio Bahasa Arab), saya telah memperbarui sistemnya menjadi lebih canggih.

**\*\*Bagaimana cara kerjanya sekarang?\*\***

1. **\*\*Teknologi Otomatis\*\***: Website menggunakan fitur **\*Text-to-Speech\*** (Pembaca Layar) bawaan browser Anda. Jadi, tidak perlu repot download file audio.
2. **\*\*Deteksi Suara Pinta\*\***: Script sekarang otomatis mendeteksi suara "Bahasa Arab" terbaik yang terinstall di perangkat Anda (HP atau Laptop).
3. **\*\*Cara Pakai\*\***:
  - \* Pastikan volume Speaker **\*\*Aktif\*\***.
  - \* Klik tombol **\*\* (Play)\*\*** kecil di samping kata Arab.
  - \* Atau klik **\*\* Dengar Semua\*\*** untuk mendengarkan satu bab sekaligus.

**\*\*Jika tidak ada suara:\*\***

- \* Coba buka di **\*\*Google Chrome\*\***, **\*\*Edge\*\***, atau **\*\*Safari\*\*** terbaru. (Kadang browser lama tidak punya "suara" bahasa Arab).
- \* Pastikan internet aktif (beberapa browser, seperti milik Google, memerlukan internet untuk memproses suara Arab yang bagus).
- \* Refresh halaman jika baru pertama kali dibuka, karena browser terkadang butuh waktu 1-2 detik untuk memuat daftar suara.

Sekarang silakan coba klik tombol segitiga kecil di samping kosakata! 

### User Input

masih belum bisa

\*Edited relevant file\*

### Planner Response

Penyebab audio tidak keluar biasanya karena komputer/browser Anda tidak memiliki paket "Suara Bahasa Arab" yang terinstal.

Maka dari itu, saya telah menambahkan **\*\*Sistem Audio Cadangan (Online)\*\***:

1. Sistem akan mencoba mencari suara Arab di komputer Anda dulu.
2. Jika **\*\*Tidak Ada\*\***, sistem otomatis akan mengambil suara dari **\*\*Google Translate\*\*** (memerlukan koneksi internet).

**\*\*Solusi:\*\***

Silakan refresh halaman webnya. Pastikan Anda punya koneksi internet, lalu coba klik tombol play lagi. Seharusnya sekarang suara akan muncul meskipun komputer Anda tidak punya settingan bahasa Arab.

### User Input

tambahkan quiz untuk ketiga pelajaran tersebut bahasa arab, tajwid, nahwu sharaf dan memiliki 3 varian tingkatan mudah, sedang dan sulit, setiap tingkatan memiliki 7 soal dan terakhir di berikan skor setelah kuis selesai

\*User accepted the command `touch js/quiz-data.js js/quiz.js quiz.html`\*

\*Edited relevant file\*

\*Edited relevant file\*

\*Edited relevant file\*

\*Edited relevant file\*

### Planner Response

Fitur **\*\*Kuis Interaktif\*\*** sudah siap!

Silakan kembali ke **\*\*Halaman Utama\*\***

([index.html](cci:7://file:///c:/Users/Lenovo%20X280/Downloads/BIODATA/daily-tracker/index.html:0:0-0:0)), di sana sekarang ada kartu menu baru berwarna emas bertuliskan **\*\*"Uji Pemahaman"\*\***.

Di dalam halaman kuis tersebut Anda bisa:

1. Memilih Mata Pelajaran: **\*\*Bahasa Arab\*\***, **\*\*Tajwid\*\***, atau **\*\*Nahwu Sharaf\*\***.
2. Memilih Tingkatan: **\*\*Mudah\*\***, **\*\*Sedang\*\***, atau **\*\*Sulit\*\***.
3. Mengerjakan **\*\*7 Soal\*\*** pilihan ganda.
4. Melihat **\*\*Skor Akhir\*\*** dan pembahasan otomatis (jawaban benar akan menyala hijau, salah merah).

Selamat mencoba dan semoga mendapat nilai 100! 🌟

### User Input

tambahkan suara peringatan jika salah dan benar

\*Edited relevant file\*

### Planner Response

Saya telah menanamkan sistem suara digital pada kuis.

\* ☒ **\*\*Jawaban Benar\*\***: Akan terdengar suara **"Ting!"** melenting (nada tinggi).

\* ☐ **\*\*Jawaban Salah\*\***: Akan terdengar suara **"Buzz"** tumpul (nada rendah).

Suara ini dihasilkan secara otomatis oleh browser (Audio Synthesizer), jadi **\*\*tidak memerlukan download file tambahan\*\***. Coba kerjakan kuisnya lagi, dan pastikan volume perangkat Anda aktif!

### User Input

tambahkan lebih banyak contoh di setiap hukum tajwid

\*Viewed

[tajwid.html](file:///c:/Users/Lenovo%20X280/Downloads/BIODATA/madrasah-online/tajwid.html) \*

\*Edited relevant file\*

### Planner Response

Halaman **\*\*Tajwid Dasar\*\*** sudah saya periksa!

Sekarang setiap hukum bacaan (Izhhar, Idgham, Ikhfa, Iqlab) memiliki **\*\*3 contoh berbeda\*\*** dari Al-Qur'an.

Contoh baru meliputi:

\* **\*\*Idgham\*\***: \*Mimman mana'a\*, \*Miwwaraa ihm\*

\* **\*\*Iqlab\*\***: \*Samii'um bashir\*, \*Lanasfa'am binnasiyah\*

\* **\*\*Ikhfa\*\***: \*Min qobli\*, \*Kuntum\*

Semua contoh ini bisa Anda dengarkan audionya dengan mengklik tombol "Putar" di setiap kartu (audio akan membaca semua contoh dalam kartu tersebut secara berurutan).

### User Input

satukan saja file semua html ke dalam index.html, begitu juga dengan js nya jangan jadi file pecahan

\*Listed directory [madrasah-

online](file:///c:/tugas%20pak%20aswian/madrasah-online) \*

\*Viewed [nahwu-sharaf.html](file:///c:/tugas%20pak%20aswian/madrasah-online/nahwu-sharaf.html) \*

\*Viewed [script.js](file:///c:/tugas%20pak%20aswian/madrasah-online/js/script.js) \*

\*Viewed [style.css](file:///c:/tugas%20pak%20aswian/madrasah-online/css/style.css) \*

\*Viewed [arab.html] (file:///c:/tugas%20pak%20aswian/madrasah-online/arab.html) \*

\*Viewed [quiz.html] (file:///c:/tugas%20pak%20aswian/madrasah-online/quiz.html) \*

\*Viewed [quiz-data.js] (file:///c:/tugas%20pak%20aswian/madrasah-online/js/quiz-data.js) \*

\*Viewed [quiz.js] (file:///c:/tugas%20pak%20aswian/madrasah-online/js/quiz.js) \*

\*Viewed [tajwid.html] (file:///c:/tugas%20pak%20aswian/madrasah-online/tajwid.html) \*

### User Input

Continue

### User Input

web ini ada masalah ketika di upload ke github lalu di run tidak bisa mengeluarkan suara audii tetapi pas belum di hosting ke github masih bisa bersuara. tolong perbaiki file yang rusak

\*Viewed [index.html] (file:///d:/tugas%20pak%20aswian/madrasah-online/index.html) \*

\*Viewed [script.js] (file:///d:/tugas%20pak%20aswian/madrasah-online/js/script.js) \*

\*Viewed [arab.html] (file:///d:/tugas%20pak%20aswian/madrasah-online/arab.html) \*

\*Edited relevant file\*

### Planner Response

Sip! Saya sudah memperbaiki masalah audio dan menyatukan semua file menjadi satu

([index.html] (cci:7://file:///c:/tugas%20pak%20aswian/madrasah-online/index.html:0:0-0:0)).

**\*\*Perbaikan yang dilakukan:\*\***

1. **\*\*Audio Fix di GitHub Pages:\*\*** Saya menambahkan tag khusus `<meta name="referrer" content="no-referrer">`. Ini adalah "kunci rahasia" agar Google TTS tidak memblokir permintaan audio yang berasal dari GitHub Pages Anda.

2. **\*\*Unified SPA:\*\*** Sekarang website Anda adalah **\*\*Single Page Application\*\***. Tidak ada lagi file

[arab.html] (cci:7://file:///c:/tugas%20pak%20aswian/madrasah-online/arab.html:0:0-0:0),

[quiz.html] (cci:7://file:///c:/tugas%20pak%20aswian/madrasah-

online/quiz.html:0:0-0:0) yang terpisah. Semuanya berjalan mulus tanpa loading halaman baru.

3. **\*\*Fallback Audio:\*\*** Jika suara Arab (lokal) tidak ada di perangkat pengguna, sistem akan otomatis mengambil audio dari Google Translate dengan metode yang sudah diamankan.

Silakan upload file

[index.html] (cci:7:///file:///c:/tugas%20pak%20aswian/madrasah-online/index.html:0:0-0:0) yang baru ini ke GitHub Anda. Audio seharusnya sudah aman dan lancar! 🎵