

# GENEL SATIŞ PERFORMANS PANOSU



TOPLAM KÂR

\$1,61 M



TOPLAM  
SATIŞ TUTARI

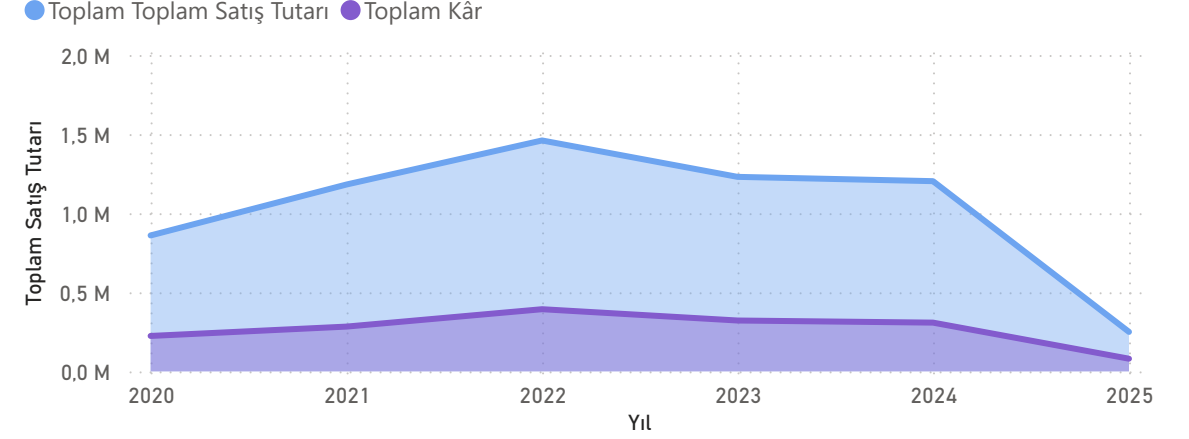
\$6,18 M



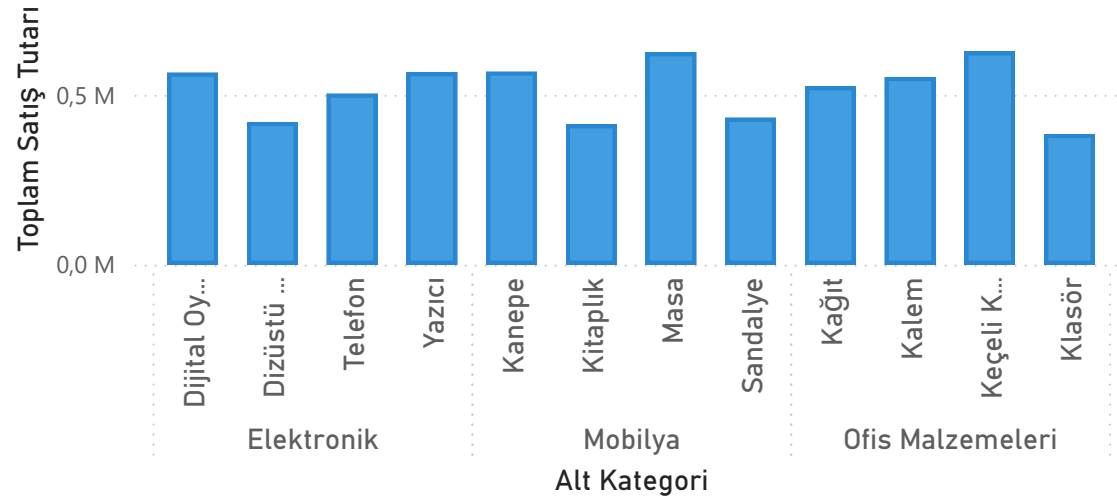
SATILAN TOPLAM  
ÜRÜN ADETİ

13 B

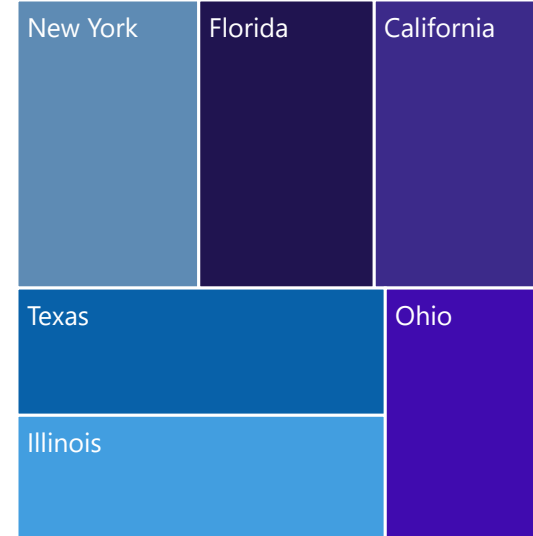
## YIL ÖLÇÜTÜNE GÖRE TOPLAM SATIŞ TUTARI VE KAR



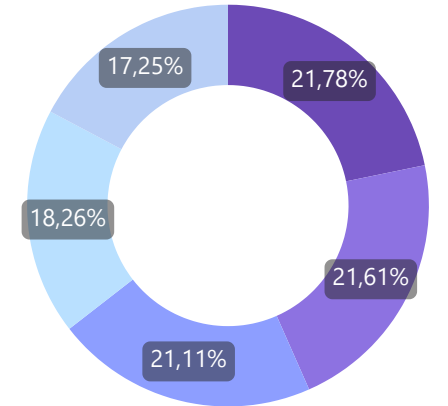
## KATEGORİ ÖLÇÜTÜNE GÖRE TOPLAM SATIŞ TUTARI



## EYALET ÖLÇÜTÜNE GÖRE TOPLAM SATIŞ TUTARI



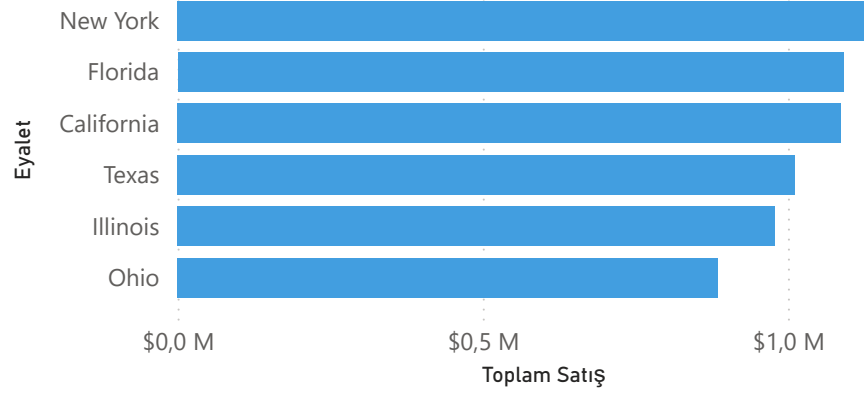
## ÖDEME TÜRÜ TERCİH DAĞILIMI





## EYALETLERE GÖRE SATIŞ PERFORMANS PANOSU

### EYALET ÖLÇÜTÜNE GÖRE TOPLAM SATIŞ DAĞILIMI



EN KÂRLI  
KATEGORİNİN  
TOPLAM KÂRI  
**552 B**



EN KÂRLI EYALET  
**Florida**

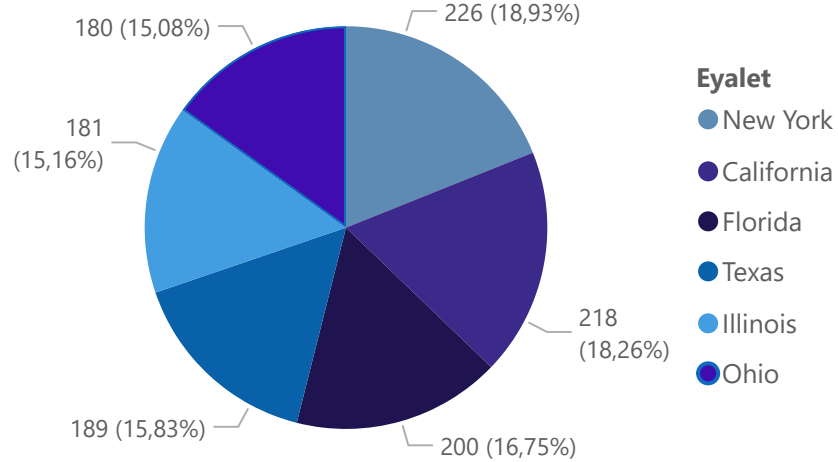


EN KÂRLI KATEGORİ  
**Ofis Malzemeleri**



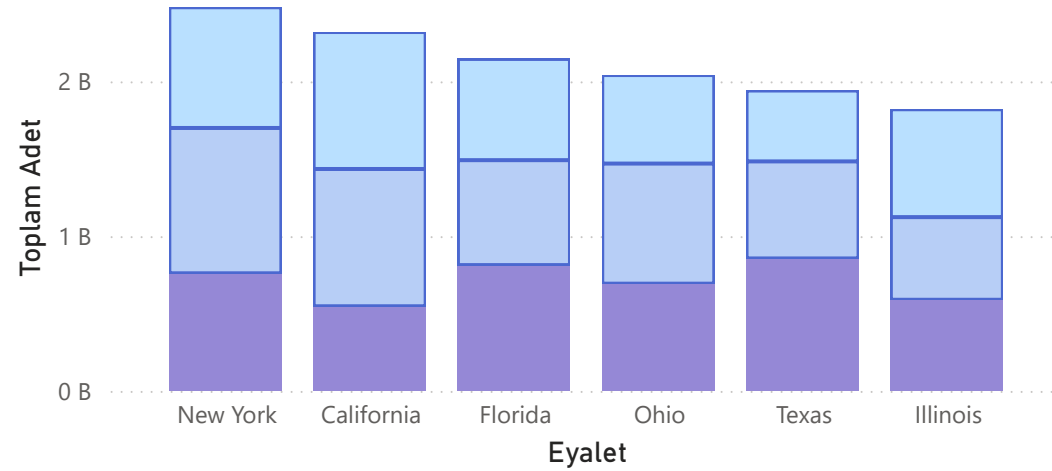
EN KÂRLI EYALETİN  
TOPLAM KÂRI  
**309 B**

### EYALET ÖLÇÜTÜNE GÖRE ÖDEME TERCİHİ



### EYALET VE KATEGORİ BAZINDA SATIŞI YAPILAN ÜRÜN ADETİ

Kategori Elektronik Mobilya Ofis Malzemeleri



KATEGORİ

Tümü

YIL

Tümü

EYALET

Tümü