

# KIMIA FARMA

## PERMORMANCE 2020-2023

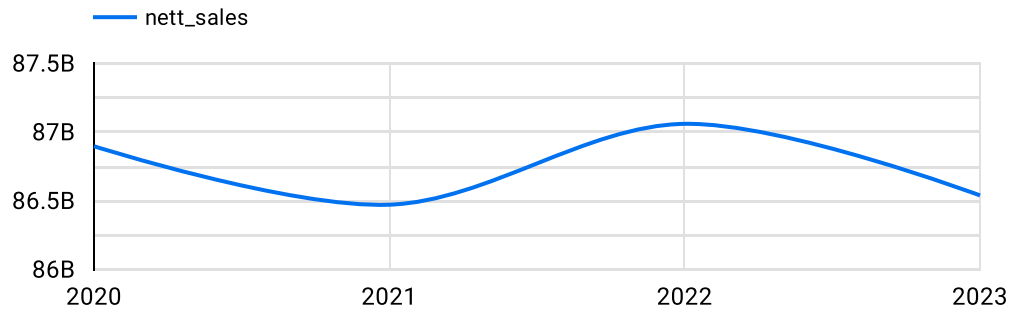
nett\_sales

347.0B

nett\_profit

98.5B

Pendapatan Kimia Farma dari tahun 2020-2023

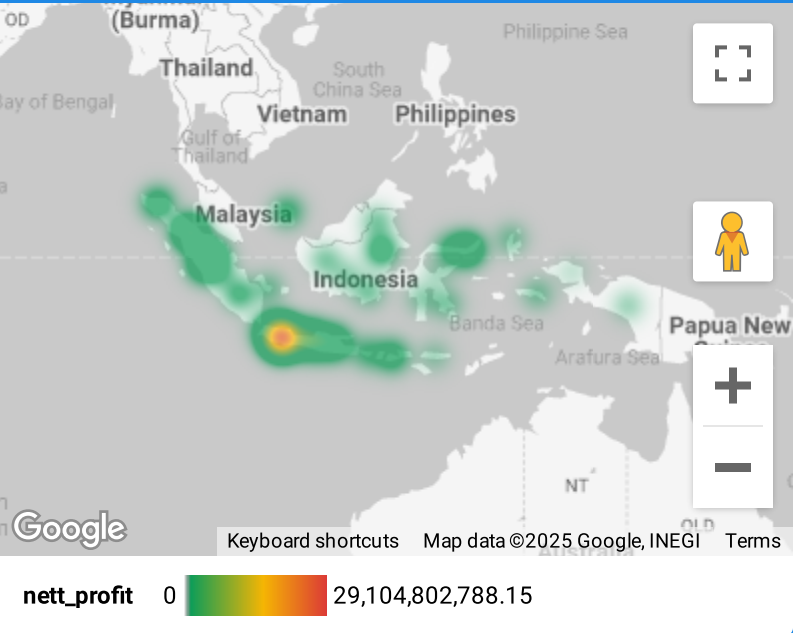


Rating transaksi tiap branch

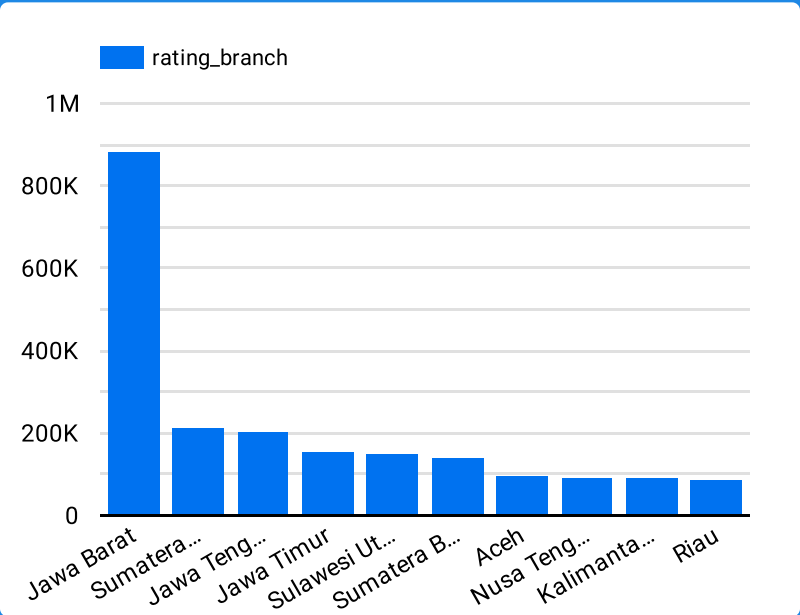
	kota	rating_transaction ▾
1.	Subang	94,852.2
2.	Garut	85,625.6
3.	Purwakarta	79,390.5
4.	Semarang	72,512.3
5.	Ciamis	71,805.3

1 - 70 / 70 < >

Geo Map Profit Provinsi



Top 10 Rating Branch

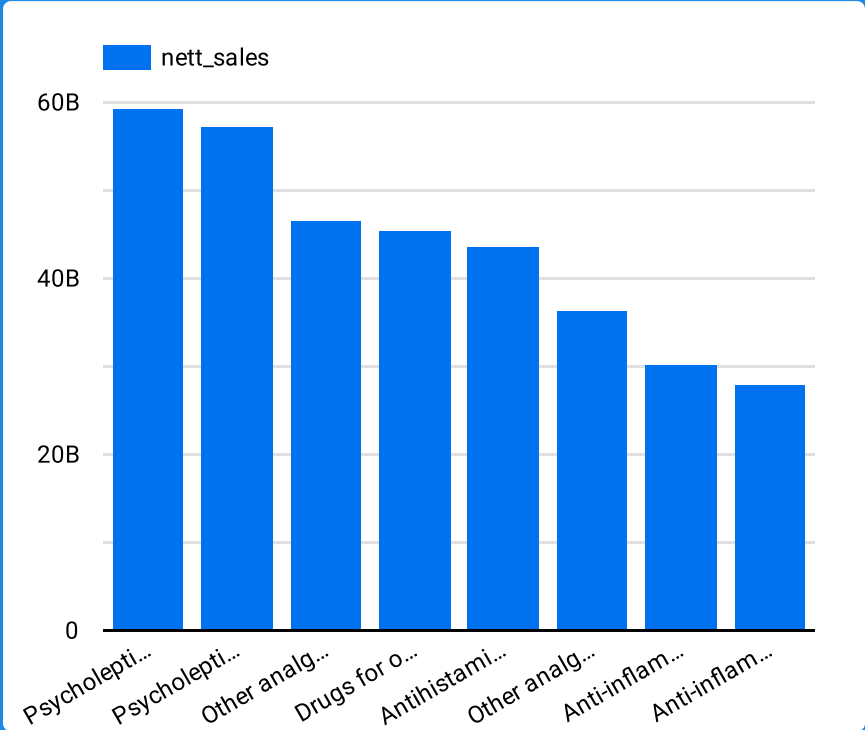


Top 10 Pendapatan Provinsi

	provinsi	nett_sales ▾
1.	Jawa Barat	347.0B
2.	Sumatera Utara	85.6B
3.	Jawa Tengah	79.4B
4.	Jawa Timur	72.5B
5.	Sulawesi Utara	71.8B
6.	Sumatera Barat	71.8B
7.	Aceh	71.8B
8.	Nusa Tenggara Barat	71.8B
9.	Kalimantan Timur	71.8B
10.	Riau	71.8B

1 - 31 / 31 < >

Pendapatan dari penjualab masing-masing obat



Branch dengan pendapatan terbesar

