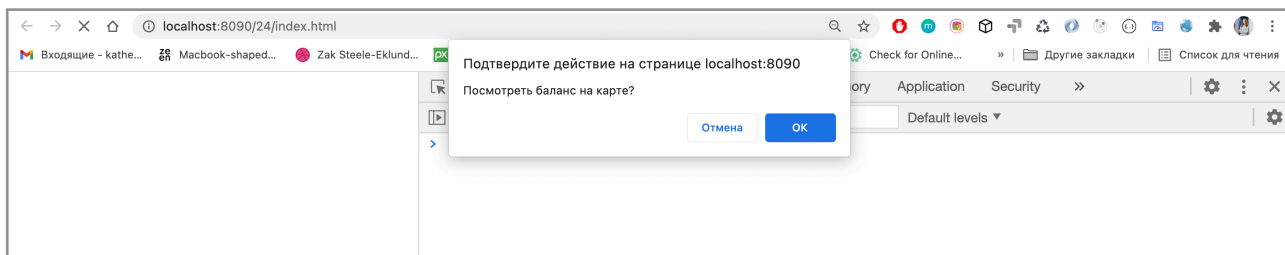
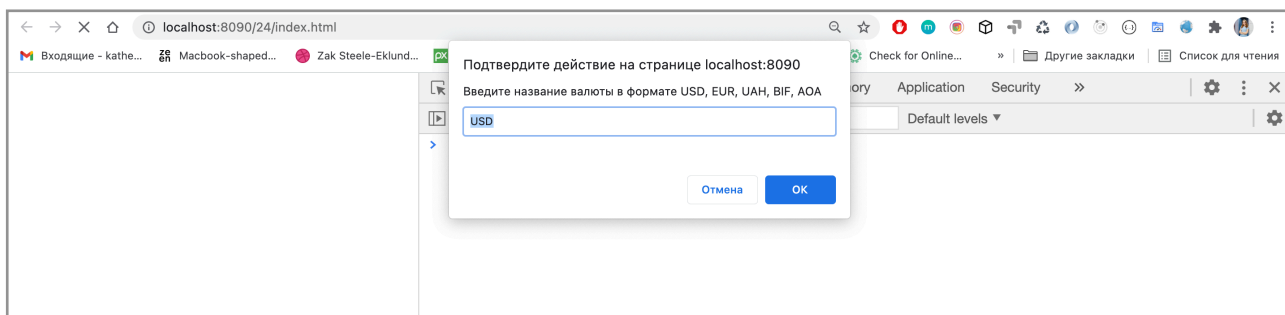


Сценарий 1. Запрос получения баланса на карте.

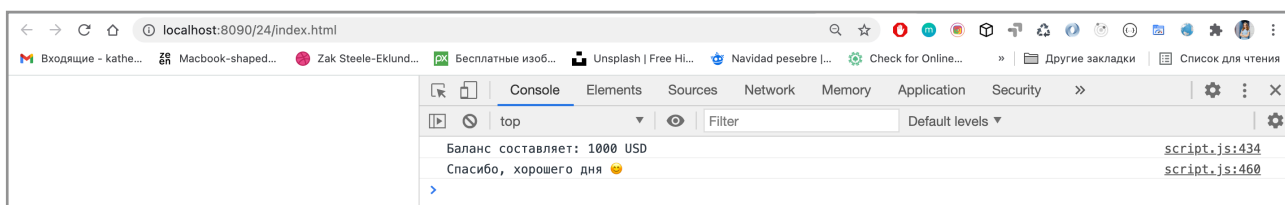
- Показываем пользователю окно, в котором, при нажатии на **ОК** предложим ввести название валюты для получения баланса.



- Пользователь вводит название валюты по которой хочет получить баланс.

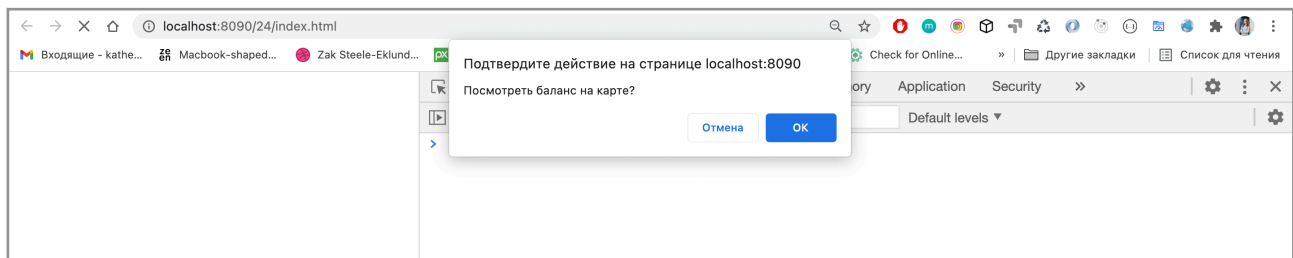


- Если пользователь вводит в prompt название **НЕдопустимой** для него валюты, **продолжаем запрашивать валюту**, пока не будет введена допустимая.
- При вводе пользователем названия допустимой ему валюты – выводим данные о балансе по данной валюте в консоль, например: 'Баланс составляет: 1000 USD'.
- Финальное сообщение, которое должен получить юзер в консоли – 'Спасибо, хорошего дня 😊',

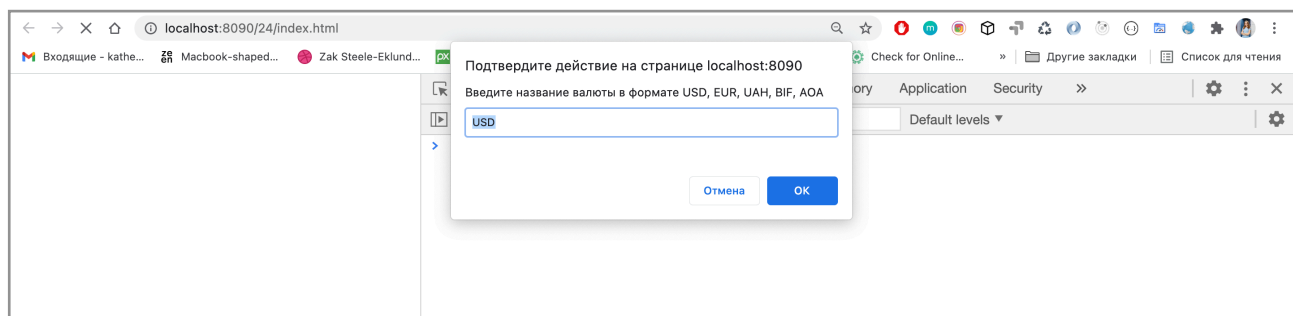


Сценарий 2. Запрос на выдачу наличных.

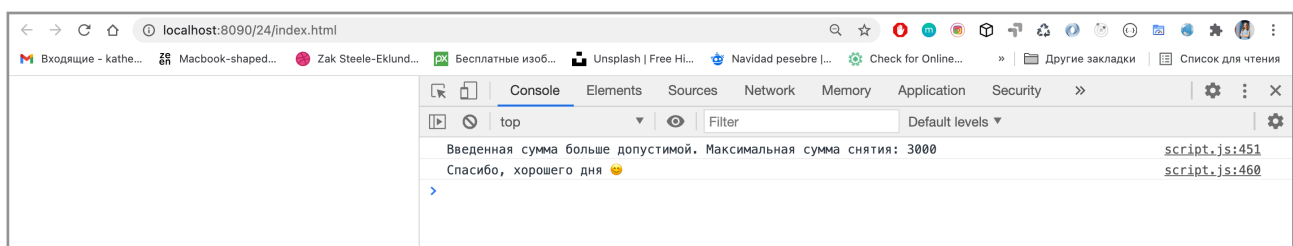
- Показываем пользователю окно, в котором, при нажатии на **ОТМЕНА** предложим ввести название валюты для снятия наличных.



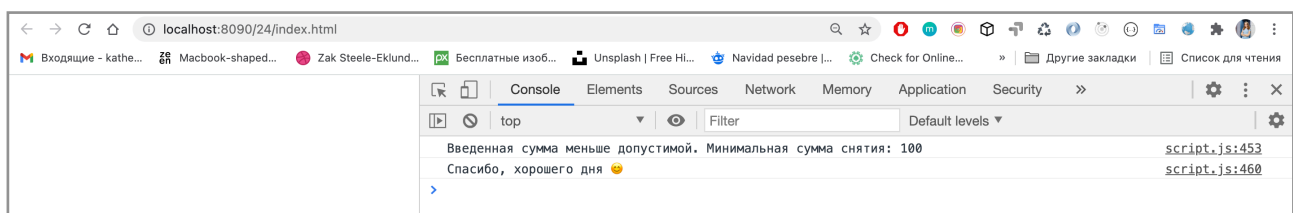
- Пользователь вводит название валюты, которую хочет снять.



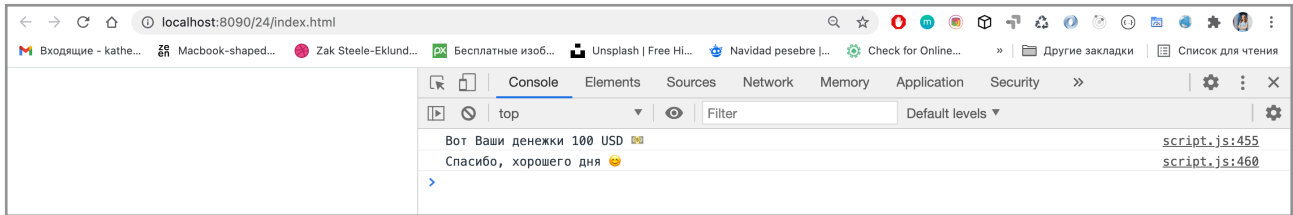
- Если пользователь вводит в prompt название **НЕдопустимой** для него **и для банкомата** валюты, **продолжаем запрашивать валюту**, пока не будет введена допустимая.
- Если пользователь вводит в prompt **сумму превышающую max** для данной валюты, выводим в консоль сообщение: `Введенная сумма больше допустимой. Максимальная сумма снятия: ...`. Финальное сообщение, которое должен получить юзер в консоли – `Спасибо, хорошего дня 😊`



- Если пользователь вводит в prompt **сумму меньше min** для данной валюты, выводим в консоль сообщение: `Введенная сумма меньше допустимой. Минимальная сумма снятия: ...`. Финальное сообщение, которое должен получить юзер в консоли – `Спасибо, хорошего дня 😊`



- При вводе пользователем допустимой ему и текущему банкомату название валюты и сумму – выводим сообщение об успешном снятии наличных в консоль, например: 'Вот Ваши денежки 200 USD 💰'. Финальное сообщение, которое должен получить юзер в консоли – 'Спасибо, хорошего дня 😊'



Алгоритм

