



เอกสารคู่มือและคำอธิบายการใช้งาน

การใช้งานโปรแกรมร้าน Butter Bar

โดย

นางสาววิศรา เหล่าลาภ รหัสนักศึกษา 653050334-2

เสนอ

ผู้ช่วยศาสตราจารย์ ดร.นฤกร ประมัยนัต

เอกสารคู่มือการใช้งานเล่มนี้เป็นส่วนหนึ่งของการประกอบการนำเสนอ

รายวิชา ED251007 COMPUTER PROGRAMMING FOR TEACHERS

ภาคต้น ปีการศึกษา 2566

คณะศึกษาศาสตร์สาขาวิชาคอมพิวเตอร์ศึกษา มหาวิทยาลัยขอนแก่น



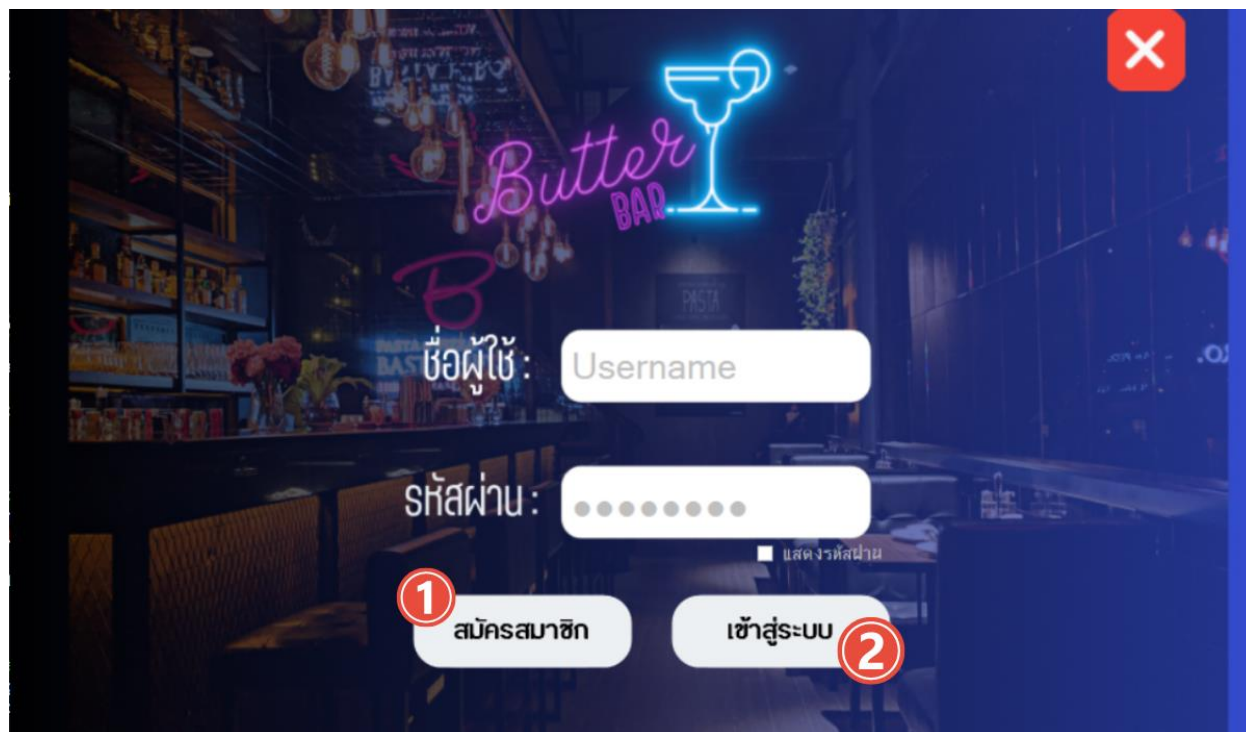
## สารบัญ

เรื่อง	หน้า
การใช้งานโปรแกรมร้าน Butter Bar	
1. ส่วนประกอบของหน้าหลัก (Home page)	1
- คู่มือสำหรับลูกค้า	1
- คู่มือสำหรับแอดมิน	11
2. phpMyAdmin	19

## การใช้งานโปรแกรมร้าน Butter Bar

### คู่มือสำหรับลูกค้า

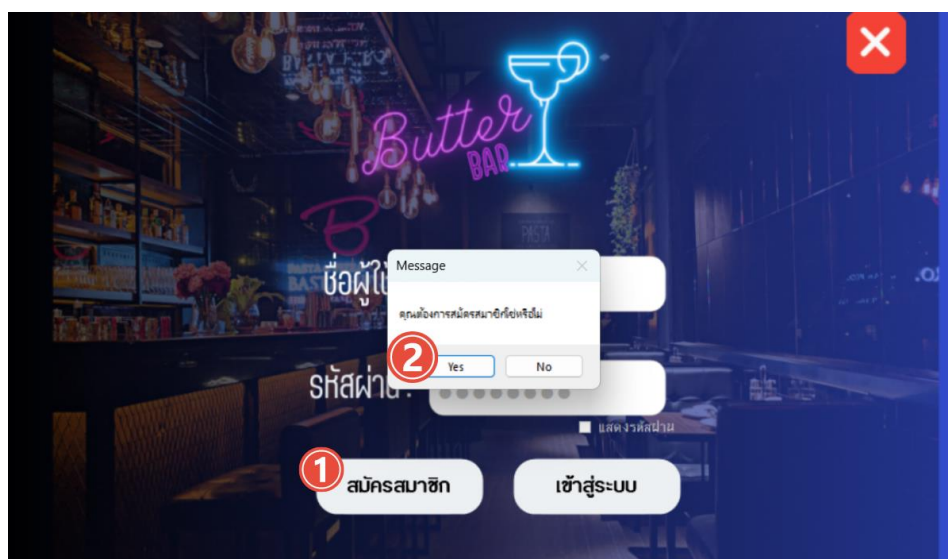
#### 1. ส่วนประกอบของหน้าหลัก (Home page)



รูปที่ 1 ส่วนประกอบของหน้าหลัก

#### 1.1 เมนู Sign Up (สมัครสมาชิก)

- คลิกที่ หมายเลข 1 เพื่อ Sign up หรือ สมัครสมาชิกเพื่อเข้าสู่ระบบ



- คลิกที่ หมายเลข 2 เพื่อยืนยันที่จะสมัครสมาชิก

Register

ข้อมูลสมาชิก Butter Bar

ชื่อ:

เบอร์โทรศัพท์:

ชื่อผู้ใช้:

รหัสผ่าน:

☐ แสดงรหัสผ่าน

ย้อนกลับ ยืนยัน

รูปที่ 2 เมนู Sign up หรือ สมัครสมาชิก

#### 1. กรอกชื่อ

- คลิกที่ หมายเลข 1 เพื่อ กรอกชื่อ

#### 2. กรอกเบอร์โทรศัพท์

- คลิกที่ หมายเลข 2 เพื่อ กรอกเบอร์โทรศัพท์

#### 3. กรอกชื่อผู้ใช้

- คลิกที่ หมายเลข 3 เพื่อ กรอกชื่อผู้ใช้ หรือ Username

#### 4. กรอกรหัสผ่าน

- คลิกที่ หมายเลข 4 เพื่อ กรอกรหัสผ่าน หรือ Password

#### 5. ซ่อน/แสดงรหัสผ่าน

- คลิกที่ หมายเลข 5 เพื่อ ซ่อนหรือแสดงรหัสผ่าน

#### 6. คลิก ลงทะเบียน เพื่อสมัครสมาชิก

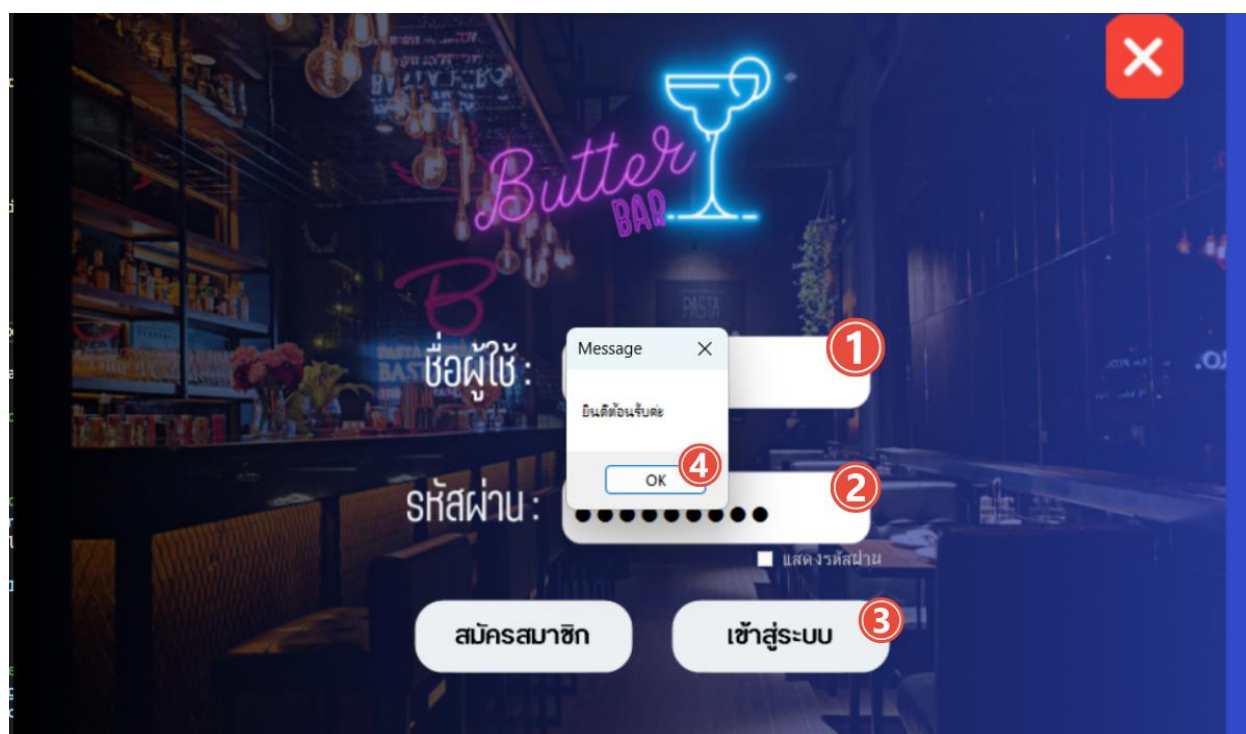
- คลิกที่ หมายเลข 6 เพื่อ ลงทะเบียนและสมัครสมาชิก

#### 7. ย้อนกลับ

- คลิกที่ หมายเลข 7 เพื่อ ย้อนกลับไปยัง หน้าหลัก (Home page)

## 2. เมนู Login (เข้าสู่ระบบ)

- คลิกที่ หมายเลข 2 ใน หน้าหลัก (Home page) เพื่อ Login หรือ เพื่อเข้าสู่ระบบ



รูปที่ 3 เมนู Login (เข้าสู่ระบบ)

### 1. กรอกชื่อผู้ใช้

- คลิกที่ หมายเลข 1 เพื่อ กรอกชื่อผู้ใช้ (Username)

### 2. กรอกรหัสผ่าน

- คลิกที่ หมายเลข 2 เพื่อ กรอกรหัสผ่าน (Password)

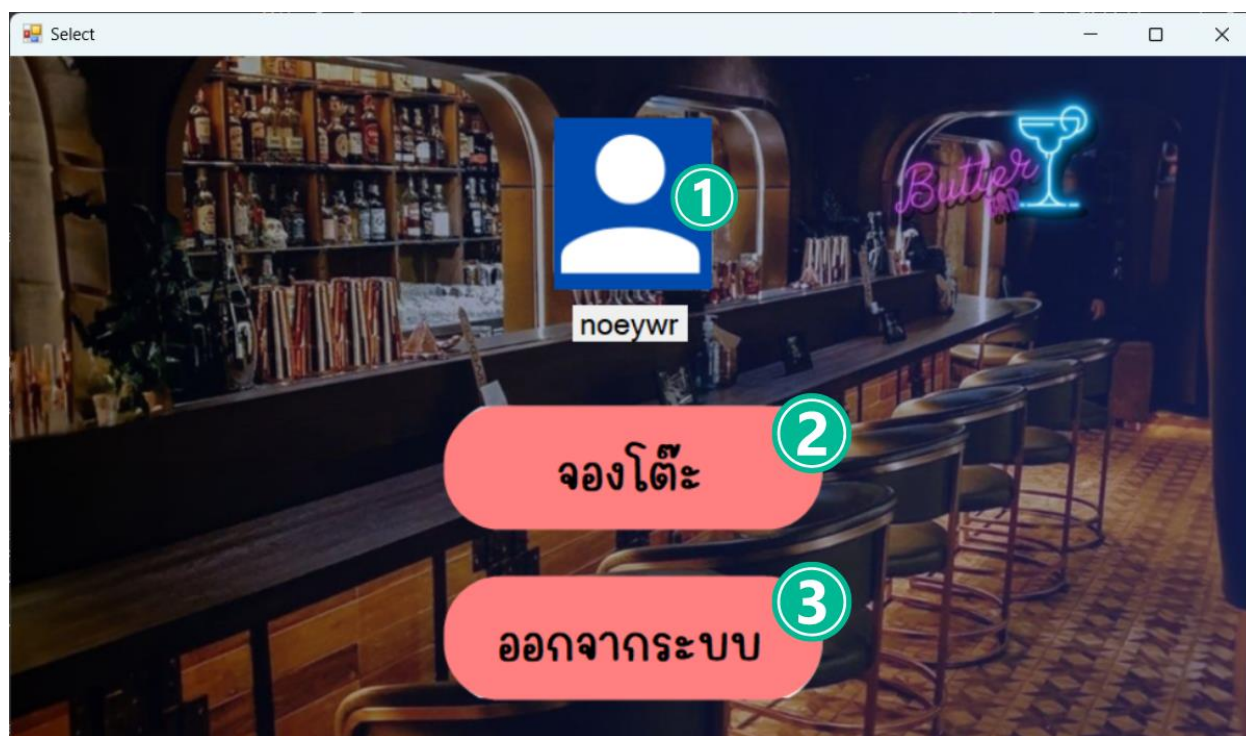
### 3. คลิก เข้าสู่ระบบ เพื่อเข้าสู่ระบบ

- คลิกที่ หมายเลข 3 เพื่อ คลิก เข้าสู่ระบบ เพื่อเข้าสู่ระบบ

### 4. คลิก OK เพื่อดำเนินการต่อ

- คลิกที่ หมายเลข 4 เพื่อ ดำเนินการต่อ

## 2.1 เลือกรายการ



รูปที่ 4 เลือกรายการ

### 1. คลิก โปรไฟล์

- คลิกที่ หมายเลข 1 เพื่อ แก้ไขข้อมูลส่วนตัว

### 2. คลิก จองโต๊ะ

- คลิกที่ หมายเลข 2 เพื่อ คลิก ดำเนินการจองโต๊ะ

### 3. คลิก ออกจากระบบ

- คลิกที่ หมายเลข 3 เพื่อ ออกจากระบบไปยัง หน้าหลัก (Home page)



## 2.1.2 แก้ไขข้อมูลส่วนตัว

**แก้ไขข้อมูลส่วนตัว**

ID: 23

ชื่อ: Waritsara Laolap **1**

เบอร์โทรศัพท์: 0981965003 **2**

ชื่อผู้ใช้: noeywr

รหัสผ่าน: ..... **3**

☐ แสดงรหัสผ่าน

**5** ย้อนกลับ **4** ยืนยัน

รูปที่ 5 แก้ไขข้อมูลส่วนตัว

### 1. คลิก ชื่อ

- คลิกที่ หมายเลข 1 เพื่อแก้ไขชื่อ

### 2. คลิก เบอร์โทรศัพท์

- คลิกที่ หมายเลข 2 เพื่อแก้ไขหมายเลขโทรศัพท์

### 3. คลิก รหัสผ่าน

- คลิกที่ หมายเลข 3 เพื่อแก้ไขรหัสผ่าน

### 4. คลิก ยืนยัน

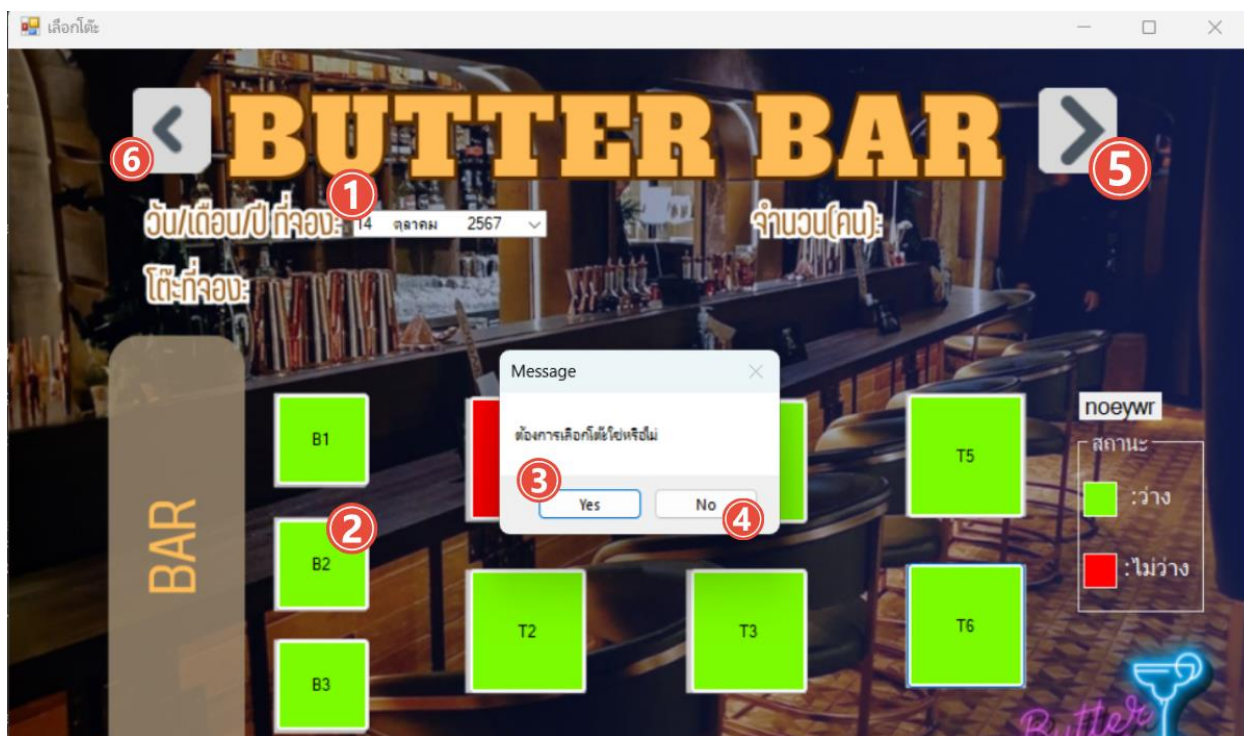
- คลิกที่ หมายเลข 4 เพื่อยืนยันการแก้ไขข้อมูล

### 5. คลิก ย้อนกลับ

- คลิกที่ หมายเลข 5 เพื่อย้อนกลับ



### 2.1.3 รายละเอียดการจองโต๊ะ



รูปที่ 6 รายละเอียดการจองโต๊ะ

#### 1. คลิก วันที่/เดือน/ปี ที่ต้องการจอง

- คลิกที่ หมายเลข 1 เพื่อ เลือกวันที่/เดือน/ปี ที่ต้องการจอง

#### 2. คลิก เลือกโต๊ะ

- คลิกที่ ปุ่มสีเขียว เพื่อจองโต๊ะที่ว่าง และสีแดงสำหรับโต๊ะที่ถูกจองแล้ว

#### 3. คลิก Yes เพื่อเลือกโต๊ะ

- คลิกที่ หมายเลข 3 เพื่อยืนยันการเลือกโต๊ะ

#### 4. คลิก No เพื่อเลือกโต๊ะอื่น

- คลิกที่ หมายเลข 4 เพื่อเลือกโต๊ะอื่น

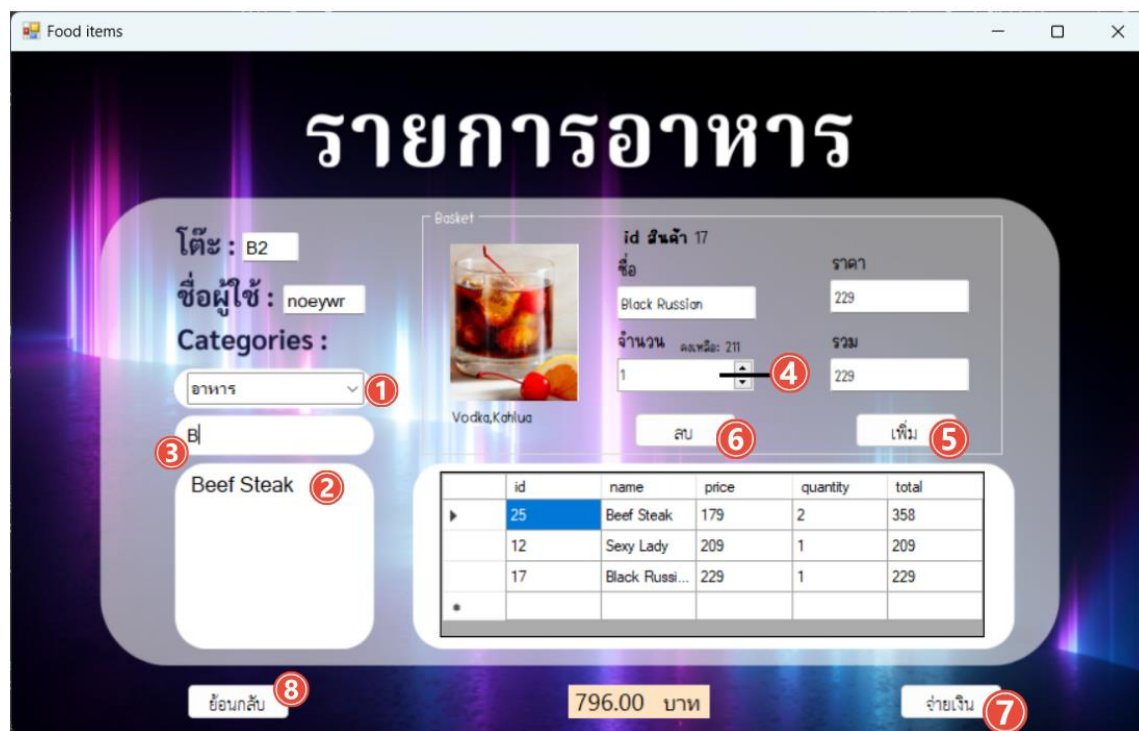
#### 5. คลิก ปุ่มเพื่อดำเนินการต่อ

- คลิกที่ หมายเลข 5 เพื่อดำเนินการจองโต๊ะต่อ

#### 6. คลิก ปุ่มเพื่อย้อนกลับไปที่หน้าเลือกรายการ

- คลิกที่ หมายเลข 6 เพื่อย้อนกลับไปที่หน้าเลือกรายการ

### 2.1.3 เลือกรายการอาหาร



รูปที่ 7 เลือกแพ็คเกจเครื่องดื่ม

#### 1. คลิก Combobox

- คลิกที่ หมายเลข 1 เพื่อ เลือก Categories (อาหาร, เครื่องดื่ม, Cocktail, อื่น ๆ)

#### 2. คลิก ชื่ออาหารที่สนใจ

- คลิกที่ หมายเลข 2 เพื่อเลือกดูรายละเอียดเมนูอาหาร

#### 3. คลิก Search

- คลิกที่ หมายเลข 3 เพื่อพิมพ์ชื่ออาหารสำหรับค้นหาเมนูอาหารจาก Categories

#### 4. คลิก จำนวน

- คลิกที่ หมายเลข 4 เพื่อ ใส่จำนวนอาหารที่ต้องการ

#### 5. คลิก เพิ่ม

- คลิกที่ หมายเลข 5 เพื่อ เพิ่มอาหารที่ต้องการจอง

#### 6. คลิก ลบ

- คลิกที่ หมายเลข 6 เพื่อ แก้ไขจำนวนอาหารที่จอง

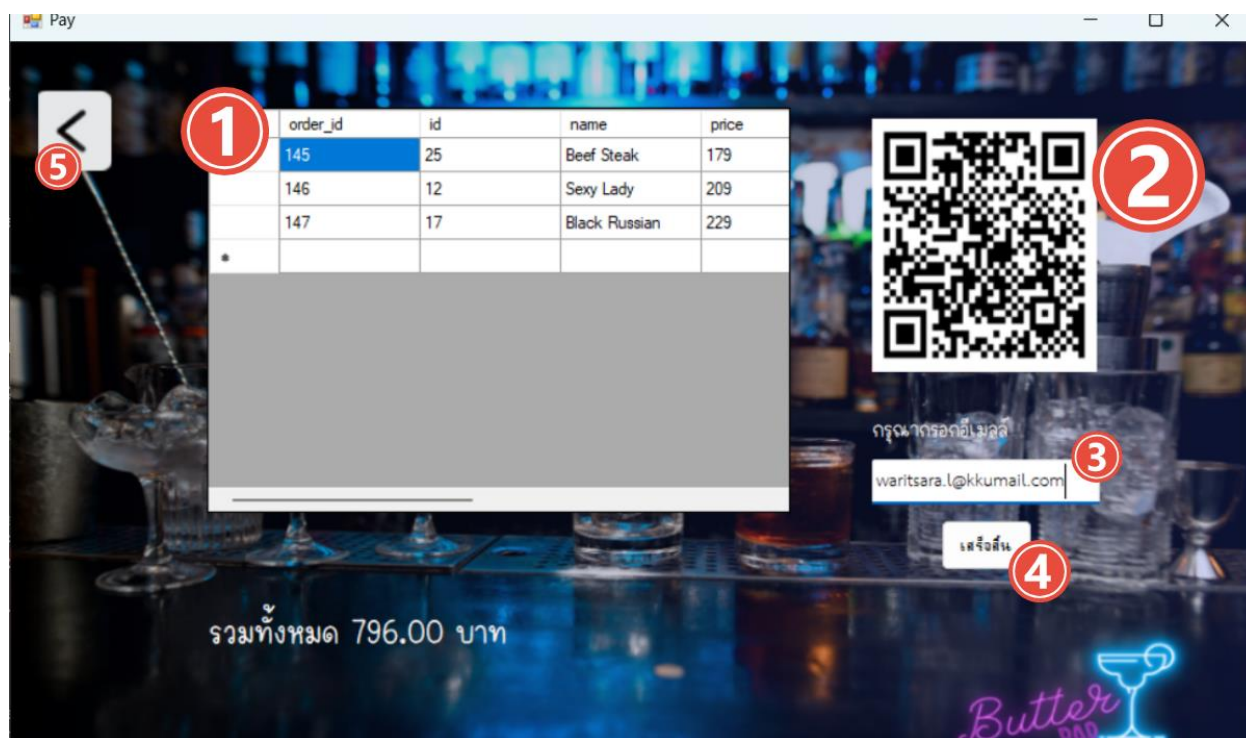
## 7. คลิก จ่ายเงิน

- คลิกที่ หมายเลข 7 เพื่อ ไปที่หน้าจ่ายเงิน

## 8. คลิก ย้อนกลับ

- คลิกที่ หมายเลข 8 เพื่อ ย้อนกลับไปที่หน้าเลือกโต๊ะ

### 2.1.4 ชำระเงินผ่าน QR CODE



รูปที่ 8 ชำระเงินผ่าน QR CODE

## 1. ตรวจสอบรายการอาหารที่สั่ง

## 2. ชำระเงินผ่านการสแกน QR CODE

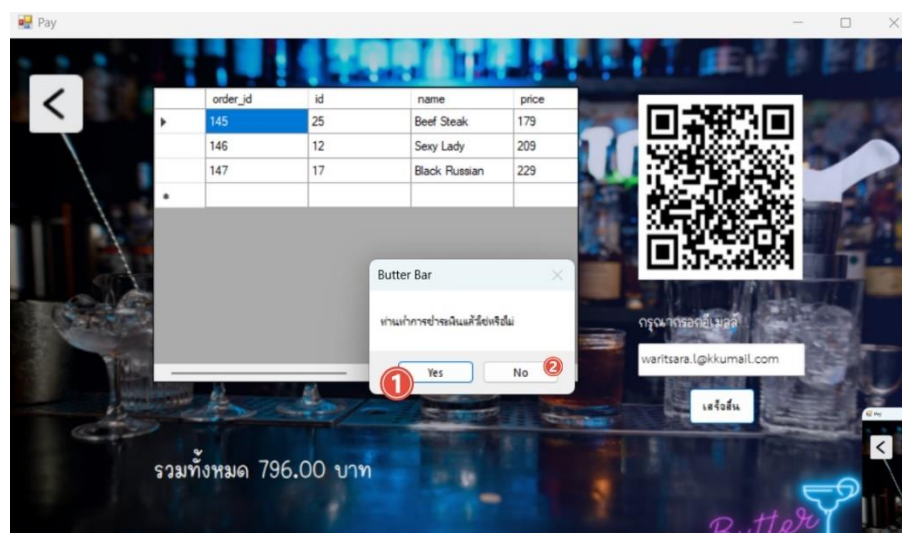
- สแกน QR CODE ที่ หมายเลข 2 เพื่อ เป็นการชำระเงินตามอาหารที่สั่งไว้

## 3. กรอกอีเมลล์

- คลิกที่ หมายเลข 3 เพื่อ กรอกอีเมลล์สำหรับรับรายละเอียดการจอง

#### 4. คลิก เสร็จสิ้น

- คลิกที่ หมายเลข 4 เพื่อ ยืนยันการชำระเงิน



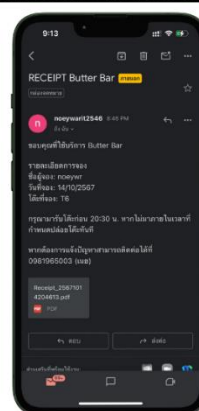
รูปที่ 9 ยืนยันการชำระเงิน

- คลิกที่ หมายเลข 1 สำหรับจ่ายเงินแล้ว เพื่อแสดงใบเสร็จรับเงินและส่งอีเมลการจอง
- คลิกที่ หมายเลข 2 สำหรับยังไม่จ่ายเงิน

#### ใบเสร็จรับเงิน

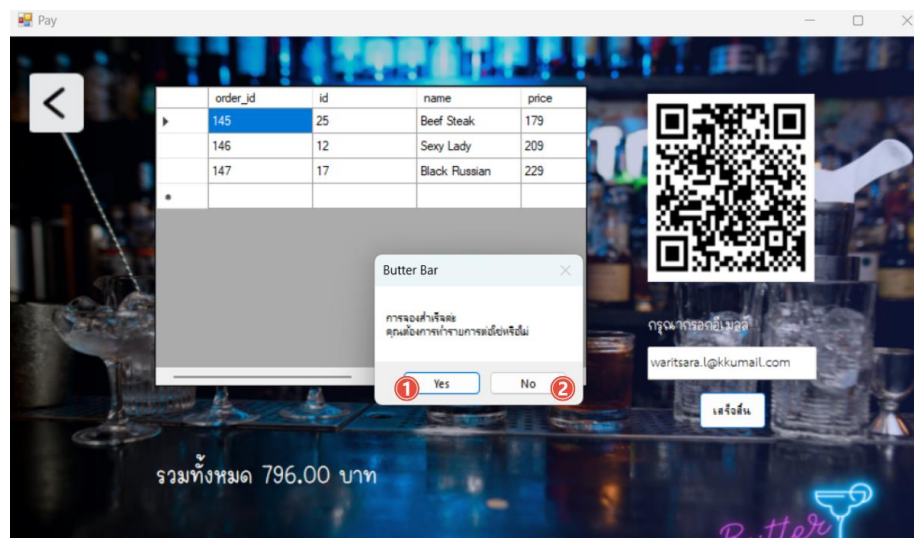
Receipt Butter Bar	
105 Sukhumvit Rd. Khlong Bang Nue, Khlong Bang Nue, Bangkok 10270 TAX ID : 093020014500 (VAT included) Tel : 0819815003	
Date: 14/10/2567 20:46:13	
2 Beef Steak	358.00
1 Sexy Lady	209.00
1 Black Russian	229.00
<b>Total Baht</b>	<b>796.00</b>
<b>NET Baht</b>	<b>796.00</b>
Before VAT	743.83
VAT 7%	55.72
<b>VATable</b>	<b>796.00</b>
Thank you <3	

#### อีเมลแจ้งเตือนเมื่อจองสำเร็จ



รูปที่ 10 ใบเสร็จรับเงินและอีเมลยืนยันการจองโต๊ะ

- เมื่อการจองสำเร็จจะมีข้อความถามว่า “ต้องการทำรายการต่อใช่หรือไม่”

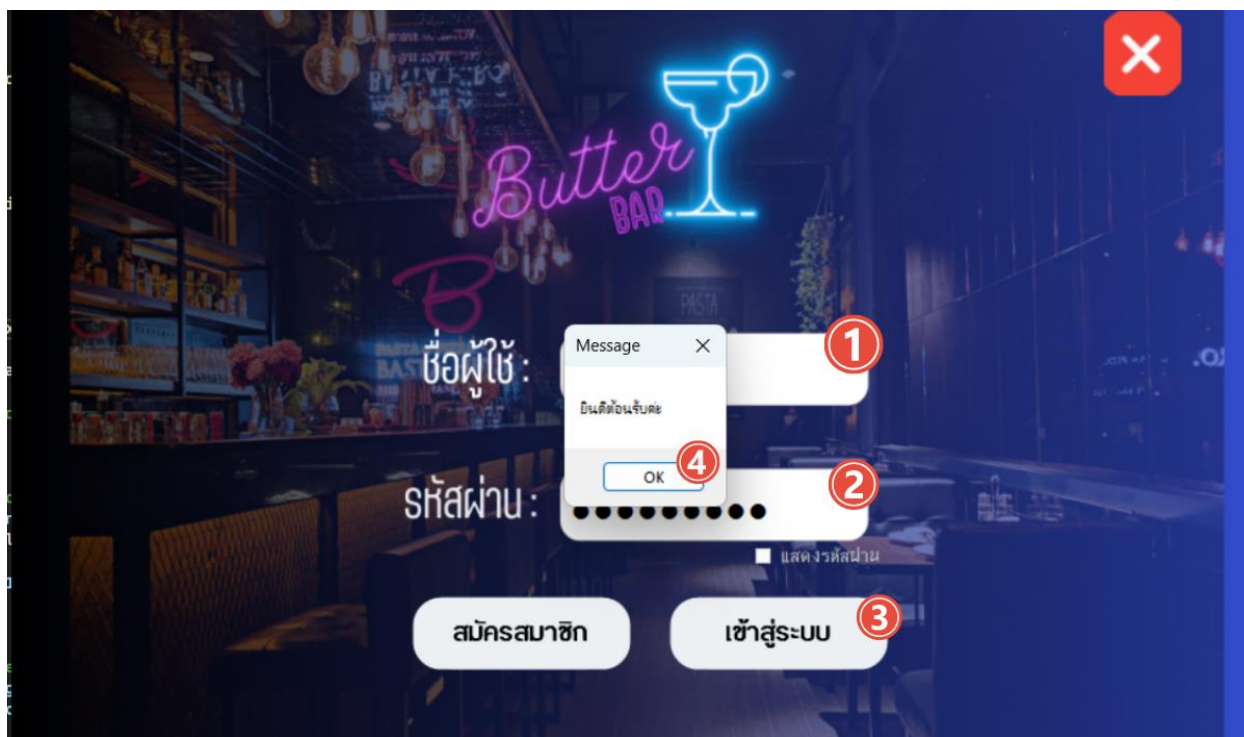


- คลิกที่ หมายเลข 1 เพื่อตอบตกลงและทำรายการใหม่
- คลิกที่ หมายเลข 2 เพื่อออกจากระบบ



## คู่มือสำหรับ Admin

### 1. ขั้นตอนการเข้าสู่ระบบหลังบ้านของแอดมิน



รูปที่ 11 เมนู เข้าสู่ระบบหลังบ้านของแอดมิน

1. กรอกชื่อผู้ใช้เข้าสู่ระบบของแอดมิน
  - คลิกที่ หมายเลข 1 เพื่อกรอกชื่อผู้ใช้ของพนักงาน
2. กรอกรหัสผ่านเข้าสู่ระบบของแอดมิน
  - คลิกที่ หมายเลข 2 เพื่อกรอกรหัสผ่านของแอดมิน
3. กดเข้าสู่ระบบ
  - คลิกที่ หมายเลข 3 เพื่อเข้าสู่ระบบ
4. กด OK
  - คลิกที่ หมายเลข 4 เพื่อไปที่หน้าของแอดมิน

**\*ชื่อผู้ใช้และรหัสผ่านของแอดมินเป็นรหัสที่ถูกตั้งค่าไว้ในระบบไม่สามารถแก้ไขเองได้**

อีเมล : admin

รหัสผ่าน : 123456



## 2.หน้าที่ของแอดมินที่สามารถเข้าถึงได้



รูปที่ 12 การจัดการของแอดมินบ้าน


1. จัดการโต๊ะ
  - คลิกที่ หมายเลข 1 เพื่อจัดการโต๊ะ
2. ตารางแสดงข้อมูลประวัติทั้งหมด
  - คลิกที่ หมายเลข 2 เพื่อดูประวัติทั้งหมด
3. จัดการรายการอาหาร
  - คลิกที่ หมายเลข 3 เพื่อจัดการรายการอาหาร
4. สรุปยอดขาย
  - คลิกที่ หมายเลข 4 เพื่อดูยอดขายทั้งหมด
5. ย้อนกลับ
  - คลิกที่ หมายเลข 5 เพื่อย้อนกลับไปที่หน้าล็อกอิน

## 2.1 จัดการโต๊ะ



รูปที่ 13 ขั้นตอนแก้ไขโต๊ะ

1. เลือกวัน/เดือน/ปี ที่ต้องการจัดการ
  - คลิกที่ หมายเลข 1 เพื่อเลือกวัน/เดือน/ปี ที่ต้องการจัดการ
2. เลือกโต๊ะที่ต้องการแก้ไข
  - คลิกโต๊ะที่ต้องการเคลียร์
3. ยืนยัน
  - คลิกที่ หมายเลข 3 เพื่อปล่อยโต๊ะให้ว่าง



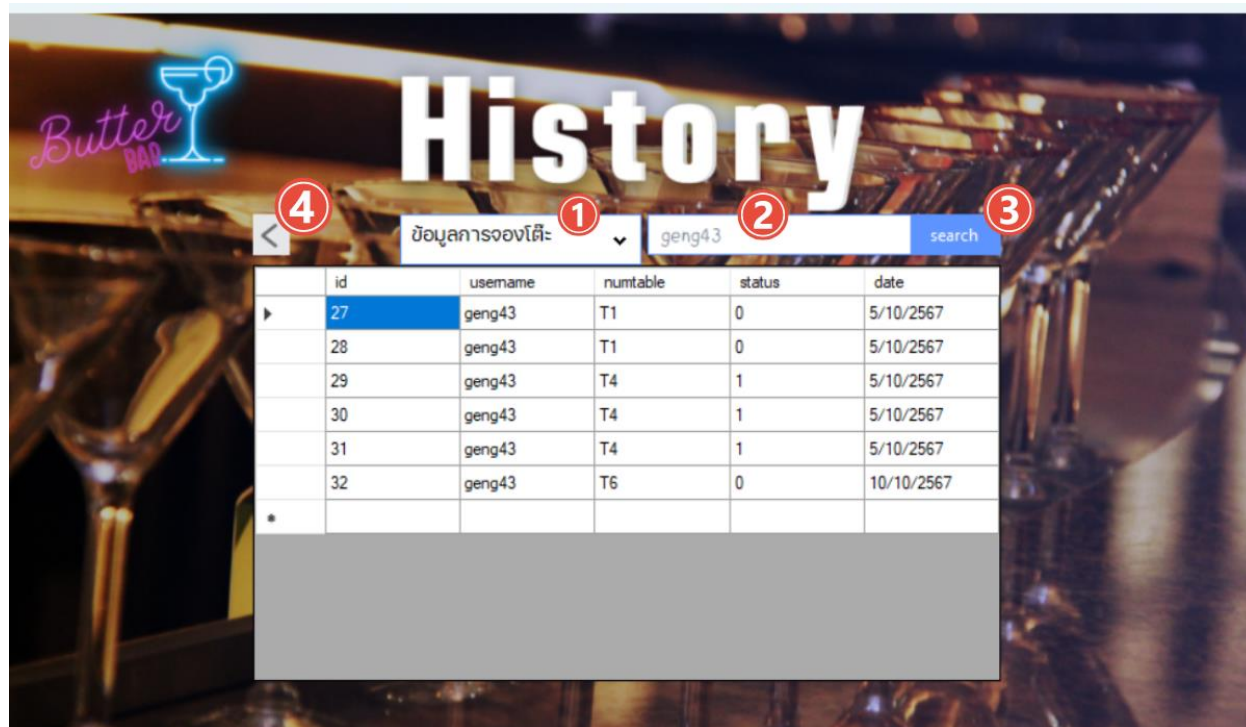
#### 4. ไม่ยืนยัน

- คลิกที่ หมายเลข 4 เพื่อเลือกใหม่

#### 5. ย้อนกลับ

- คลิกที่ หมายเลข 5 เพื่อย้อนกลับ

## 2.2 ข้อมูลประวัติ



รูปที่ 14 ข้อมูลประวัติ

### 1. เลือกรายการ

- คลิกที่ หมายเลข 1 เพื่อเลือกข้อมูลที่ต้องการดู ( ข้อมูลการจองโต๊ะ, ข้อมูลการสั่งอาหาร, ข้อมูล User)
- คลิกที่ หมายเลข 2 เพื่อค้นหาข้อมูลผู้ใช้งานบุคคล
- คลิกที่ หมายเลข 3 เพื่อกดค้นหา

### 2. ย้อนกลับ

- คลิกที่ หมายเลข 4 เพื่อย้อนกลับ

## 2.3 การจัดการรายการอาหาร

### 2.3.1 การเพิ่มรายการอาหาร

**Menu**

Name : Hoegaarden Rosee

Description : Bottle 650 mL

Categories : เครื่องดื่ม

Price : 299

Quantity : 10

Buttons: Add, Delete

ID :

Add Picture

Butter dialog box: Butter, OK, Cancel, เพิ่มข้อมูลสำเร็จ

	id	name	category	price	description	picture	quantity
	26	Fried rice	อาหาร	89			98
	27	French ...	อาหาร	79			98
	28	Ice	อื่น ๆ	59			998
	29	Leo	เครื่องดื่ม	80			0

รูปที่ 15 การเพิ่มรายการอาหาร

#### 1. กรอกชื่ออาหารที่ต้องการเพิ่ม

- คลิกที่ หมายเลข 1 เพื่อกรอกชื่ออาหาร

#### 2. กรอกคำอธิบายอาหาร

- คลิกที่ หมายเลข 2 เพื่อกรอกคำอธิบายเกี่ยวกับอาหาร

#### 3. เลือกประเภทของอาหาร

- คลิกที่ หมายเลข 3 เพื่อเลือกประเภทอาหาร

#### 4. กรอกราคาอาหาร

- คลิกที่ หมายเลข 4 เพื่อกรอกราคาอาหาร

#### 5. กรอกจำนวนอาหาร

- คลิกที่ หมายเลข 5 เพื่อกรอกจำนวนอาหาร

#### 6. เพิ่มรูปภาพอาหาร

- คลิกที่ หมายเลข 6 เพื่อเพิ่มรูปภาพอาหาร

### 7. คลิก Add

- คลิกที่ หมายเลข 7 เพื่อเพิ่มรายการอาหาร

### 8. คลิก OK เมื่อเพิ่มสำเร็จ

- คลิกที่ หมายเลข 8 เพื่อตกลง

### 9. คลิกล้อนกลับ

- คลิกที่หมายเลข 9 เพื่อกดย้อนกลับ

## 2.3.2 แก้ไขรายการอาหาร



รูปที่ 16 การแก้ไขรายการอาหาร

### 1. คลิกรายการอาหารที่ต้องการแก้ไข

- คลิกที่ หมายเลข 1 เพื่อเลือกรายการอาหารที่ต้องการแก้ไข

### 2. แก้ไขข้อมูลที่ต้องการ

- คลิกที่ไอคอนหมายเลข 2 เพื่อใส่ข้อมูลที่ต้องการแก้ไข

### 3. คลิก Edit

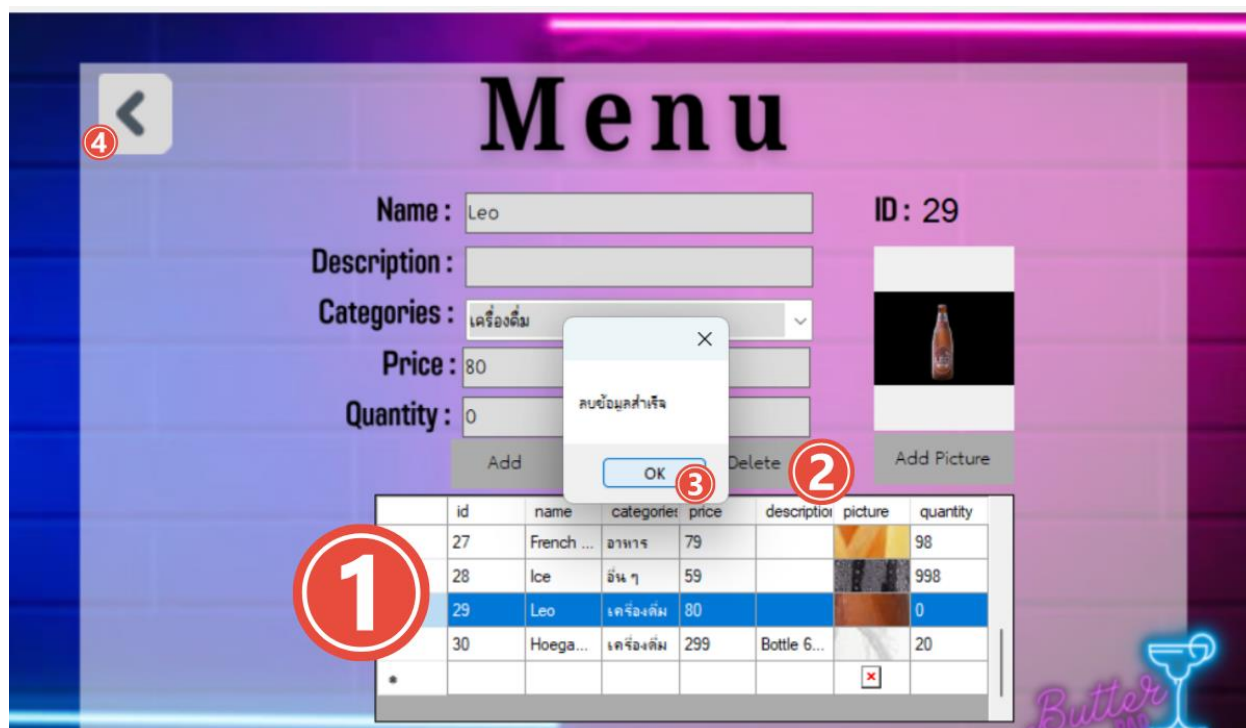
- คลิกที่ หมายเลข 3 เพื่อกดแก้ไขข้อมูล และคลิก OK เมื่อแก้ไขสำเร็จ

### 4. คลิกล้อนกลับ

- คลิกที่ หมายเลข 4 เพื่อกดย้อนกลับ



### 2.3.3 ลบรายการอาหาร



รูปที่ 17 การลบรายการอาหาร

#### 1. คลิกรายการอาหารที่ต้องการลบ

- คลิกที่ หมายเลข 1 เพื่อเลือกรายการอาหารที่ต้องการลบ

#### 2. คลิก Delete

- คลิกที่ หมายเลข 2 เพื่อลบรายการ

#### 3. คลิก OK

- คลิกที่ หมายเลข 3 เมื่อลบรายการสำเร็จ

#### 4. คลิกย้อนกลับ

- คลิกที่ หมายเลข 4 เพื่อกดย้อนกลับ



## 2.4 สรุปยอดขาย



รูปที่ 18 สรุปยอดขาย

### 1. เลือกประเภท

- คลิกที่ หมายเลข 1 เพื่อประเภทที่ต้องการดู (รายวัน/รายเดือน/รายปี)

### 2. เลือกวันที่

- คลิกที่ หมายเลข 2 เพื่อเลือกวันที่

### 3. เลือกเดือน

- คลิกที่ หมายเลข 3 เพื่อเลือกเดือน

### 4. เลือกปี

- คลิกที่ หมายเลข 4 เพื่อเลือกปี

### 5.คลิก ค้นหา

- คลิกที่ หมายเลข 5 เพื่อค้นหายอดขาย

### 6. ตารางแสดงข้อมูลรายการขาย

### 7. ข้อความแสดงยอดขาย

### 8. ข้อความแสดง 3 อันดับที่ยอดนิยม

### 9. คลิกที่ หมายเลข 9 เพื่อกดย้อนกลับ

# phpMyAdmin

localhost / 127.0.0.1 / registers / < +

localhost/phpmyadmin/index.php?route=/sql&db=registers&table=reg&pos=0

Server: 127.0.0.1 » Database: registers » Table: reg

Showing rows 0 - 6 (7 total. Query took 0.0002 seconds.)

SELECT \* FROM `reg`

Profiling [ Edit inline ] [ Edit ] [ Explain SQL ] [ Create PHP code ] [ Refresh ]

Show all | Number of rows: 25 | Filter rows: Search this table | Sort by key: None

Extra options

ID	name	tel	username	password
1	เนช	0987965003	nnwr12	noey123
4	supon	0960941078	supon123	123456
11	admin	0987965003	admin	123456
20	ยศวลิศน์ ลำนขุขทด	0643061478	geng43	Geng_888
21	เจจ	0616166815	jj1234	Jj12345678_
22	ภูมิพันธ์	0821376889	phumi	@Phum12345
23	Waritsara Laolap	0981965003	noeywr	Nn@123456

Check all | With selected: Edit Copy Delete Export

Show all | Number of rows: 25 | Filter rows: Search this table | Sort by key: None

Query results operations

Print Copy to clipboard Export Display chart Create view

### ตาราง reg เก็บข้อมูลผู้ใช้

localhost / 127.0.0.1 / registers / < +

localhost/phpmyadmin/index.php?route=/sql&pos=0&db=registers&table=order

Server: 127.0.0.1 » Database: registers » Table: order

MySQL returned an empty result set (i.e. zero rows). (Query took 0.0003 seconds.)

SELECT \* FROM `order`

Profiling [ Edit inline ] [ Edit ] [ Explain SQL ] [ Create PHP code ] [ Refresh ]

order_id	id	name	price	quantity	total	numtable	username
----------	----	------	-------	----------	-------	----------	----------

Query results operations

Create view

### ตาราง order สำหรับพักรายการอาหารที่สั่ง

localhost / 127.0.0.1 / registers / x

localhost/phpmyadmin/index.php?route=/sql&pos=0&db=registers&table=menu

Server: 127.0.0.1 Database: registers Table: menu

Showing rows 0 - 12 (13 total, Query took 0.0004 seconds)

SELECT \* FROM `menu`

Profiling [ Edit inline ] [ Edit ] [ Explain SQL ] [ Create PHP code ] [ Refresh ]

Show all Number of rows: 25 Filter rows: Search this table Sort by key: None

Extra options

	id	name	categories	price	description	picture	quantity
<input type="checkbox"/>	9	Magarita	Cocktail	159		[BLOB - 4.2 KiB]	66
<input type="checkbox"/>	12	Sexy Lady	Cocktail	209		[BLOB - 4.0 KiB]	93
<input type="checkbox"/>	15	Blue Magarita	Cocktail	179		[BLOB - 3.1 KiB]	141
<input type="checkbox"/>	17	Black Russian	Cocktail	229	Vodka,Kahlua	[BLOB - 39.5 KiB]	210
<input type="checkbox"/>	18	Long Island Ice Tea	Cocktail	189		[BLOB - 3.1 KiB]	0
<input type="checkbox"/>	19	Spicy seafood Salad	อาหาร	259		[BLOB - 3.9 KiB]	97
<input type="checkbox"/>	20	Spicy Fried fish salad	อาหาร	279		[BLOB - 4.4 KiB]	5
<input type="checkbox"/>	24	Singh	เครื่องดื่ม	75		[BLOB - 5.4 KiB]	76
<input type="checkbox"/>	25	Beef Steak	อาหาร	179		[BLOB - 16.5 KiB]	90
<input type="checkbox"/>	26	Fried rice	อาหาร	89		[BLOB - 43.3 KiB]	98
<input type="checkbox"/>	27	French fries	อาหาร	79		[BLOB - 17.3 KiB]	98
<input type="checkbox"/>	28	Ice	อื่น ๆ	59		[BLOB - 32.1 KiB]	998
<input type="checkbox"/>	30	Hoegaarden Rosee	เครื่องดื่ม	299	Bottle 650 ml.	[BLOB - 14.3 KiB]	20

Check all With selected: Edit Copy Delete Export

### ตาราง menu เก็บข้อมูลรายการอาหาร

localhost / 127.0.0.1 / registers / x

localhost/phpmyadmin/index.php?route=/sql&pos=0&db=registers&table=history\_order

Server: 127.0.0.1 Database: registers Table: history\_order

SELECT \* FROM `history\_order`

Profiling [ Edit inline ] [ Edit ] [ Explain SQL ] [ Create PHP code ] [ Refresh ]

1 > >> Show all Number of rows: 25 Filter rows: Search this table Sort by key: None

Extra options

	order_id	name	price	quantity	total	numtable	username	date
<input type="checkbox"/>	184	Blue Magarita	179	1	179	T1	nnwr	2024-08-15
<input type="checkbox"/>	185	Magarita	179	1	179	T1	nnwr	2024-08-15
<input type="checkbox"/>	186	Spicy seafood Salad	259	1	259	T1	nnwr	2024-08-15
<input type="checkbox"/>	187	Sexy Lady	209	1	209	B1	nnwr	2024-08-15
<input type="checkbox"/>	188	Spicy seafood Salad	259	1	259	B2	nnwr	2024-08-15
<input type="checkbox"/>	189	Sexy Lady	209	1	209	T1	nnoey	2024-08-15
<input type="checkbox"/>	190	Blue Magarita	179	1	179	B1	noeyy	2024-08-15
<input type="checkbox"/>	191	Sexy Lady	209	1	209	B2	noeyy	2024-08-15
<input type="checkbox"/>	192	Long Island Ice Tea	189	2	378	B2	noeyy	2024-08-15
<input type="checkbox"/>	193	Blue Magarita	179	1	179	B3	admin	2024-08-15
<input type="checkbox"/>	194	Magarita	179	1	179	B3	admin	2024-08-15
<input type="checkbox"/>	195	Magarita	179	1	179	B1	admin	2024-08-15
<input type="checkbox"/>	196	Sexy Lady	209	1	209	T4	noeyy	2024-08-15
<input type="checkbox"/>	197	Magarita	179	2	358	B1	nnoey	2024-08-15
<input type="checkbox"/>	198	Magarita	179	1	179	T3	Ninev	2024-08-15
<input type="checkbox"/>	199	Sexy Lady	209	1	209	B1	ss12	2024-08-24
<input type="checkbox"/>	200	Spicy Fried fish salad	279	1	279	B1	ss12	2024-08-24

Console

### ตาราง history\_order เก็บประวัติข้อมูลการสั่งอาหาร

localhost / 127.0.0.1 / registers / x

localhost/phpmyadmin/index.php?route=/sql&pos=0&db=registers&table=history

Server: 127.0.0.1 » Database: registers » Table: history

SELECT \* FROM `history`

Profiling [ Edit inline ] [ Edit ] [ Explain SQL ] [ Create PHP code ] [ Refresh ]

1 > >> Show all Number of rows: 25 Filter rows: Search this table Sort by key: None

Extra options

	id	username	numtable	status	date
<input type="checkbox"/>	10	nnoey	B1	0	2024-08-15
<input type="checkbox"/>	11	Ninew	T3	0	2024-08-15
<input type="checkbox"/>	12	nnoeywr12	T1	1	2024-10-04
<input type="checkbox"/>	13	nnoeywr12	T2	1	2024-10-04
<input type="checkbox"/>	14	nnoeywr12	T2	1	2024-10-04
<input type="checkbox"/>	15	nnoeywr12	T2	1	2024-10-04
<input type="checkbox"/>	16	nnoeywr12	T2	1	2024-10-04
<input type="checkbox"/>	17	nnoeywr12	T2	1	2024-10-04
<input type="checkbox"/>	18	nnoeywr12	T2	1	2024-10-04
<input type="checkbox"/>	19	nnn	T4	1	2024-10-04
<input type="checkbox"/>	20	nnn	B1	1	2024-10-04
<input type="checkbox"/>	21	nnn	B1	1	2024-10-04
<input type="checkbox"/>	22	nnn	B2	1	2024-10-04
<input type="checkbox"/>	23	supon11	T2	1	2024-10-04
<input type="checkbox"/>	24	supon11	T2	1	2024-10-04
<input type="checkbox"/>	25	nnn	T1	1	2024-10-04
<input type="checkbox"/>	26	nnn	T1	1	2024-10-04

ตาราง history เก็บข้อมูลการจองโต๊ะทั้งหมด

localhost / 127.0.0.1 / registers / x

localhost/phpmyadmin/index.php?route=/sql&pos=0&db=registers&table=booked

Server: 127.0.0.1 » Database: registers » Table: booked

Showing rows 0 - 1 (2 total, Query took 0.0002 seconds.)

SELECT \* FROM `booked`

Profiling [ Edit inline ] [ Edit ] [ Explain SQL ] [ Create PHP code ] [ Refresh ]

Show all Number of rows: 25 Filter rows: Search this table Sort by key: None

Extra options

	id	numtable	username	status	Date	Time
<input type="checkbox"/>						
<input type="checkbox"/>						

Query results operations

Print Copy to clipboard Export Display chart Create view

ตาราง booked สำหรับพักการจองโต๊ะ