




 là mã QR giúp thao tác chuyển khoản dễ dàng hơn: Khi quét mã thì Số tài khoản, Tên tài khoản và Ngân hàng sẽ được nhập tự động. VietQR là chuẩn quốc gia và được thống nhất sử dụng bởi tất cả 51 ngân hàng trong nước.


Hướng dẫn sử dụng


: Đăng nhập SmartBanking > Chuyển tiền > **Chuyển tiền nội bộ BIDV**> Người thụ hưởng > Tại ô nhập số tài khoản, ấn vào biểu tượng  > **Quét mã QR** > Kiểm tra.

: Đăng nhập Mobile Banking > Tại khung chuyển khoản, chọn **Chuyển khoản bằng mã QR**> **Quét mã QR**.


: Đăng nhập Mobile Banking > Chuyển khoản > Chọn **Chuyển khoản 24/7 mã QR** > **Quét mã QR**.

: Có thể **Quét QR** ngay khi chưa đăng nhập.

: Đăng nhập Mobile Banking > ấn nút **Quét QR và QRPay**

Hướng dẫn đăng ký **miễn phí chuyển khoản** tại app 

Đăng nhập Smartbanking > Bấm **Đăng ký gói dịch vụ** ở phía cuối màn hình > Chọn gói **B-Free Classic** > Tất cả các giao dịch chuyển tiền của bạn sẽ được miễn phí.

Liên hệ quầy  để có ngay 1 mã QR và phần mềm chuyển tiền miễn phí. QR có thể cấp cho bất cứ cá nhân hay doanh nghiệp nào có tài khoản BIDV.