




# 使用方法

创建一个文件夹，将程序放在里面，或者压缩包解压出来的文件夹也行  
创建一个 txt 文件，重命名为 **credentials** 然后将校园网的账号密码填到 txt 内，第一行是账号，第二行是密码，程序将读取这个 txt 文件，然后最小化在任务栏运行，断网后会自动重连，检测时间为五分钟一次，如图放置：

	credentials	2024/10/6 15:21	文本文档	1 KB
	校园网自动登录软件使用方法	2024/10/6 15:44	Microsoft Word ...	17 KB
	校园网自动登录软件使用方法	2024/10/6 15:45	Microsoft Edge ...	64 KB
	校园网自动连接	2024/10/6 15:39	应用程序	13,823 KB



任务栏里面程序长这个样，随便做的图标，别吐槽

代码地址：[nobody0know/sztu-srun-login-script-exe](https://github.com/nobody0know/sztu-srun-login-script-exe): 深圳技术大学深澜校园网登录脚本，以实现命令行登录或者断线重连等，仅提供登录功能。源程序下添加任务栏常驻功能([github.com](https://github.com))

欢迎审查代码安全性