




# Designa för tillgänglighet



# Designa för användare inom autismspektrum




## Använd...

## Undvik...

Välj enkla färger.



Välj inte starka, kontrasterande färger.



Skriv enkelt.

**Do this.**

Använd inte bildspråk.



Skriv enkla meningar och använd punktlistor.



Skriv inte en textvägg.



Skriv på knappar hur de ska användas.



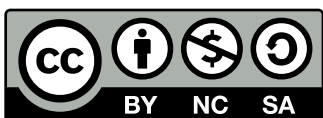

Gör inte knappar otydliga.



Skapa enkel och konsekvent layout.



Skapa inte komplexa och röriga layouter.



# Designa för användare med skärmläsare



## Använd...

Beskriv bilder i alt-text och ha skriftligt filmmanus tillgängligt.

**<alt>**


Ha en logisk layout.



Formatera innehållet enligt html 5.

**<h1>**  
**<nav>**  
**<label>**

Gör det möjligt att navigera enbart med tangentbord.



Skriv informativa länkar och rubriker.

**Contact us**

## Undvik...

Ha inte information i enbart bild eller video.



Sprid inte ut innehållet över hela sidan.



Strukturerar inte sidan med enbart fetstil och textstorlek.

**36pt, bold**  
**Header**

Tvinga inte användaren att använda mus eller skärm.



Skriv inte informationslösa länkar och rubriker.

**Click here**



# Designa för användare med Synnedsättning



## Använd...

Välj tydlig  
färgkontrast och  
läsbar  
teckenstorlek.



Ha all information  
direkt på  
webbplatsen.



Kombinera färg,  
form och text.

**Start >**

Använd en logisk  
layout där de  
grafiska elementen  
linjerar med  
varandra.

200% magnification



Placera knappar  
och meddelanden  
i sitt sammanhang.

**Submit**

## Undvik...


Välj inte låg  
färgkontrast och  
liten teckenstorlek.



Göm inte information  
och innehåll i  
nedladdningsbara  
filer.



Välj inte enbart  
färg för att  
förmedla  
betydelse.



Sprid inte ut  
innehållet över  
hela sidan.

200% magnification



Placera inte  
knappar och  
meddelanden  
utanför sitt  
sammanhang.

**Submit**





# Designa för användare med dyslexi



## Använd...

Komplettera text med diagram och bilder.




Vänsterställ text och ha en konsekvent layout.




Överväg att komplettera skriven text med ljud, bild och film.



Skriv kort, tydligt och enkelt.



Gör det möjligt för användaren att själv ställa in kontrasten mellan bakgrund och text.



## Undvik...


Ha inte långa, tunga textstycken.



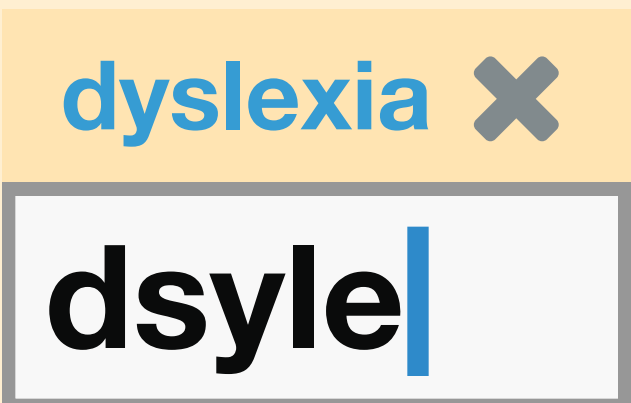
Stryk inte under ord, kursivera inte och skriv inte i versaler.

**DON'T**  
**DO THIS**

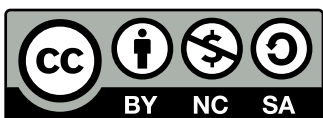

Förutsätt inte att användaren minns informationen från föregående sidor – skriv påminnelser och förklaringar.



Tvinga inte användaren att stava rätt – använd automatisk rättstavning eller ge förslag.



Ha inte för mycket information på samma ställe.



# Designa för användare som är döva och hörselnedsatta



## Använd...

## Undvik...

Skriv enkelt.

**Do this.**

Använd inte svåra ord eller bildspråk.



Tvinga inte användaren att använda mus eller skärm.



Ha inte information i enbart ljud eller video.




Ha en logisk layout.



Ha inte komplicerade layouter och menyer.



Dela upp innehållet med underrubriker, bilder och videor.



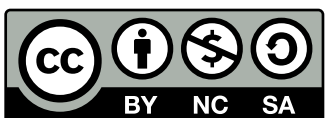
Tvinga inte användaren att läsa långa texter.



Låt användaren själv välja kontaktväg.



Tvinga inte alla användare att ringa.



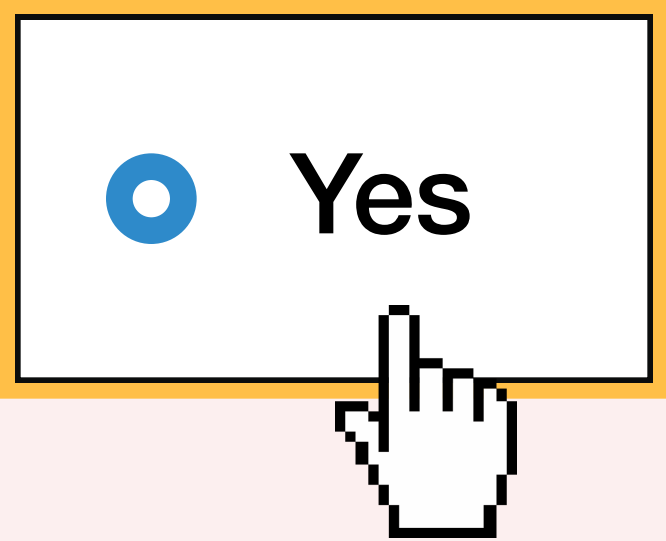
# Designa för användare med fysiska funktionsvariationer




## Använd...

## Undvik...


Skapa stora klickbara ytor.




Begär inte finmotorik.




Ha stora mellanrum runt ifyllbara fält och klickbara ytor.



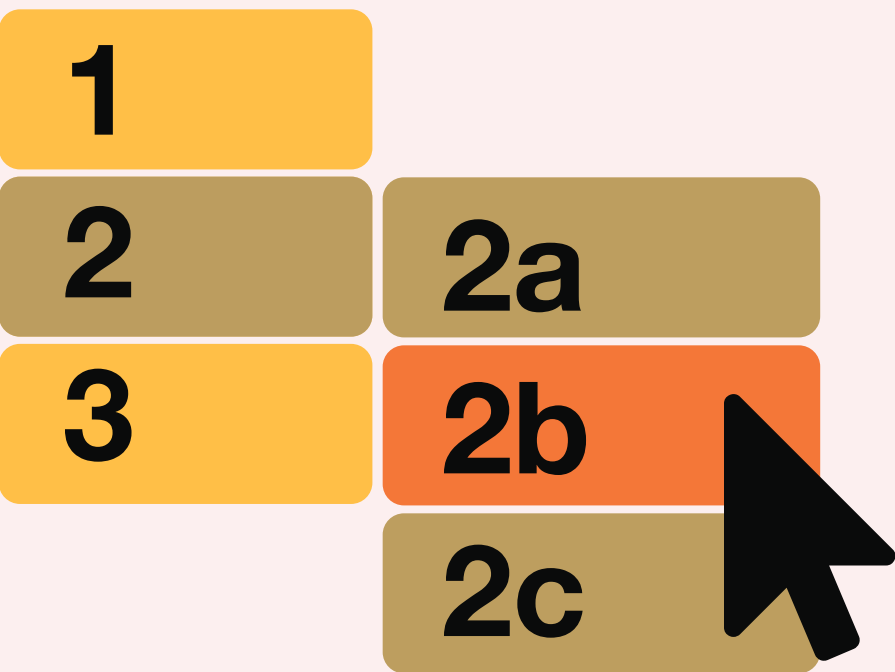
Träng inte ihop ifyllbara fält med klickbara ytor.



Gör det möjligt att navigera med enbart tangentbord eller tal.



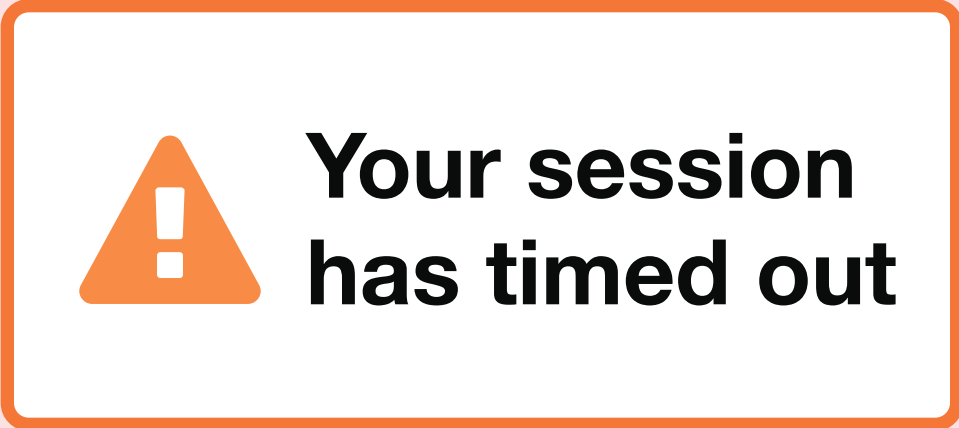
Skapa inte dynamiskt innehåll som kräver mycket musrörelser.



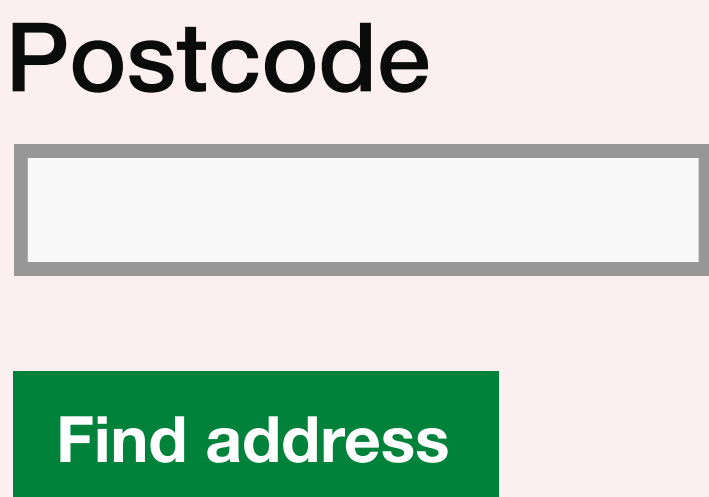
Designa för mobil och pekskärm.



Logga inte ut användare efter en kort stunds inaktivitet.



Använd automatisk ifyllning av fält.



Kräv inte att användaren måste skriva och skrolla mycket.

