

# VilaVPN for MacOS 图文详细教程

## STEP 1

[前往 VilaVPN.com](https://VilaVPN.com) 注册账户



The registration form is a vertical stack of input fields. It starts with '名字' (Name) and '姓氏' (Surname), followed by '邮件地址' (Email address). The phone number section includes a country code dropdown set to '+86' and a '手机号码' (Mobile number) field. A section header '账单地址' (Billing address) is followed by '公司名称 (选填)' (Company name, optional), '联系地址' (Contact address), '联系地址 (第二行)' (Contact address (second line)), '城市' (City), '省份' (Province), '邮编' (Zip code), and a country dropdown set to 'China'. Another section header '账号安全' (Account security) is followed by '密码' (Password) and '确认密码' (Confirm password). A circular back arrow button is located at the bottom right of the form.

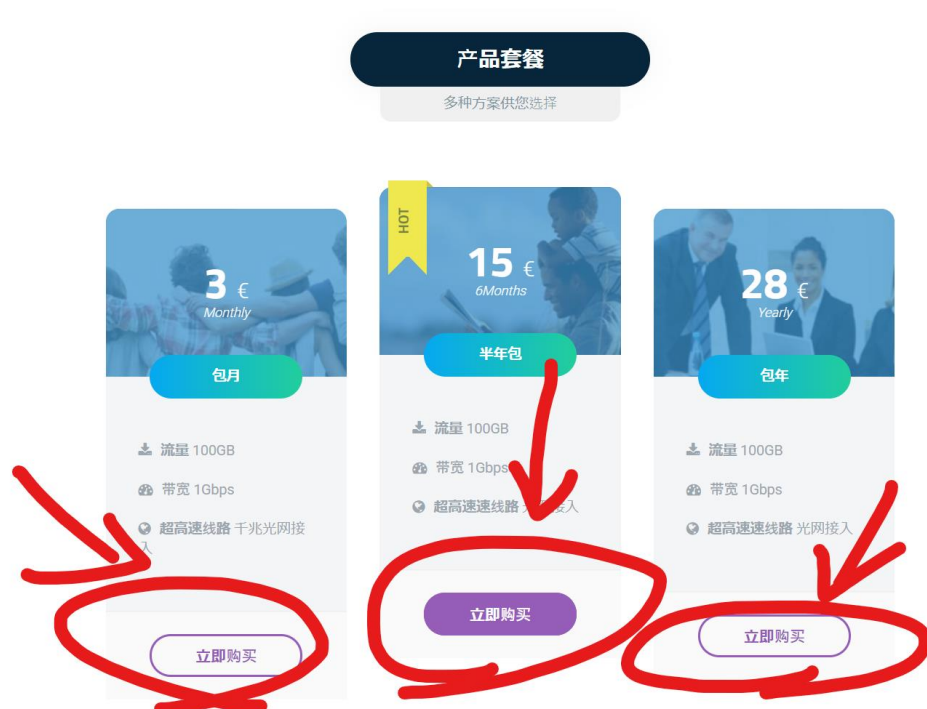
名字	
姓氏	
邮件地址	
+86 手机号码	
账单地址	
公司名称 (选填)	
联系地址	
联系地址 (第二行)	
城市	
省份	
邮编	
China	
账号安全	
密码	
确认密码	

注册好之后来到了用户控制面板，点击左上角的 Vila VPN 回到主页



## STEP 2

点击立即购买



## 配置

配置您需要的选项并结账。

V2ray超高速

付款周期

€3,00 EUR 月付  
€3,00 EUR 月付  
€8,00 EUR 季度  
€15,00 EUR 半年  
€28,00 EUR 年付

### 订购总额

V2ray超高速

v2ray

V2ray超高速

€3,00 EUR

初装费:

€0,00 EUR

月付:

€3,00 EUR

€3,00 EUR

当前总计

继续 →

## 支付结账

产品/选项

价格/周期

V2ray超高速 编辑  
v2ray

€3,00 EUR  
月付

清空购物车

使用优惠码

请输入您的优惠码

验证 >>

### 订购总额

小计

€3,00 EUR

合计

€3,00 EUR 月付

€3,00 EUR

当前总计

结账 →

继续购买

## 结账

请填写您的个人信息和账单信息

付款方式

当前总计: €3,00 EUR

请选择您的首选付款方式。

☒ PayPal

附加信息

您可以输入任何您想包含在订单中的额外注释或信息...

完成订购 →

 此订单可以被安全的使用，以防诈骗，您的当前 IP 地址 (192.168.1.1) 已经记录到日志中。

## STEP 3 查看与复制 VPN 节点信息

### 订单确认

感谢您的订购，您将立刻收到一封确认电子邮件。

您的订单号是：8009521191

如果您对您的订单有任何疑问，请您在用户中心提交工单并提供您的订单号码。

返回用户中心 →

## 欢迎回来, BILL

门户首页 / 用户中心

1

产品服务



0

报价



0

我的工单



0

账单

在此处输入问题寻找答案...

### 您已激活的产品/服务

+ 查看全部

v2ray - V2ray超高速

### 最近的工单

+ 提交

近期没有工单。如果您需要获取帮助, 请 [提交工单](#)。

### 最近的消息

→ 查看全部

## 我的产品与服务

门户首页 / 用户中心 / 我的产品与服务

共有 1 项 · 正在展示第 1 到 1 项



产品/服务

价格

下次付款日期

状态

V2ray超高速

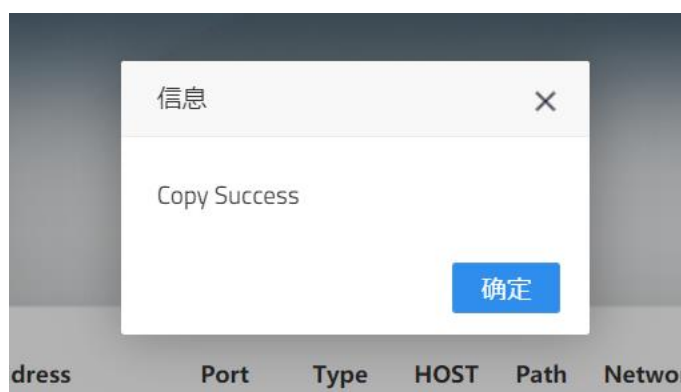
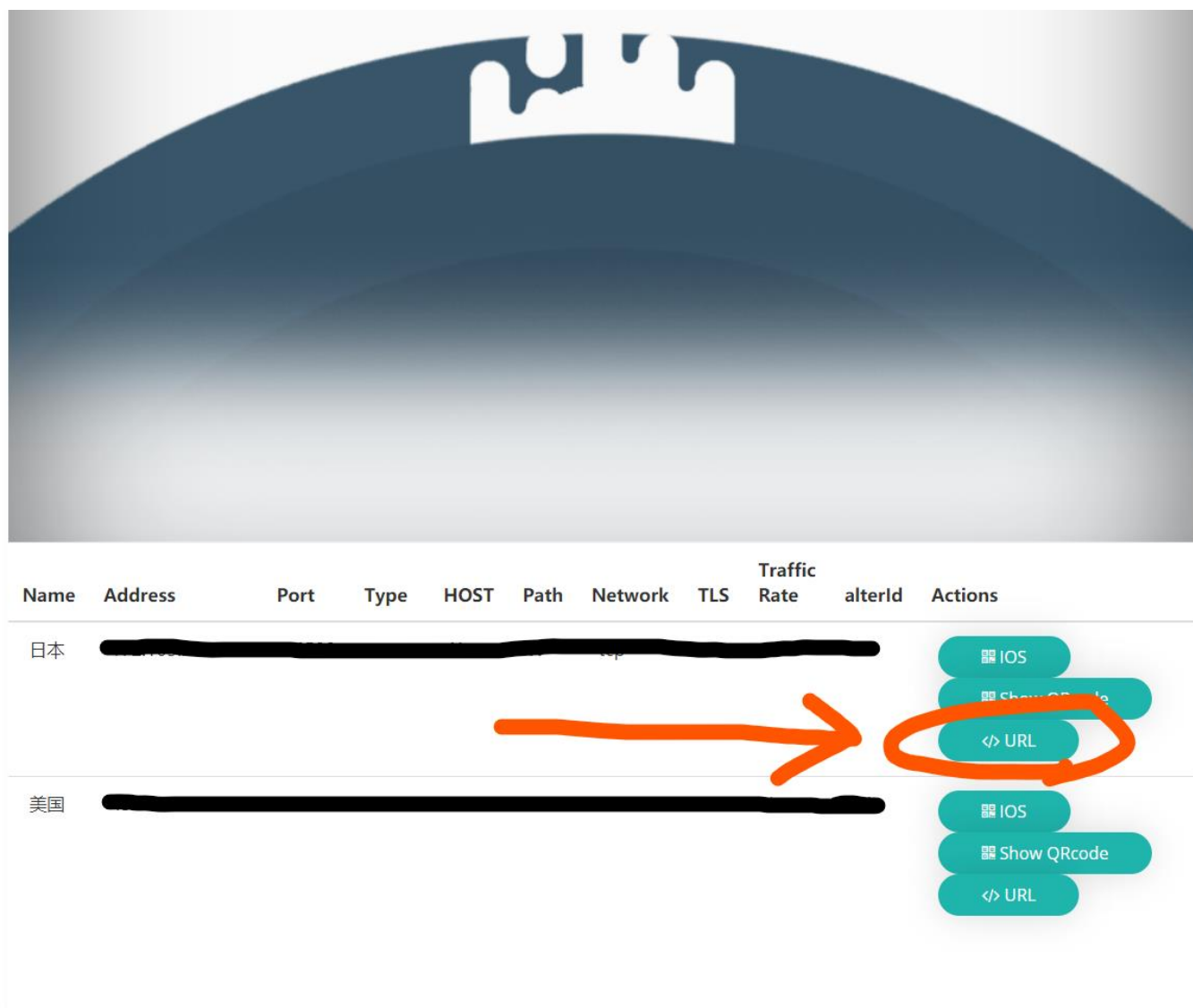
€3,00 EUR  
月付

Thursday, April 4th, 2019

有效的

每页显示 10 条

上一页 1 下一页




说明已复制成功。

出现“Copy Success”

## STEP 4

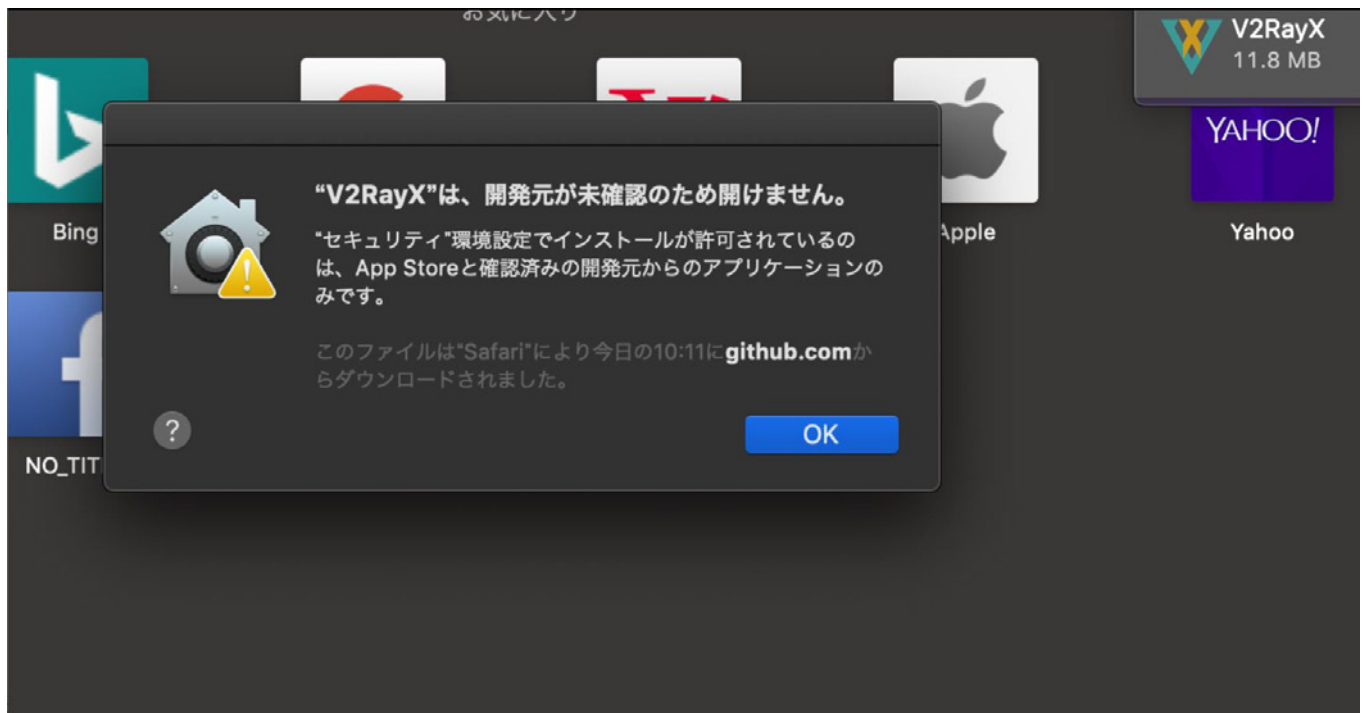
安装 v2rayX 客户端软件

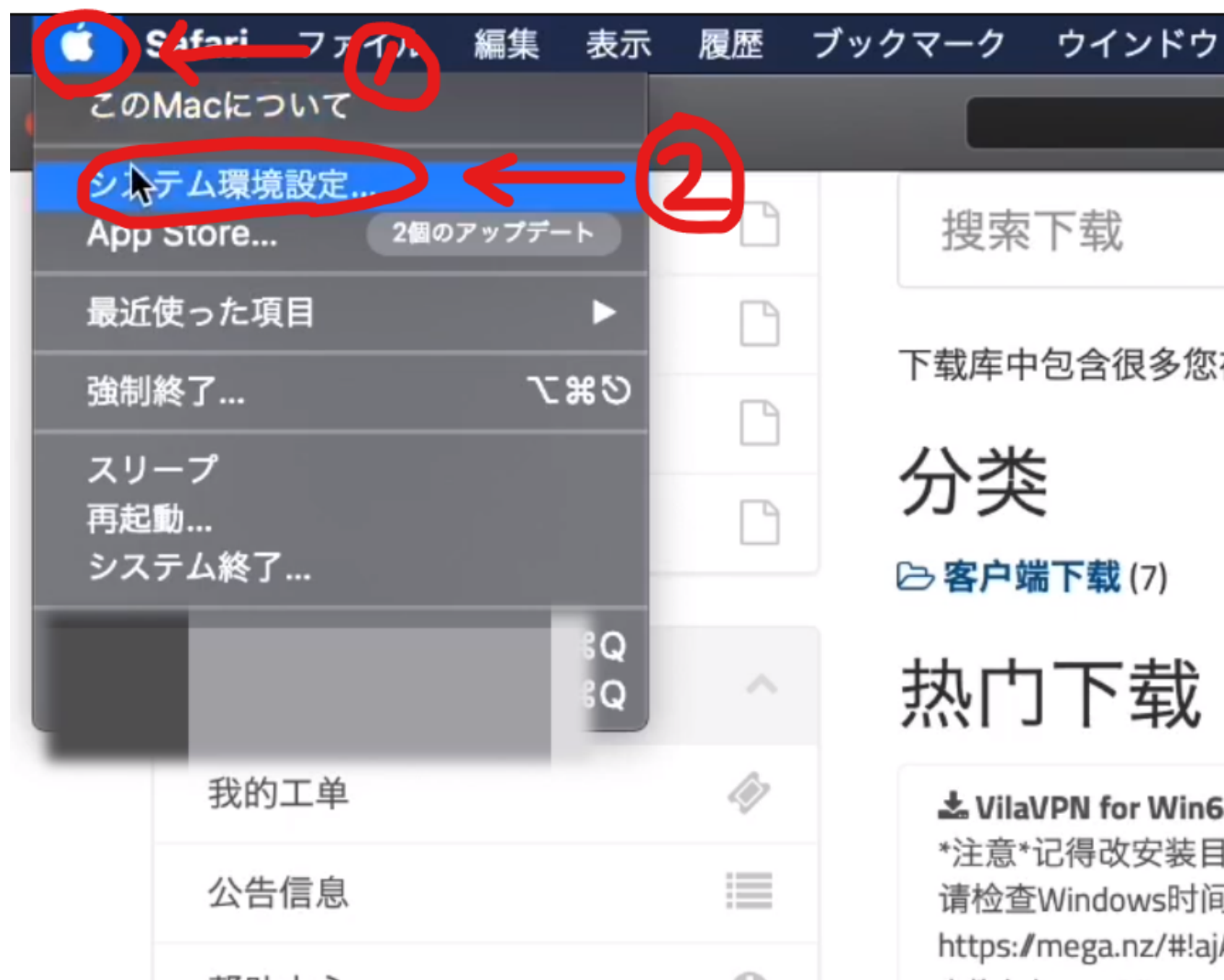
点击 <https://vilavpn.com/download/mac.zip>



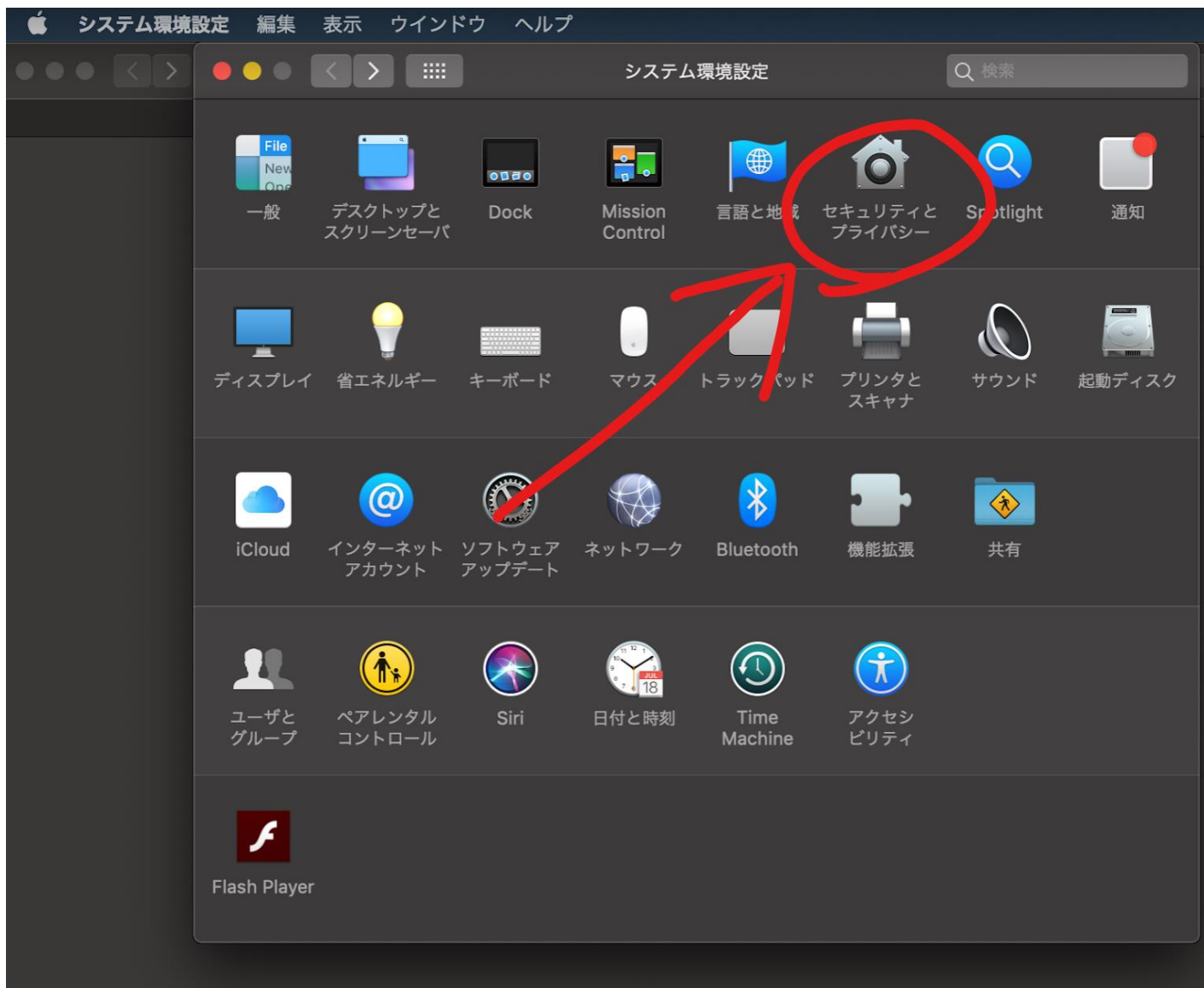
## A

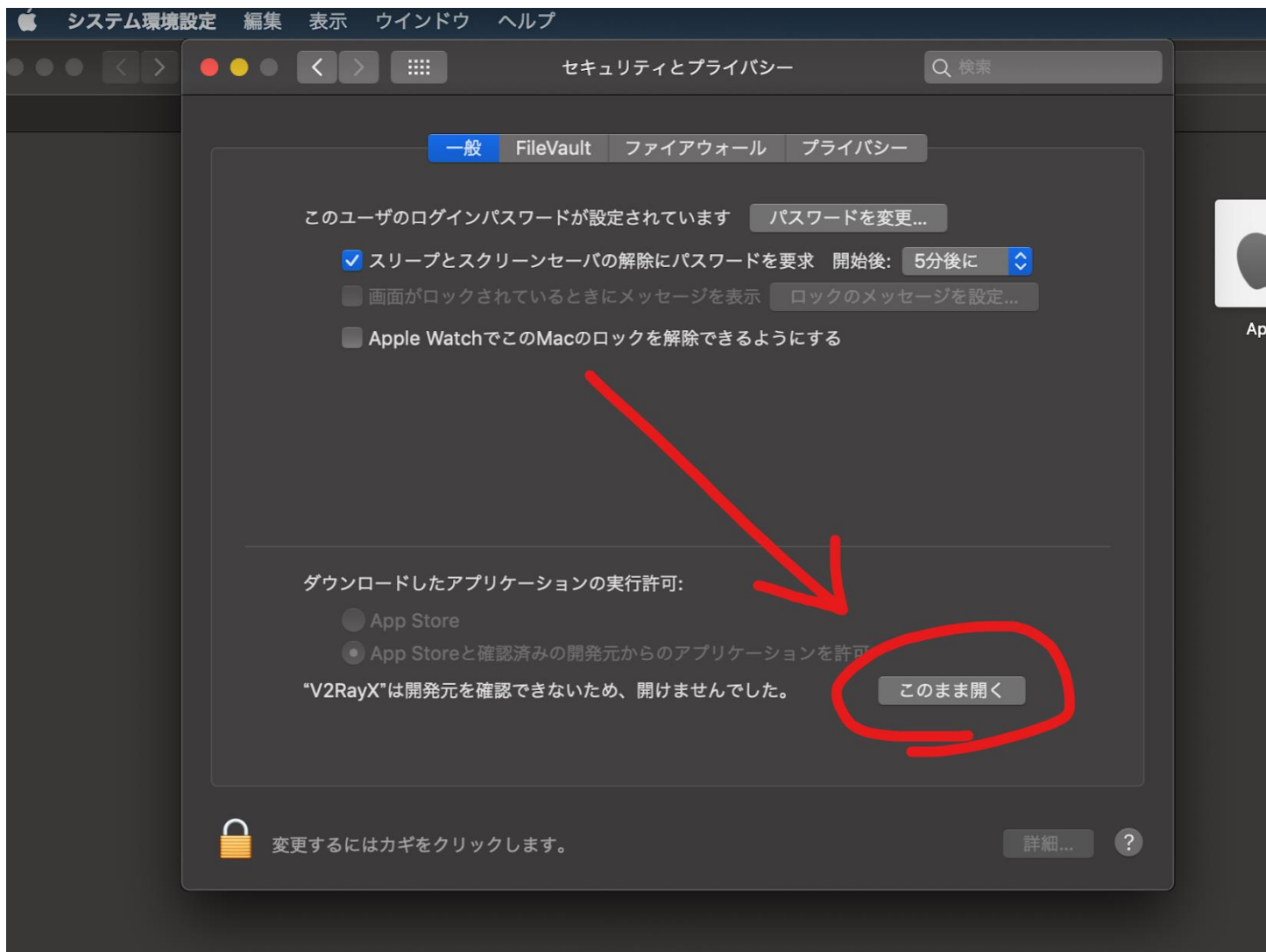
如果未弹出下列警告请直接跳到 B

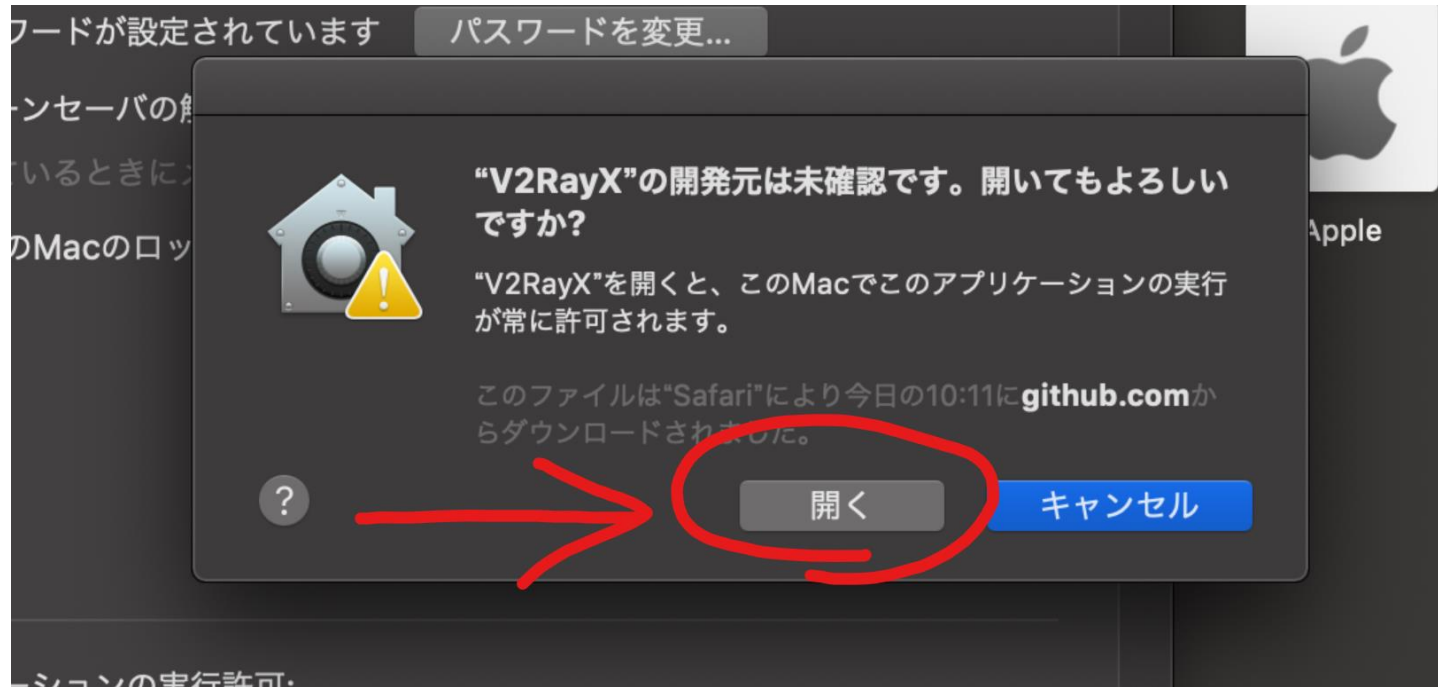




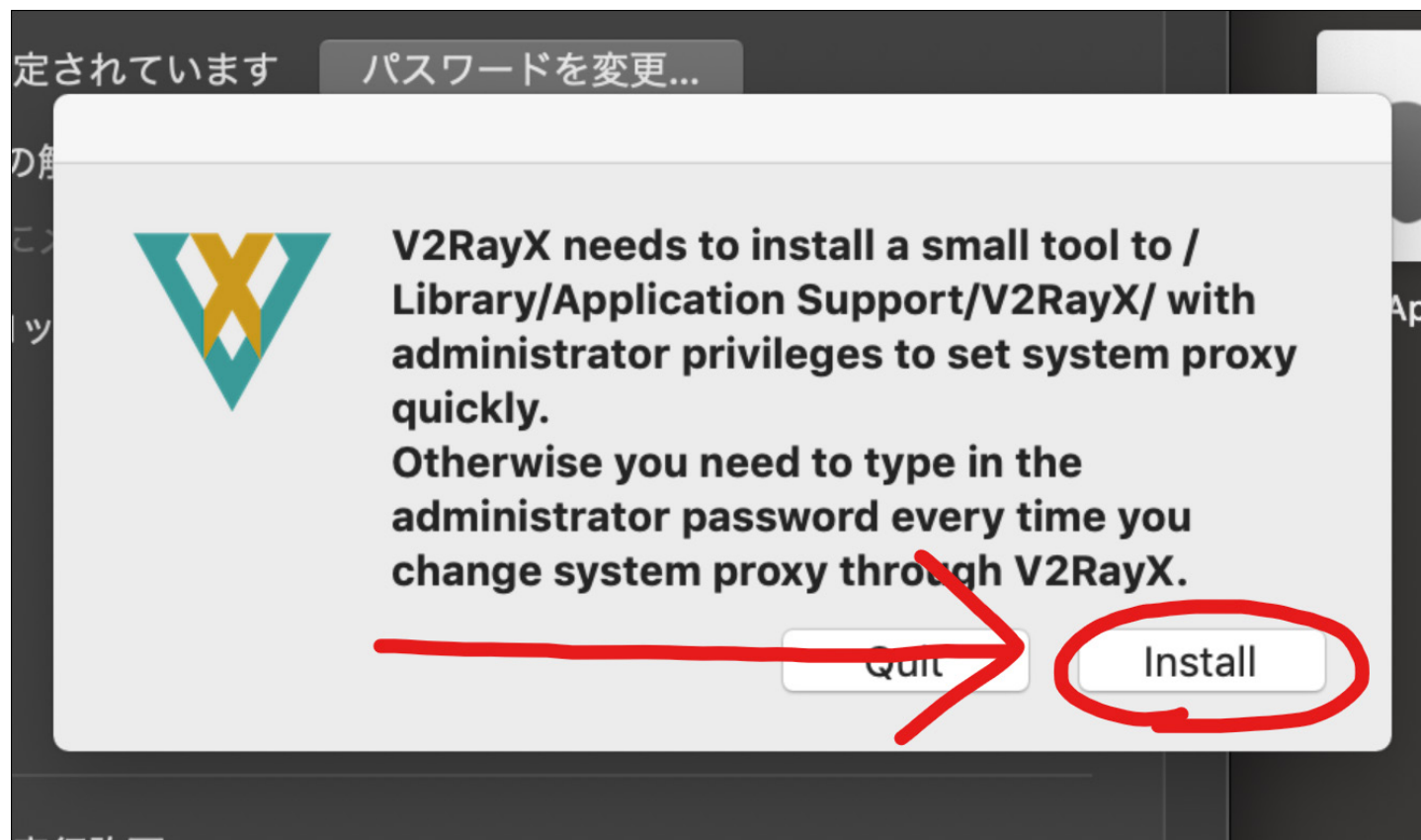








B



設定されています

パスワードを変更...



**If you are running V2RayX for the first time,  
ignore this message.**

**Sorry, unknown settings!**

**All V2RayX settings will be reset.**



OK



100%



PC

水 10:16

v2ray-core: unloaded

Load core

View current config.json...

View log

PAC Mode



Global Mode

✓ Manual Mode

Server



Routing Rule



Configure...

Backup/Export

Copy HTTP Proxy Shell Export Line

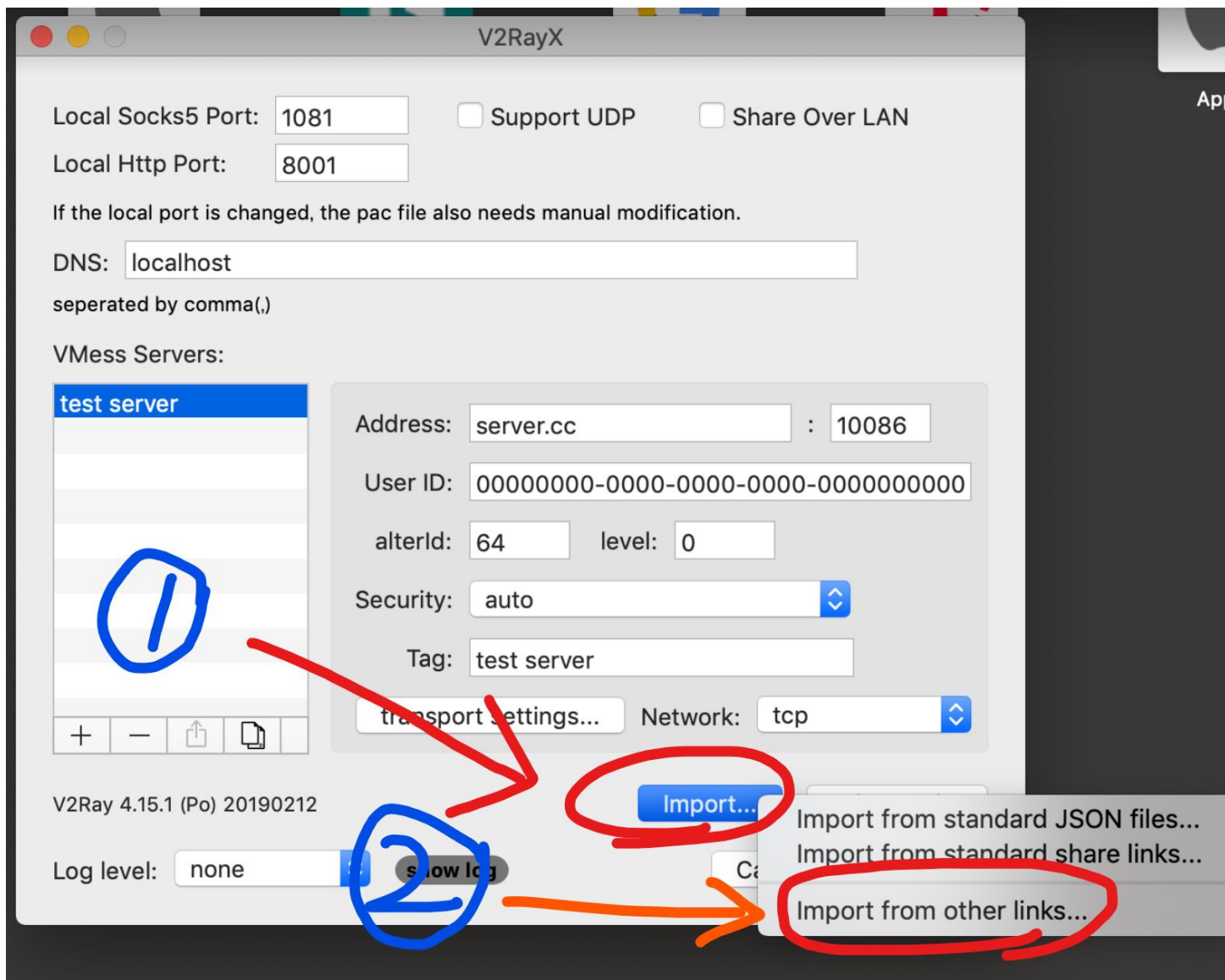
Reset pac file

Authorize v2rayx\_sysconf...

Help

About

Quit





Name	Address	Port	Type	HOST	Path	Network	TLS	Traffic Rate	alterId	Actions
日本	[Redacted]									<div><div>IOS</div><div>Show QRcode</div><div>URL</div></div>
美国	[Redacted]									<div><div>IOS</div><div>Show QRcode</div><div>URL</div></div>



