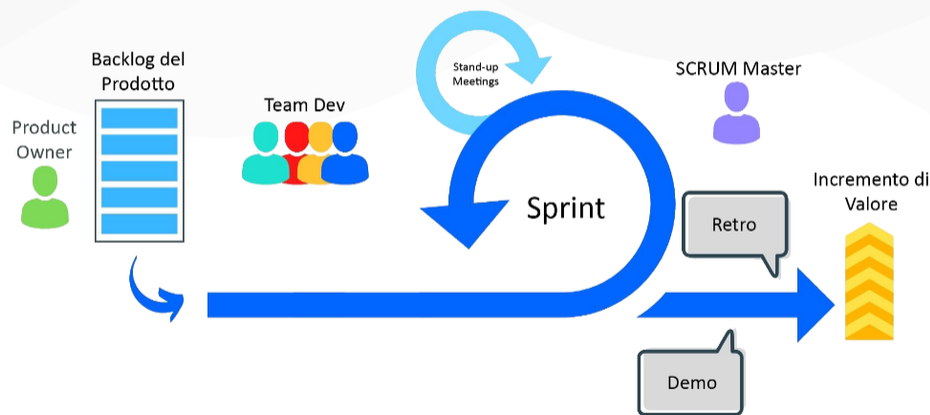


09. Progetto Finale

Scrum

Il framework SCRUM



Backlog

Capitolo 3 - Presto.it

Il Backlog del Prodotto

1. Implementare una UI amichevole, sicura e semplice.
 2. Implementare una UX efficace per permettere all'utente di registrarsi o loggarsi.
 3. Implementare una UX efficace per permettere all'utente di visualizzare il saldo in valuta Fiat e criptovaluta.
 4. Implementare la possibilità di inviare e ricevere pagamenti.
 5. Implementare la possibilità di visionare lo storico delle transazioni che l'utente loggato ha effettuato.
 6. Implementare una UX efficace per visualizzare il mercato (l'andamento del prezzo di bitcoin).
 7. Implementare una UX efficace per comprare o vendere BTC.
 8. Implementare una UX efficace per permettere all'utente di accedere al proprio profilo personale.
 9. Implementare una UX efficace che aiuti l'utente a modificare i propri dati personali e la password dell'account.
 10. Implementare la possibilità di effettuare il logout dall'app.
- EXTRA1: Implementare una UX efficace che permetta all'utente di contattare il supporto tecnico.
- EXTRA2: Implementare una UX efficace che permetta ad un newbie dell'ambiente Crypto di visualizzare le F.A.Q.

Prima iterazione US-0

Capitolo 3.2 - Le nostre User Stories

User Story #0 + settaggi iniziali



User Persona: Guohua

UX: Head of Marketing del team CryptoGreen

Come Guohua

vorrei che l'app abbia un aspetto amichevole, sicura e semplice
in modo tale da aumentare la fidelity della piattaforma mobile

Acceptance Criteria:

- Creare uno sketch, un wireframe e mockup su Figma dell'app
- L'app deve essere accessibile a geeks, normies, grandmothers
- Prestare attenzione particolare a colori, caratteri tipografici e logo, per una brand identity pulita ed efficace


Settaggi Generali:

- Installazione Node.js
- Inizializzazione progetto react
- Installazione React Router Dom
- Installazione Tailwind CSS
- Installazione React Alias
- Scaffolding delle cartelle

Seconda iterazione US-1 e US-2

Capitolo 3.2 - Le nostre User Stories

User Story #1 - Register



User Persona: Pino

UX: Utente generico che vuole cominciare ad approcciarsi al mondo del trading

Come Pino

vorrei potermi registrare facilmente
in modo tale da fare affari

Acceptance Criteria:

- Pagina di welcome
- Pagina registrazione dati di accesso
- Pagina registrazione dati utente
- Pagina registrazione upload documenti

User Story #2 - Login



User Persona: Linda

UX: Viaggiatrice con la passione dell'arredamento

Come Linda
vorrei potermi loggare in piattaforma con l'OTP,
in modo tale da confermare l'identità per un accesso sicuro..

Acceptance Criteria:

- Pagina Login
- Pagina OTP

Terza iterazione US-3

User Story #3 - Wallet



User Persona: Pablo

UX: Musicista che vuole avere un'entrata in BTC da investire


Come Pablo
vorrei poter controllare il mio saldo
in modo tale inviare, ma soprattutto ricevere pagamenti e controllare la lista degli ultimi movimenti

Acceptance Criteria:

- Wallet Home
- Wallet Send
- Wallet Receive
- Wallet Movements List

Quarta iterazione US-4 e US-5

User Story #4 - Market



User Persona: Arnold

UX: Un manager americano con la passione per il collezionismo

Come Arnold
vorrei poter visualizzare gli ultimi andamenti di mercato
in modo tale da rimanere aggiornato e scambiare BTC

Acceptance Criteria:

- Market Home
- Market Buy
- Market Sell

User Story #5 - Profile



User Persona: Linda

UX: Viaggiatrice con la passione dell'arredamento

Come Linda
vorrei poter visualizzare e modificare il mio profilo
in modo tale da avere completa gestione e sicurezza maggiore, resettando la password ogni giorno.
Ah, vero, mia nonna si è iscritta per caso, vorrebbe poter fare il logout.

Acceptance Criteria:

- Profile Home
- Edit Profile
- Edit Password
- Logout

Extra US-6

User Story #6 - EXTRA



User Persona: Zuck

UX: Utente precisino, newbie trader

Come Zuck

vorrei poter per contattare l'assistenza e visualizzare le F.A.Q.
in modo tale da poter colmare dubbi sul trading e informare il supporto tecnico su eventuali problemi legati all'app.

Acceptance Criteria:

- Pagina Assistenza
- Pagina FAQ