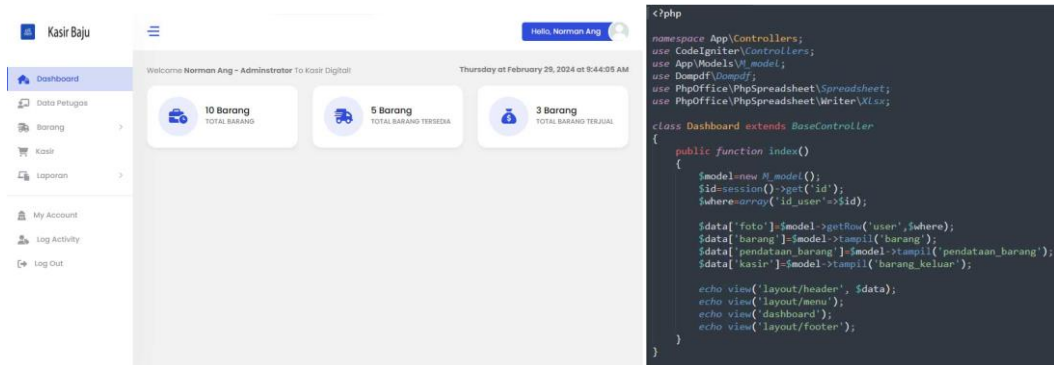
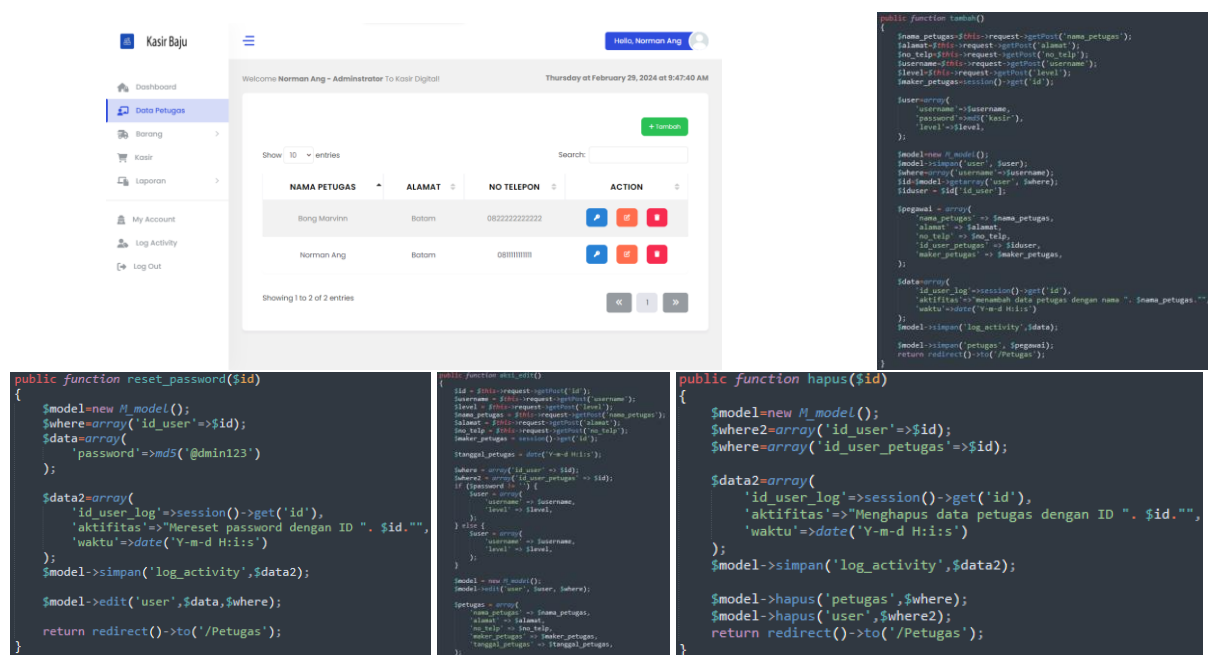


Nama : Norman Ang

Kelas : RPL 12 C



Pada tampilan dashboard, menampilkan sebuah 3 card yang dimana menampilkan pentotalan seluruh data yang ada pada database jadi pada card 1 itu mentotalkan pada data barang, card 2 itu mentotalkan pada data pendataan\_barang, card 3 itu mentotalkan pada data barang\_keluar.



Pada tampilan petugas, memiliki button tambah, reset password, edit, dan hapus pada button tambah berfungsi sebagai menambahkan data petugas dan menambah data user, pada button reset password merupakan fungsi mereset sebuah password ke setingan awal yang sudah dibuat default passwordnya, pada button edit berfungsi mengedit atau mengupdate data petugas sedangkan pada button hapus berfungsi sebagai menghapus data petugas.

Kasir Baju

Dashboard

Data Petugas

Barang

Data Barang

Pendataan Barang

Stok Barang

Kasir

Laporan

My Account

Log Activity

Log Out

Welcome Norman Ang - Administrator To Kasir Digital!

Thursday at February 29, 2024 at 9:53:28 AM

Show 10 entries

Search:

NAMA BARANG

HARGA BARANG

STOK

ACTION

Calana Kain

Rp 280.000,00

0 Tersedia

+

-

Dasi Kantor (PAKET)

Rp 1500.000,00

0 Tersedia

+

-

Hoodie

Rp 250.000,00

0 Tersedia

+

-

Kaos Berkas (Merah)

Rp 120.000,00

0 Tersedia

+

-

Kaos Putih

Rp 250.000,00

0 Tersedia

+

-

```

public function tambah_barang()
{
    $model=new M_model();
    $nama_barang=$this->request->getPost('nama_barang');
    $harga_barang=$this->request->getPost('harga_barang');
    $maker_barang=session()->get('id');
    $data=array(
        'nama_barang'=>$nama_barang,
        'harga_barang'=>$harga_barang,
        'jumlah'=>'0',
        'maker_barang'=>$maker_barang
    );
    $data=array(
        'id_user_log'=>session()->get('id'),
        'aktifitas'=>"Menambah Data Barang ". $nama_barang."",
        'waktu'=>date('Y-m-d H:i:s')
    );
    $model->simpan('log_activity',$data);
    $model->simpan('barang',$data);
    return redirect()->to('/Barang/data_barang');
}

```

```

public function aksi_edit_barang()
{
    $model=new M_model();
    $id=$this->request->getPost('id');
    $nama_barang=$this->request->getPost('nama_barang');
    $harga_barang=$this->request->getPost('harga_barang');
    $maker_barang=session()->get('id');
    $tanggal_barang = date('Y-m-d H:i:s');
    $data=array(
        'nama_barang'=>$nama_barang,
        'harga_barang'=>$harga_barang,
        'maker_barang'=>$maker_barang,
        'tanggal_barang' => $tanggal_barang,
    );
    $data=array(
        'id_user_log'=>session()->get('id'),
        'aktifitas'=>"Mengedit Data Barang ". $nama_barang." Dengan ID ". $id."",
        'waktu'=>date('Y-m-d H:i:s')
    );
    $model->simpan('log_activity',$data);
    $where=array('id_barang'=>$id);
    $model->edit('barang',$data,$where);
    return redirect()->to('/Barang/data_barang');
}

```

```

public function hapus_barang($id)
{
    $model=new M_model();
    $where=array('id_barang'=>$id);
    $data=array(
        'id_user_log'=>session()->get('id'),
        'aktifitas'=>"Menghapus Data Barang Dengan ID ". $id."",
        'waktu'=>date('Y-m-d H:i:s')
    );
    $model->simpan('log_activity',$data);
    $model->hapus('barang',$where);
    return redirect()->to('/Barang/data_barang');
}

```

Pada tampilan barang, memiliki button tambah, edit, dan hapus pada button tambah berfungsi sebagai menambahkan data barang, pada button edit berfungsi mengedit atau mengupdate data barang sedangkan pada button hapus berfungsi sebagai menghapus data barang. Pada source codingan diatas memiliki log activity pada semua function yang ada, jadi apabila petugas menginput maka tercatatnya sebuah data log activity prtugas tersebut ngapain saja.

Kasir Baju

Dashboard

Data Petugas

Barang

Data Barang

Pendataan Barang

Stok Barang

Kasir

Laporan

My Account

Log Activity

Log Out

Welcome Norman Ang - Administrator To Kasir Digital!

Thursday at February 29, 2024 at 9:57:20 AM

Show 10 entries

Search:

NAMA BARANG

STOK MASUK

MAKER

ACTION

Kemaja Hitam

3

Administrator/2024-02-28 14:51:29

+

-

Kemaja Putih

5

Administrator/2024-02-29 08:48:05

+

-

Kemaja Putih (Lengan Pendat)

6

Administrator/2024-02-29 08:48:20

+

-

Kaos Supreme

2

Administrator/2024-02-29 08:48:35

+

-

Switer

10

Administrator/2024-02-29 08:48:24

+

-

```

public function tambah_pendataan_barang()
{
    $model=new M_model();
    $id_barang=$this->request->getPost('id_barang');
    $stok=$this->request->getPost('stok');
    $maker_pb=session()->get('id');
    $data=array(
        'id_barang_pb'=>$id_barang,
        'stok'=>$stok,
        'maker_pb'=>$maker_pb
    );
    $data=array(
        'id_user_log'=>session()->get('id'),
        'aktifitas'=>"Menambah Data Pendataan Barang dengan ID barang ". $id_barang."",
        'waktu'=>date('Y-m-d H:i:s')
    );
    $model->simpan('log_activity',$data);
    $model->simpan('pendataan_barang',$data);
    return redirect()->to('/Barang/pendataan_barang');
}

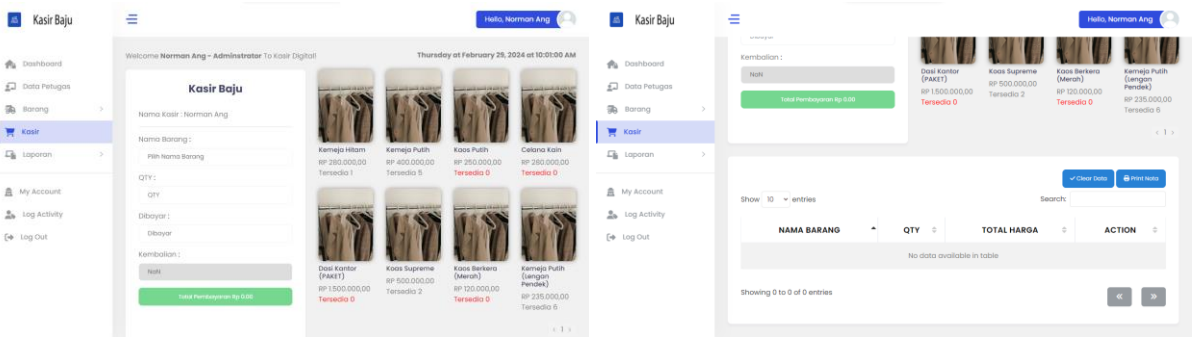
```

```

public function hapus_pendataan_barang($id)
{
    $model=new M_model();
    $where=array('id_pendataan_barang'=>$id);
    $data=array(
        'id_user_log'=>session()->get('id'),
        'aktifitas'=>"Menghapus Data Pendataan Barang dengan ID ". $id."",
        'waktu'=>date('Y-m-d H:i:s')
    );
    $model->simpan('log_activity',$data);
    $model->hapus('pendataan_barang',$where);
    return redirect()->to('/Barang/pendataan_barang');
}

```

Pada tampilan pendataan barang, memiliki button tambah, dan hapus saja. Pada button tambah berfungsi sebagai menambahkan data pendataan apabila ditambah maka jumlah atau stok pada barang tersebut akan menambah, sedangkan pada button hapus berfungsi sebagai menghapus data pendataan apabila dihapus data pendataan tersebut maka pada jumlah atau stok pada barang akan berkurang.



```
public function tambah_kasir()
{
    $model = new M_model();
    $model2 = new M_model();
    $model3 = new M_model();
    $id_barang = $this->request->getPost('id_barang');
    $qty = $this->request->getPost('qty');
    $dibayar = $this->request->getPost('dibayar');
    $kembalian = $this->request->getPost('kembalian');

    $total_harga = $dibayar - $kembalian;

    $maker_pp = session()->get('id');
    $data = array(
        'id_barang_pp' => $id_barang,
        'qty' => $qty,
        'dibayar' => $dibayar,
        'kembalian' => $kembalian,
        'total_harga' => $total_harga,
        'maker_pp' => $maker_pp
    );

    $data2 = array(
        'id_barang_pp' => $id_barang,
        'qty' => $qty,
        'dibayar' => $dibayar,
        'kembalian' => $kembalian,
        'total_harga' => $total_harga,
        'maker_pp' => $maker_pp
    );

    public function hapus($id)
    {
        $model=new M_model();
        $model2=new M_model();
        $where=array('id_penjualan_barang'=>$id);

        $data=array(
            'id_user_log'=>session()->get('id'),
            'aktifitas'=>"Menghapus Data Penjualan Barang/Kasir Dengan ID ". $id.",",
            'waktu'=>date('Y-m-d H:i:s')
        );
        $model->simpan('log_activity',$data);

        $model->hapus('penjualan_barang',$where);
        $model2->hapus('barang_keluar',$where);
        return redirect()->to('/Kasir');
    }

    public function clear()
    {
        $model=new M_model();
        $where=array('penjualan_barang.maker_pp'=>session()->get('id'));

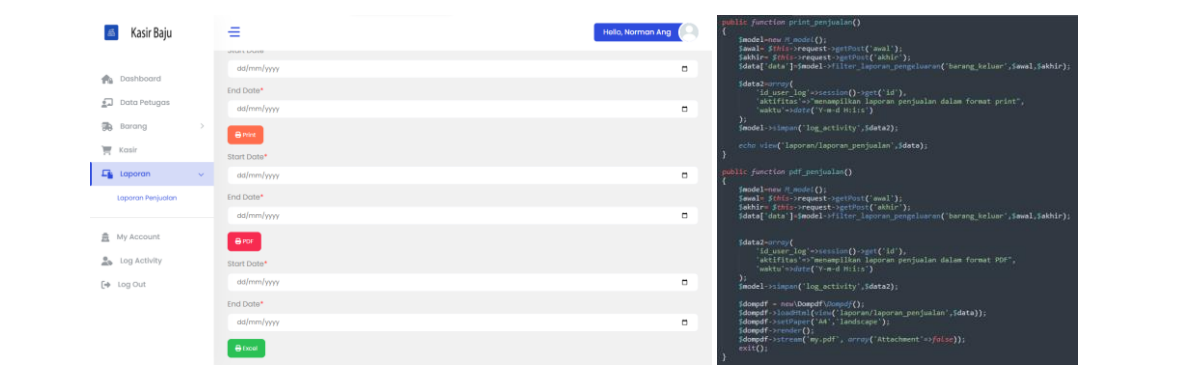
        $data=array(
            'id_user_log'=>session()->get('id'),
            'aktifitas'=>"Clear Data Penjualan Barang/Kasir ",
            'waktu'=>date('Y-m-d H:i:s')
        );
        $model->simpan('log_activity',$data);

        $model->hapus('penjualan_barang', $where);
        return redirect()->to('/Kasir');
    }

    public function print_nota()
    {
        $model=new M_model();
        $username = session()->get('username');
        $data['data'] = $model->print_nota('penjualan_barang', $username);

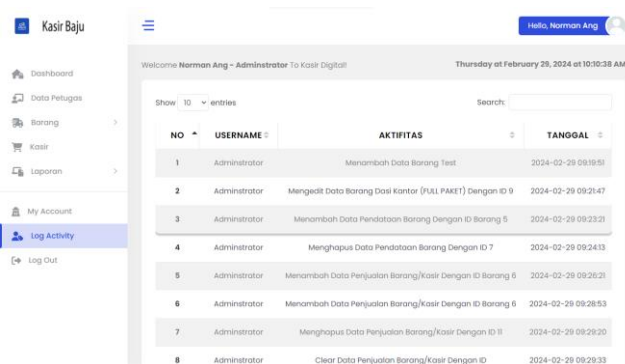
        echo view('kasir/print_nota',$data);
    }
}
```

Pada tampilan kasir, memiliki button tambah, hapus, clear, dan print nota. Pada button tambah berfungsi sebagai menambah data penjualan atau kasir apabila ditambah maka pada jumlah atau stok pada barang akan berkurang begitu juga pula dengan button hapus kebalikannya pada button tambah, sedangkan pada button clear berfungsi sebagai membersihkan data yang telah diinput atau transaksi selesai, pada button print nota berfungsi sebagai mengeprint sebuah nota atau struck transaksi.



Tanggal	Nama Barang	Total Pengeluaran
2024-02-21	Komputer Hp	Rp. 9.999.000,00
2024-02-21	Komputer Acer	Rp. 8.990.000,00
	TOTAL:	Rp. 0,00

Pada tampilan laporan penjualan, memiliki 3 format yaitu print, pdf, dan excel pada laporan tersebut menampilkan laporan barang keluar, qty dan total penjualannya beserta tanggal transaksi atau penjualan baju.



NO	USERNAME	AKTIFITAS	TANGGAL
1	Administrator	Menambah Data Barang Test	2024-02-29 09:19:53
2	Administrator	Mengedit Data Barang Dasi Kantor (FULL PAKET) Dengan ID 9	2024-02-29 09:21:47
3	Administrator	Menambah Data Pendaftaran Barang Dengan ID Barang 6	2024-02-29 09:23:29
4	Administrator	Menghapus Data Pendaftaran Barang Dengan ID 7	2024-02-29 09:24:13
5	Administrator	Menambah Data Penjualan Barang/Kasir Dengan ID Barang 6	2024-02-29 09:26:21
6	Administrator	Menambah Data Penjualan Barang/Kasir Dengan ID Barang 6	2024-02-29 09:28:53
7	Administrator	Menghapus Data Penjualan Barang/Kasir Dengan ID 11	2024-02-29 09:29:20
8	Administrator	Clear Data Penjualan Barang/Kasir Dengan ID	2024-02-29 09:29:33

```
<?php
namespace App\Controllers;
use CodeIgniter\Controllers;
use App\Models\M_model;
use Dompdf\Dompdf;
use PhpOffice\PhpSpreadsheet\Spreadsheet;
use PhpOffice\PhpSpreadsheet\Writer\Xlsx;

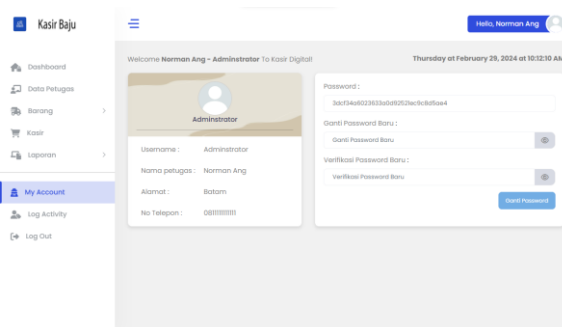
class LogActivity extends BaseController
{
    public function index()
    {
        $model=new M_model();
        $son=$log_activity.id_user_log-user.id-user';
        $data['data'] = $model->fusion('log_activity', 'user', $son);

        $id=session()->get('id');
        $where=array('id_user'=>$id);

        $where=array('id_user' => session()->get('id'));
        $data['foto']=$model->getKou('user',$where);

        echo view('layout/header', $data);
        echo view('layout/menu');
        echo view('log_activity/log_activity');
        echo view('layout/footer');
    }
}
```

Pada tampilan log activity ini menampilkan semua data kegiatan pada seluruh user tetapi yang hanya dapat membuka menu tersebut hanya level administrator.



```
public function ganti_password()
{
    $pass=$this->request->getPost('pw');
    $id=session()->get('id');
    $model= new M_model();

    $data=array(
        'password'=>md5($pass)
    );

    $data=array(
        'id_user_log'=>session()->get('id'),
        'aktifitas'=>'Mengganti Password pada dengan ID akun ". $id."',
        'waktu'=>date('Y-m-d H:i:s')
    );
    $model->simpan('log_activity',$data);

    $where=array('id_user'=>$id);
    $model->edit('user', $data, $where);
    return redirect()->to('/My_Account');
}
```

Pada tampilan my account berfungsi sebagai menampilkan data diri akun tersebut dan dapat mengganti password pada akun tersebut.