


# [생기부 분석 컨설팅]

학생의 현재 교과 내신과 비교과를 분석하여  
진학 가능한 대학, 학과(계열) 분석 및 입시전략을 제시합니다.

1

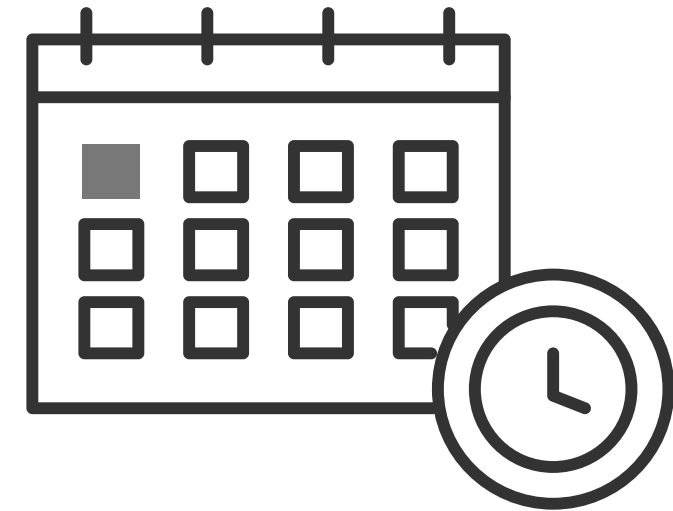
# 신청 안내

## 대상 및 시기



대상

고등학교 1~3학년



시기

????????????

2

# 신청 및 프로그램 절차

STEP 1

상담예약

- 스케줄 조율 및 예약

STEP 2

결제

- 결제 후 예약 확정

STEP 3

자료제출

- 예약일 5일전까지  
신청서, 학교생활기록부,  
최근 모의고사 성적표  
제출

STEP 4

자료분석

- 다수의 컨설턴트가 객관적  
으로 교과, 비교과 크로스 체크
- 희망대학, 학과 가능성 파악
- 각 영역의 강점, 약점 분석

STEP 5

분석컨설팅 진행

- 심층분석 내용 기반 으로  
최적의 입시전략 제시
- 분석 리포트 제공

3

## 서류 제출 방법



이메일, 팩스 주소 물어보기

경기 김포시 유현로 242  
신유베라트 3층

# [생기부 관리 컨설팅]


대학의 평가요소인 진로동기, 학업역량, 진로역량, 공동체역량이  
학교생활기록부에 부족한 부분은 보완하고 발전 스토리를 설계하여  
각 영역에 뚜렷하게 나올 수 있도록

전문 컨설턴트와 1:1 수업을 통해 탐구 보고서를 완성하고 기록되도록 지도합니다.

1

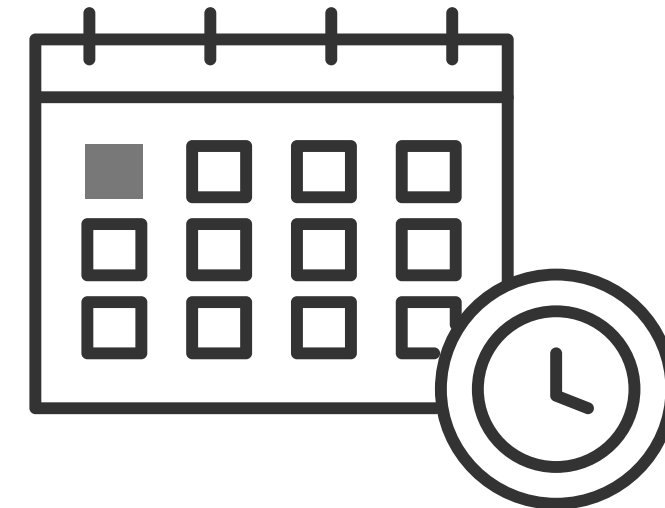
# 신청 안내

## 대상 및 시기



대상

고등학교 1~3학년



시기

????????????

2

# 프로그램 안내

[고 1~2]

☑ 한학기 12회 진행




- 학생의 현재 교과, 비교과를 분석
- 목표대학, 학과 입시전략 수립
- 전공 및 진로 로드맵 설계 (동기과정성취발전)
- 학교생활기록부에 약점을 보완하며 비교과 활동분석
- 독서추천
- 창의적 체험활동 및 교과 활동을 깊이있게 연계하여 기록 될 수 있도록 보고서 완성
- 최종 생활기록부 첨삭

2

# 프로그램 안내

[고 3]

☑ 한학기 15회 진행



- 학생의 현재 교과, 비교과를 분석
- 목표대학, 학과 입시전략 수립
- 전공 및 진로 로드맵 설계 (동기과정성취발전)
- 학교생활기록부에 약점을 보완하며 비교과 활동분석
- 독서추천
- 창의적 체험활동 및 교과 활동을 깊이있게 연계하여 기록 될 수 있도록 보고서 완성
- 최종 생활기록부 첨삭



3

## 서류 제출 방법



이메일, 팩스 주소 물어보기

경기 김포시 유현로 242  
신유베라트 3층


# [수시 컨설팅]

학생의 특성을 정밀 분석하여 최적의 6개 수시지원을 제시합니다.  
(교과 및 비교과 분석을 통해 유리한 전형과 대학 선정)

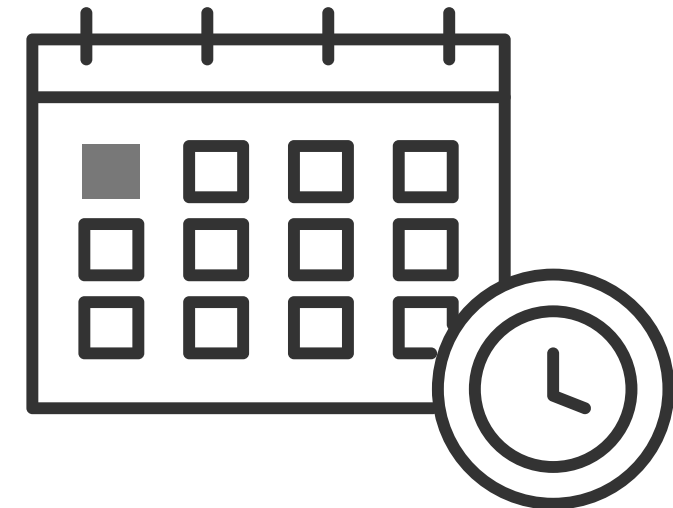
1

# 신청 안내

## 대상 및 시기



**대상** 고등학교 3학년, N수생



**시기** ????????????

2

## 신청 및 프로그램 절차

STEP 1

상담예약

- 스케줄 조율 및 예약

STEP 2

결제

- 결제 후 예약 확정

STEP 3

자료제출

- 예약일 5일전까지  
신청서, 학교생활기록부,  
최근 모의고사 성적표  
제출

STEP 4

자료분석

- 다수의 컨설턴트가 객관적으로 교과, 비교과 크로스 체크  
- 전형별 상향, 적정상향,  
적정 지원 적합 대학 분석  
- 각 영역의 강점, 약점 분석


STEP 5

수시컨설팅 진행

-수시지원 합격 전략 제공  
- 분석 리포트 제공

3

## 서류 제출 방법



이메일, 팩스 주소 물어보기

경기 김포시 유현로 242  
신유베라트 3층

# [면접 컨설팅]

면접은 대학입시의 최종 합격의 KEY! 빈출문제 및 평가요소에 맞춰  
생기부에서 나올 수 있는 질문과 답변을 통해 학생의 역량을 극대화 할 수 있도록  
전문 컨설턴트가 1:1 밀착지도 합니다.




종류 : 일반면접 / 심층면접 / 제시문 면접 / MMI / 교대면접 / 서류기반 인적성 면접

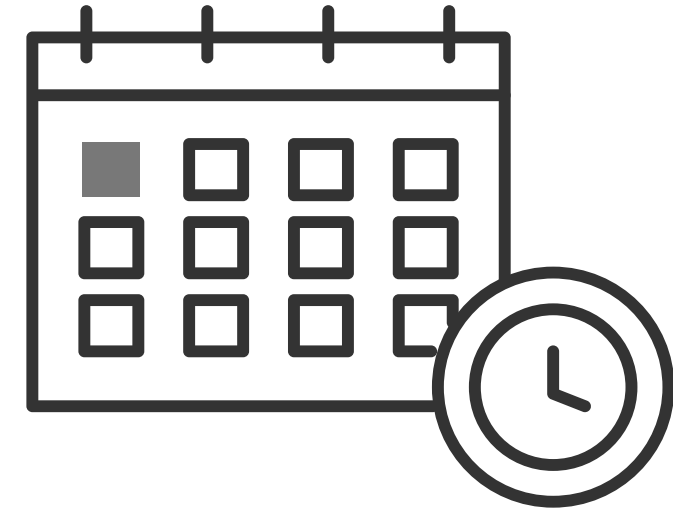
1

# 신청 안내

## 대상 및 시기



**대상** 고등학교 3학년, N수생



**시기** ????????????

2

# 신청 및 프로그램 절차

STEP 1

상담예약

- 스케줄 조율 및 예약

STEP 2

결제

- 결제 후 예약 확정

STEP 3

자료제출

- 예약일 5일전까지  
신청서, 학교생활기록부,  
최근 모의고사 성적표  
제출

STEP 4

자료분석

- 빈출문제 및 생기부 문제 발췌
- 지원대학 인재상 분석
- 학생의 강점, 약점 분석

STEP 5

면접컨설팅 진행

- 학생별 희망 회차에 맞게  
면접 진행
- 약점 보완 및 답변 피드백
- 독서 요약 배부
- 이미지 트레이닝 및 실전  
모의면접 리허설



3

## 서류 제출 방법



이메일, 팩스 주소 물어보기

경기 김포시 유현로 242  
신유베라트 3층


# [정시 컨설팅]

다년간 축적된 입시 데이터를 기반으로 서류를  
영역별, 반영비율별 대학의 평가방식으로 분석하여  
목표대학 및 학과를 진단하고 최적의 정시지원 전략을 제시합니다.

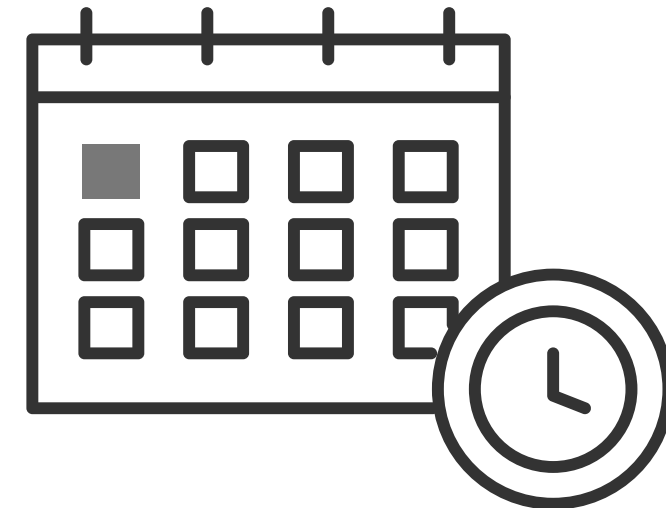
1

# 신청 안내

## 대상 및 시기



**대상** 고등학교 3학년, N수생



**시기** ????????????

2

## 신청 및 프로그램 절차

STEP 1

상담예약

- 스케줄 조율 및 예약

STEP 2

결제

- 결제 후 예약 확정

STEP 3

자료제출

- 예약일 5일전까지  
수능성적표,  
학교생활기록부 제출

STEP 4

자료분석

- 사전 제출 서류 분석  
- 영역별, 반영비율별 분석  
- 목표대학 및 지원성향  
심층분석


STEP 5

정시컨설팅 진행

- 최적의 군별 지원 전략  
제시

3

## 서류 제출 방법



이메일, 팩스 주소 물어보기

경기 김포시 유현로 242  
신유베라트 3층